

Tableaux statistiques de la **Presse**

Édition **2007**

PREMIER MINISTRE

**DIRECTION
DU DÉVELOPPEMENT
DES MÉDIAS**

Département des statistiques,
des études et de la documentation
sur les médias

La **documentation** Française



SITUATION DE LA PRESSE ÉCRITE EN 2005

2005 : le cinquantième anniversaire de la presse écrite
Le développement de la presse écrite en progression
Le chiffre d'affaires de la presse écrite en 2005
Les faits relatifs au papier et à l'impression
L'impact de la crise économique sur la presse écrite

TABLEAUX STATISTIQUES DE LA PRESSE

LA PRESSE ÉCRITE, SERVICI LONGUES

Presse par entreprises et familles de presse	23	
Presse nationale et internationale générale et politique	24	
Presse locale et internationale générale et politique	25	
Presse générale et internationale générale et politique	26	
Presse spécialisée économique et professionnelle	27	Données détaillées 2005
Presse jeunesse et jeunesse	28	Rétrospective 1985-2005

RÉSULTATS DÉTAILLÉS ANNUELS 2005

Présentation	29
Chiffre d'affaires	30
Chiffre d'affaires	31

AUTRES STATISTIQUES CONCERNANT LA PRESSE

Présentation des statistiques	32
Statistiques de la presse écrite en France	33
Statistiques de la presse écrite en France	34
Statistiques de la presse écrite en France	35

MÉTÉOROLOGIE ET NOMENCLATURE

Champ de l'enquête	36
Méthodologie	37
Statistiques de la presse écrite en France	38

Direction du développement des médias



TABLEAUX STATISTIQUES DE LA PRESSE

Données détaillées 2005

Rétrospective 1985-2005

Cet ouvrage a été réalisé par L. SEBBANE, P.C. KIRCHHOFER, E. LENNOZ, B. POULET en charge des statistiques de la presse au sein de la Direction du développement des médias (DDM), département des statistiques, des études et de la documentation sur les médias.

Chef du département : M. AUFRANT

Y ont également participé : P. GIERL, J.P.GRINBERG

Direction du développement des médias (DDM)
Directeur : L. FRANCESCHINI

69 rue de Varenne - 75348 PARIS SP
Tel : 01.42.75.80.00
Fax : 01.42.75.57.40
<http://www.ddm.gouv.fr/>

Mise en page : STUDIO FOCALÉ

© La Documentation Française - Paris 2007
DF 5 TS 03720
ISBN 978-2-11-006512-4

SITUATION DE LA PRESSE ÉCRITE EN 2005 5

2005 : la tendance baissière se poursuit	7
Le nombre de titres poursuit sa progression.....	8
La diffusion se stabilise autour de 7 milliards d'exemplaires en 2005	11
Stagnation du chiffre d'affaires en 2005	14
Les frais relatifs au papier et à l'impression poursuivent leur baisse.....	18
Données de cadrage ensemble presse éditeur	20

LA PRESSE ÉCRITE, SERIES LONGUES 23

Détails par catégories et familles de presse	23
<i>Presse nationale d'information générale et politique</i>	25
<i>Presse locale d'information générale et politique</i>	28
<i>Presse gratuite d'information générale et politique</i>	31
<i>Presse spécialisée grand public</i>	32
<i>Presse spécialisée technique et professionnelle</i>	45
<i>Presse gratuite d'annonces</i>	59

RÉSULTATS DÉTAILLÉS ANNUELS 2005 61

Dénombrement	62
Tirage et diffusion	69
Chiffre d'affaires	83
Charges d'exploitation	97
Consommation de papier	100

AUTRES STATISTIQUES CONCERNANT LA PRESSE 101

Consommation des ménages	102
Évolution des prix	103
Import et export, diffusion de la presse à l'étranger	105
Aides de l'État à la presse	106
Tirage des quotidiens depuis 1945	108

MÉTHODOLOGIE ET NOMENCLATURE 111

Champ de l'enquête	113
Définitions	114
Liste des titres en 2005	117

SITUATION DE LA PRESSE ÉCRITE 2005

Données de cadrage

Cette nouvelle édition des « Tableaux statistiques de la presse » présente les résultats détaillés de l'enquête menée en 2006 par la Direction du développement des médias, Département des statistiques, des études et de la documentation sur les médias, auprès des éditeurs de presse.

Le champ de cette enquête recouvre l'ensemble des titres diffusés par des éditeurs de presse auprès du public, y compris les gratuits. Les autres formes de presse (presse de groupement, presse administrative, journaux d'entreprise, lettres confidentielles) ont un poids très faible dans l'économie de la presse, malgré un nombre élevé de titres (environ 40.000). Aussi, les titres de ces autres formes de presse, qui se situent le plus souvent en dehors de l'économie marchande, n'ont pas été retenus.

Cet ouvrage offre au lecteur un large panorama de la situation de la presse écrite par famille de titres en 2005. Les indicateurs retenus permettent d'évaluer les recettes des titres (ventes de produits de presse et publicité), d'apprécier leurs caractéristiques (tirage, diffusion, périodicité) et d'analyser leurs charges (frais d'achat et d'impression de papier).

La présentation des résultats relatifs à l'année 2005 (cf. partie 1 de l'ouvrage) est complétée par des tableaux décrivant l'évolution propre aux différentes familles de presse pour les années récentes et la mettant en perspective par rapport aux années 1990, 1995 et 2000.

SITUATION DE LA PRESSE ÉCRITE 2005

2005. La situation de la presse écrite se caractérise par un nombre de titres journaliers en progression. La diffusion se situe à un niveau de 7 milliards d'exemplaires en 2005. Les titres relatifs au sport et à l'information internationale sont les familles de presse caractéristiques de l'année.

LA PRESSE ÉCRITE SEULES LONGUES

Les données relatives aux familles de presse sont présentées dans les tableaux suivants. Les données relatives à la presse écrite sont présentées dans les tableaux suivants.

RÉSULTATS DÉTAILLÉS ANNÉES 2005

Données relatives à la presse écrite en 2005. Les données relatives à la presse écrite sont présentées dans les tableaux suivants.

AUTRES STATISTIQUES CONCERNANT LA PRESSE

Données relatives à la presse écrite en 2005. Les données relatives à la presse écrite sont présentées dans les tableaux suivants.

MÉTHODOLOGIE ET NOTATION

Données relatives à la presse écrite en 2005. Les données relatives à la presse écrite sont présentées dans les tableaux suivants.



2005 : La tendance baissière se poursuit

En 2005, l'activité économique des éditeurs de presse a stagné. Leur chiffre d'affaires (presse) s'est établi à 10,58 milliards d'euros après 10,57 en 2004. Toutefois, ce résultat ne tient pas compte de l'augmentation de 1,7% des prix du PIB d'une année à l'autre. En termes réels le chiffre d'affaires « presse » des éditeurs a de fait baissé de 1,6% en 2005. La légère embellie de 2004 n'est plus qu'un lointain souvenir. La morosité reste de rigueur dans la presse payante alors que la presse gratuite continue de se développer.

Les ventes (ventes au numéro et ventes par abonnement) encaissées par les éditeurs se sont élevées à 6 milliards d'euros (56,7% du total) en recul de 1,1% par rapport à 2004 alors que les recettes publicitaires (publicité commerciale et petites annonces) ont elles connu une augmentation comparable à l'inflation atteignant 4,58 milliards d'euros (+1,7%).

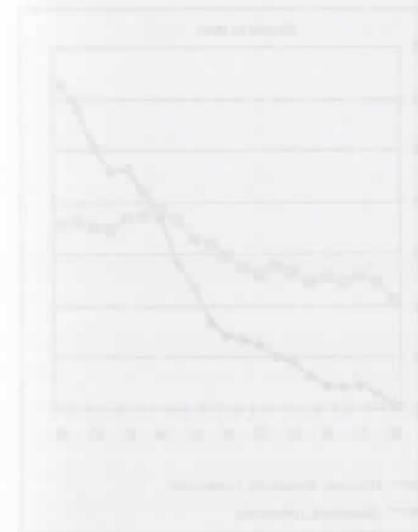
Le chiffre d'affaires de la presse gratuite (toutes catégories confondues) a progressé d'environ 80 millions d'euros en 2005. Or de 2004 à 2005, les recettes publicitaires de l'ensemble du secteur se sont accrues de seulement 70 millions d'euros. C'est dire que la presse payante a connu un tassement de sa ressource publicitaire alors que la presse gratuite a recueilli tout le surplus de la manne publicitaire du secteur, et même au delà.

Ainsi, d'une famille de presse à l'autre, les évolutions sont cette année fortement contrastées.

- La presse gratuite se porte bien (+4,3% pour la presse d'annonces et +95% pour la presse d'information).
- la presse technique professionnelle et la presse locale d'information connaissent une légère progression.
- Mais les deux catégories emblématiques que sont la presse magazine et la presse nationale d'information générale et politique voient leur chiffre d'affaires chuter respectivement de 1,3% et 3,1%.

La stagnation du chiffre d'affaires global de la presse doit être mise en relation avec deux autres phénomènes qui n'incitent pas non plus à l'optimisme :

- L'augmentation continue du nombre de titres (+ 115) témoigne du caractère intact de la vitalité du secteur. Pourtant, cette augmentation significative du nombre de titres de presse, n'est encore une fois pas suivie d'effets positifs sur le chiffre d'affaires du secteur. Le marché s'étend, se diversifie mais ne dégage pas de surplus de recettes. Dès lors, le chiffre d'affaires moyen par titre diminue plus rapidement et l'économie du secteur se fragilise.
- La stabilité de la diffusion. Malgré un nombre de titres plus élevé, la diffusion stagne même si elle traduit un arrêt de la chute observée depuis quelques années. Toutefois il faut préciser que ce phénomène n'est dû qu'à la presse gratuite. En effet la presse payante voit sa diffusion reculer de 2%.



Le nombre de titres poursuit sa progression

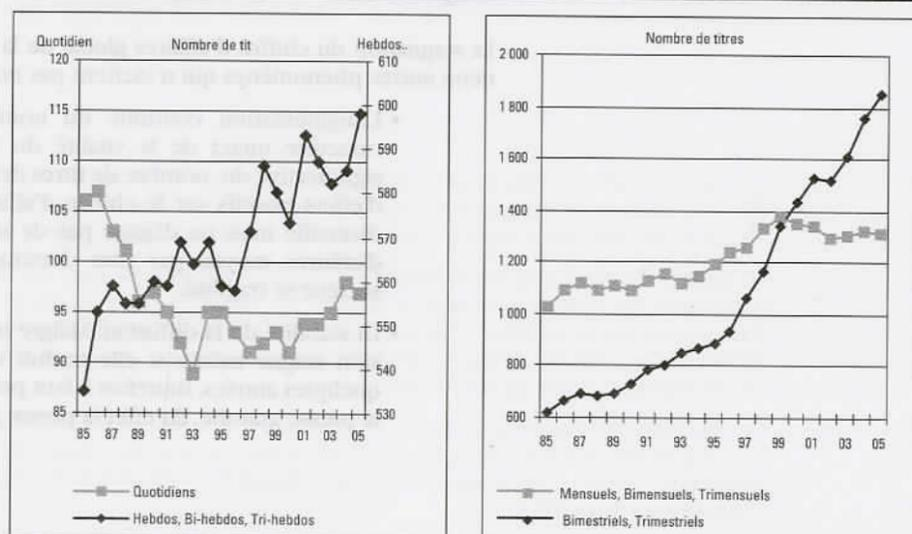
En 2005, 4.450 titres ont été recensés par l'enquête statistique annuelle sur la Presse soit 115 de plus qu'en 2004. La progression continue, même si elle est moins marquée que l'an passé. Seuls deux segments de presse cette année ont contribué à cette augmentation : la presse gratuite (+ 44 titres toutes catégories confondues) et la presse magazine dite « spécialisée grand public » (+ 78 titres). Encore faut-il savoir que ces 78 titres ne reflètent qu'une partie de la réalité dans la mesure où ce sont des titres qui ont réussi à s'implanter, le nombre de magazines qui disparaissent après le premier ou le deuxième numéro étant beaucoup plus important.

Dénombrement des titres de la presse écrite

	1990	1995	1998	1999	2000	2001	2002	2003	2004	2005
Presse nationale d'information générale et politique	66	75	71	75	74	77	70	75	77	76
Presse locale d'information générale et politique	377	400	424	437	427	445	438	445	455	463
Presse gratuite d'information							7	11	33	46
Presse spécialisée grand public	818	974	1 286	1 418	1 526	1 595	1 583	1 680	1 820	1 898
Presse spécialisée technique professionnelle	1 252	1 312	1 430	1 499	1 485	1 504	1 474	1 483	1 489	1 475
Presse gratuite d'annonces	377	387	387	390	392	448	495	524	561	592
Ensemble de la presse	2 890	3 148	3 598	3 819	3 904	4 069	4 067	4 218	4 435	4 450
Presse quotidienne	100	95	92	93	91	94	97	98	101	103
Presse payante	2 513	2 761	3 211	3 429	3 512	3 621	3 565	3 683	3 841	3 912

Source : DDM - Enquête presse

Les titres selon leur périodicité (hors presse gratuite)



Source : DDM - Enquête presse

Toujours plus de bimestriels et de trimestriels

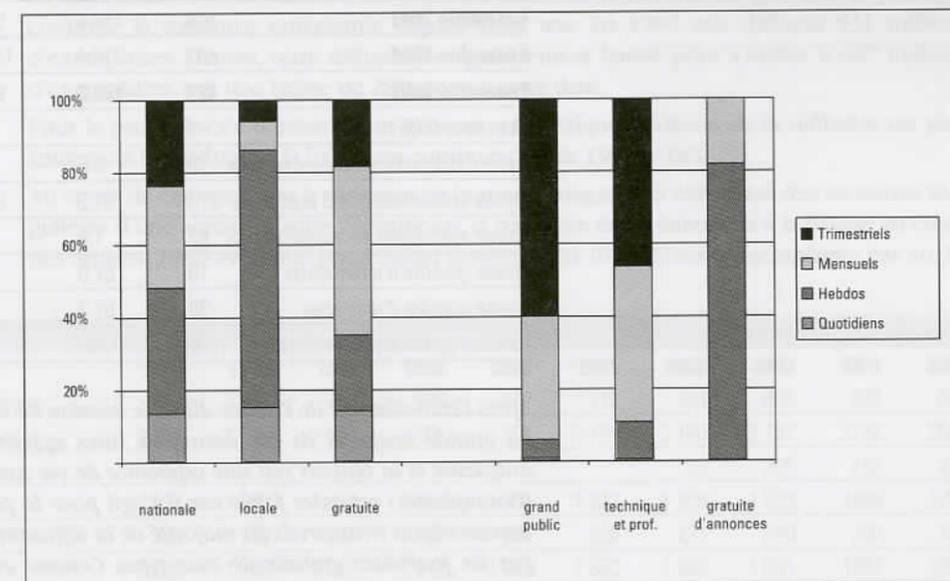
Hors journaux gratuits d'annonces, on peut distinguer deux groupes de publications selon leur périodicité :

- la presse d'information (nationale, locale ou gratuite) qui comporte une majorité de quotidiens et d'hebdomadaires ;
- la presse spécialisée (grand public ou professionnelle) qui est principalement constituée de mensuels et de trimestriels. 76% des titres disponibles en presse éditeur appartiennent à ce deuxième groupe.

La seule presse spécialisée grand public (43% des publications) est la plus prolifique. En 2005, elle compte donc 78 titres supplémentaires.

Comme en 2003 et en 2004, l'accroissement du nombre de titres observé en 2005 est essentiellement le fait des revues bimestrielles et trimestrielles avec 87 publications supplémentaires. Pour chacune des catégories de presse à périodicité plus courte (du quotidien au mensuel), le nombre de titres a progressé de manière beaucoup plus modérée voire régressé pour les mensuels et les bimensuels.

La périodicité dans chaque catégorie de presse



Source : DDM - Enquête presse

LES TITRES APPARUS DANS L'ENQUÊTE RELATIVE À L'ANNÉE 2005

Par rapport à l'exercice 2004, le solde positif de 115 titres résulte de la différence entre les entrées et les sorties du champ de l'enquête. Cette augmentation continue du nombre de titres pose toujours de nombreux problèmes de distribution et de présence dans les points de vente (kiosques) qui ne peuvent faire face à la multiplication du nombre de titres de la presse magazine. Le nombre de titres entrés (427) est cette fois en baisse par rapport aux deux années précédentes (547 en 2004) où de nombreux nouveaux titres ont été lancés sur le marché. Faut-il y voir une preuve de sagesse ; que les éditeurs intègrent le fait que le marché n'est pas infiniment extensible ? Le nombre de titres sortants est par contre toujours stable (312 en 2005 contre 330 en 2004 et 327 en 2003). Ces 312 sorties de titre ne recouvrent pas uniquement des cessations de publication. On y trouve également des titres qui continuent leur activité mais dont certaines caractéristiques ont évolué, au point qu'ils ne correspondent plus à la description d'un produit de presse « éditeur ». De ce fait, ces publications qui ont changé de nature ne sont plus enquêtées.

Le poids des titres entrés dans le champ de l'enquête en millions d'exemplaires et en millions d'euros

	Nombre de titres	Diffusion	Recettes ventes	Recettes publicité	Chiffre d'affaires	Part du CA presse total
Ensemble 1992	250	248,1	95,2	63,3	158,5	1,8%
Ensemble 1993	256	162,3	102,3	18,9	121,2	1,4%
Ensemble 1994	213	67,4	71,6	33,5	105,1	1,2%
Ensemble 1995	271	91,8	81,0	43,2	124,2	1,4%
Ensemble 1996	240	114,3	124,7	80,4	205,1	2,2%
Ensemble 1997	333	143,4	161,3	71,6	232,9	2,5%
Ensemble 1998	427	119,7	167,8	54,6	222,4	2,3%
Ensemble 1999	422	102,7	151,1	62,5	213,6	2,1%
Ensemble 2000	394	105,4	93,0	51,1	144,1	1,3%
Ensemble 2001	335	120,3	112,9	70,4	183,3	1,7%
Ensemble 2002	312	290,5	53,6	57,8	111,4	1,1%
Ensemble 2003	478	154,4	95,1	103,1	198,2	1,9%
Ensemble 2004	547	216,4	126,6	112,0	238,6	2,3%
Ensemble 2005	427	162,2	87,8	69,7	157,5	1,5%
Dont pour 2005 :						
Presse d'information générale et politique	28	3,5	3,1	5,6	8,7	0,2%
Presse spécialisée grand public	279	31,5	80,6	23,8	104,4	2,5%
Presse spécialisée technique et prof.	67	1,9	4,1	5,9	10,0	1,0%
Presse gratuite d'information	15	67,6	0	14,5	14,5	26,0%
Presse gratuite d'annonces	38	57,7	0	20,0	20,0	2,6%
Part des gratuits dans l'ensemble	12%	77%	0%	49%	22%	

Après l'emballlement de l'année 2004, le nombre de titres entrants retombe à 427 en 2005. La grande majorité de ces nouveaux titres appartient comme d'habitude à la presse magazine et la plupart ont une espérance de vie assez courte. Leur diffusion (31 millions d'exemplaires) est assez faible car il s'agit pour la plupart comme expliqué plus haut de bimestriels ou trimestriels. La majorité de la diffusion des nouveaux titres est donc assurée par les journaux gratuits de tous types. Comme en 2004, les publications d'annonces gratuites du secteur immobilier ont le vent en poupe et apparaissent dans de nombreuses régions françaises. Quant aux éditeurs de journaux d'annonces tous secteurs, la concurrence les pousse à s'implanter dans de plus en plus de villes de taille moyenne ce qui accroît d'autant le nombre de titres.

La diffusion se stabilise autour de 7 milliards d'exemplaires en 2005

En 2005, le tirage de l'ensemble de la presse « éditeur » s'est établi à 8,28 milliards d'exemplaires dont 7,02 milliards ont été distribués. En comparaison les chiffres en 2004 étaient de 8,25 milliards d'exemplaires tirés et de 6,97 distribués. Cette légère progression cache de nombreuses variations d'une catégorie de presse à l'autre. La presse gratuite d'information et grand public a diffusé 119 millions d'exemplaires supplémentaires par rapport à 2004 pendant que, dans le même temps, la presse payante en diffusait 100 millions de moins.

S'agissant de la seule presse payante, 5,98 milliards d'exemplaires ont été imprimés (-2% par rapport à 2004), dont 4,72 milliards ont été distribués (-2%). Aucun secteur de la presse payante n'est épargné par cette lente érosion de la diffusion.

Toutefois cette baisse n'est pas la même selon les segments de presse. La presse nationale d'information générale et politique chute de 1% alors que la presse locale accuse une baisse de 2%. La presse spécialisée est plus touchée. La partie magazine grand public connaît une chute de 3% tandis que la presse technique professionnelle continue sa chute sur le même rythme que les années précédentes (-4%).

En ce qui concerne les sous-catégories de la presse magazine, les évolutions de leur diffusion en 2005 sont variées. Certaines catégories subissent de plein fouet les effets conjugués de la concurrence de la presse gratuite et d'Internet. Il s'agit des journaux d'annonces payants (-9,5%) et dans une moindre mesure de la presse Radio/Télévision (-4,9%). Deux catégories telles que la presse des loisirs et la presse féminine subissent aussi des pertes supérieures à 4% alors qu'elles sont moins exposées à la concurrence gratuite. Seule la presse sportive voit sa diffusion augmenter (+2,8%) ce qui est assez remarquable dans ce contexte morose, alors qu'il n'y a eu aucun événement sportif majeur en 2005 et que l'offre de programmes sportifs se développe sur les médias audiovisuels.

La multiplication des publications gratuites d'annonces immobilières n'est évidemment pas étrangère à la progression de 2% du tirage de ce type de presse même si le marché risque d'arriver sous peu à saturation.

Un regard sur plus longue période permet de mieux comprendre ces constats. Ainsi l'évolution 2005 de la diffusion de la presse nationale d'information générale et politique confirme la tendance enregistrée depuis vingt ans. En 1982, elle diffusait 931 millions d'exemplaires. Depuis, cette diffusion a régulièrement baissé pour s'établir à 667 millions d'exemplaires, soit une baisse de 28% depuis cette date.

Pour la presse locale d'information générale et politique, l'érosion de la diffusion est plus lente mais la tendance à la baisse est continue depuis 1982 : -14%.

Au cours de ces vingt ans, la diffusion de la presse magazine a enregistré des variations irrégulières d'une année à l'autre. Néanmoins, la tendance était clairement à la hausse au cours des années 1980 avec une progression moyenne de 10 millions d'exemplaires par an. Au

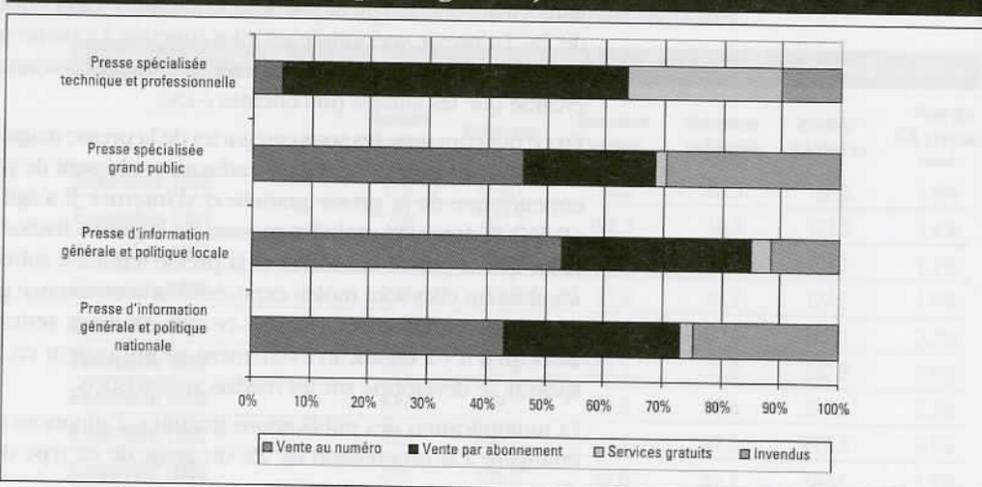
Diffusion annuelle totale	en millions d'exemplaires									
	1990	1995	1998	1999	2000	2001	2002	2003	2004	2005
Presse nationale d'information générale et politique	811	812	738	735	710	712	704	686	676	667
Presse locale d'information générale et politique	2 307	2 215	2 253	2 255	2 258	2 191	2 160	2 141	2 132	2 096
Presse gratuite d'information							139	205	292	410
Presse spécialisée grand public	1 823	1 908	1 955	1 941	1 991	1 932	1 906	1 828	1 806	1 759
Presse spécialisée technique professionnelle	328	288	264	267	241	226	221	210	203	196
Presse gratuite d'annonces	1 660	1 796	1 807	1 812	1 822	1 852	1 892	1 881	1 857	1 894
ENSEMBLE DE LA PRESSE	6 929	7 018	7 017	7 011	7 024	6 913	7 022	6 950	6 967	7 022
dont Presse quotidienne	2 996	2 952	2 880	2 895	2 932	2 813	2 901	2 913	2 977	3 002
dont Presse payante	5 269	5 222	5 210	5 199	5 202	5 061	4 991	4 864	4 818	4 718

Source : DDM - Enquête presse

cours des années 1990, la tendance s'est amplifiée avec une progression moyenne de 17 millions d'exemplaires l'an. De 1982 à 2000, la diffusion de la presse magazine a de ce fait progressé de 13%. Par contre, les années 2000 semblent s'inscrire dans une tendance opposée, effaçant en quatre ans la hausse de la décennie 1990. En seulement cinq ans, la diffusion de ce segment de presse a baissé de 12% pour retomber en 2005 à un niveau comparable à celui de 1988.

De 1982 à 1990, la diffusion de la presse technique et professionnelle a suivi les sauts de la conjoncture de l'époque à savoir un ralentissement économique suivi d'une reprise soutenue. En 1990, elle diffusait 328 millions d'exemplaires, soit autant qu'en 1982. Depuis, la diffusion de ce secteur de la presse a continûment baissé : la chute a été de 40% en 15 ans pour s'établir à 196 millions d'exemplaires en 2005.

La structure du tirage (hors presse gratuite)



Source : DDM - Enquête presse

La vente au numéro demeure le premier mode de distribution

Dans le secteur de la presse payante, la vente au numéro continue d'être le mode de diffusion principal (46,7% des exemplaires imprimés). La vente par abonnement (28,8% des exemplaires) reste en seconde position malgré un développement puissant de ce mode de distribution observé continuellement depuis 1990 au détriment de la vente au numéro.

En fait, ce double mouvement de long terme et en sens inverse se voit aussi dans l'évolution des données économiques de la presse payante. De 1990 à 2005, le montant nominal des ventes au numéro a progressé de 15% alors que celui des ventes par abonnement a augmenté de 67%. Pendant ce temps, la part des ventes par abonnement dans les ventes de la presse payante passait de 30% à 38%. Il s'agit là d'un mouvement profond observable chez toutes les familles de la presse payante.

En toute logique, la proportion des journaux et périodiques distribués gracieusement par les éditeurs de la presse payante demeure faible (3,3%). Au final, les invendus ont représenté 21,1% des exemplaires imprimés par les éditeurs de la presse payante ; cette part des invendus est stable par rapport à l'année 2004.

Répartition du tirage en 2005

en millions d'exemplaires et en %

	Tirage total annuel	Vente au numéro	Vente par abonnement	Services gratuits	Invendus
Information générale et politique nationale	887	43,1%	30,0%	2,1%	24,7%
Information générale et politique locale	2374	52,8%	32,4%	3,1%	11,7%
Presse spécialisée grand public	2 499	45,9%	22,4%	2,0%	29,6%
Presse spécialisée technique et professionnelle	218	5,0%	58,8%	25,9%	10,3%
Ensemble presse payante	5977	46,7%	28,8%	3,3%	21,1%

Source : DDM - Enquête presse

Seule la presse spécialisée technique et professionnelle se situe franchement à l'écart du modèle de distribution de la presse payante. Dans ce segment de presse, l'abonnement est de loin la formule de vente la plus répandue (six exemplaires sur dix), alors que près du quart des exemplaires sont mis à disposition gratuitement. Avec 5% des exemplaires imprimés, la vente au numéro est donc un mode de diffusion marginal pour la distribution des revues techniques professionnelles.

Bien entendu, dans le monde de la presse gratuite, c'est un truisme de rappeler que la distribution gratuite est le mode de diffusion fondamental. Techniquement, cette diffusion gratuite se fait presque exclusivement par portage. Dans l'univers de la presse payante, le portage est une technique de distribution généralement peu répandue. Toutefois, la presse locale d'information générale et politique fait exception : 36% des exemplaires diffusés sont acheminés par portage. Pour la presse nationale d'information générale et politique, la part du portage dans sa diffusion est nettement moindre (9%).

Utilisation du portage en 2005

en millions d'exemplaires et en %

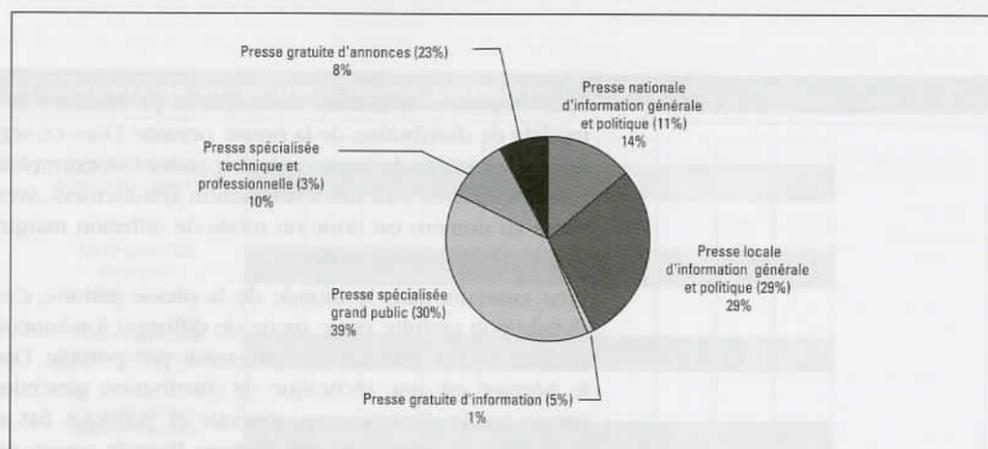
	Diffusion par portage	Part sur le total annuel diffusé	dont Quotidiens	Part sur le total annuel diffusé
Information générale et politique nationale	61	9,1%	54	12,1%
Information générale et politique locale	761	36,3%	755	38,6%
Presse gratuite d'information	410	99,9%	312	100,0%
Presse spécialisée grand public	11	0,6%	1	0,4%
Presse spécialisée technique et professionnelle	2	1,1%	0	0%
Presse gratuite d'annonces	1 878	99,2%		
Ensemble	3 123	44,5%	1 123	37,4%
dont presse payante	835	17,3%		
dont presse gratuite	2 288	99,4%		

Source : DDM - Enquête presse

Stagnation du chiffre d'affaires en 2005

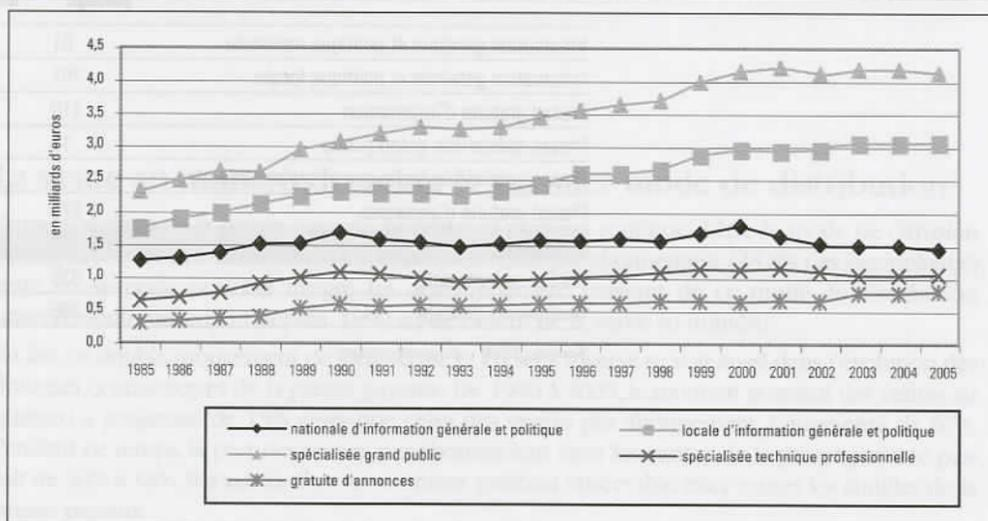
Le chiffre d'affaires de la presse écrite en 2005 atteint 10,58 milliards d'euros soit une progression de 0,1% par rapport à 2004 ce qui correspond en fait à une baisse en termes réels de 1,6%, la hausse des prix du PIB ayant été de 1,7%. Mais les évolutions aussi bien des recettes de vente que des recettes publicitaires sont très variables d'une catégorie de presse à l'autre ce qui oblige à un examen plus minutieux.

Le chiffre d'affaires et la diffusion selon les catégories de presse



Source : DDM - Enquête presse
le pourcentage entre parenthèses est la contribution à la diffusion totale de la presse. Par exemple, la presse nationale d'information générale et politique représente 14% du chiffre d'affaires total de la presse éditeur et 11% de sa diffusion.

L'évolution du chiffre d'affaires selon les catégories de presse



Source : DDM - Enquête presse

Chiffre d'affaires par famille de presse et par type de recettes* En milliards d'euros

Presse nationale d'information générale et politique									
	1990	1995	1997	2000	2001	2002	2003	2004	2005
Ventes de produits de presse	0,81	0,95	0,92	0,89	0,90	0,89	0,89	0,91	0,88
Recettes de publicité	0,87	0,62	0,67	0,90	0,73	0,63	0,57	0,58	0,56
Chiffre d'affaires total	1,68	1,57	1,58	1,79	1,63	1,51	1,46	1,49	1,44
Part en % de la publicité	51,9%	39,4%	42,2%	50,3%	44,9%	41,5%	39,1%	39,1%	38,8%

Presse locale d'information générale et politique									
	1990	1995	1997	2000	2001	2002	2003	2004	2005
Ventes de produits de presse	1,26	1,44	1,56	1,66	1,63	1,67	1,71	1,71	1,71
Recettes de publicité	1,05	0,99	1,03	1,30	1,29	1,29	1,30	1,34	1,36
Chiffre d'affaires total	2,31	2,43	2,59	2,96	2,93	2,95	3,01	3,05	3,07
Part en % de la publicité	45,5%	40,7%	39,8%	44,0%	44,2%	43,5%	43,1%	43,8%	44,4%

Presse spécialisée grand public									
	1990	1995	1997	2000	2001	2002	2003	2004	2005
Ventes de produits de presse	2,11	2,52	2,61	2,83	2,90	2,86	2,91	2,94	2,90
Recettes de publicité	0,95	0,92	1,02	1,32	1,31	1,25	1,23	1,24	1,22
Chiffre d'affaires total	3,06	3,44	3,63	4,14	4,21	4,11	4,13	4,18	4,12
Part en % de la publicité	31,1%	26,8%	28,1%	31,8%	31,2%	30,5%	29,7%	29,6%	29,7%

Presse spécialisée technique professionnelle									
	1990	1995	1997	2000	2001	2002	2003	2004	2005
Ventes de produits de presse	0,40	0,45	0,49	0,50	0,52	0,53	0,51	0,50	0,51
Recettes de publicité	0,68	0,52	0,54	0,62	0,62	0,56	0,53	0,54	0,54
Chiffre d'affaires total	1,08	0,98	1,02	1,12	1,14	1,09	1,04	1,04	1,05
Part en % de la publicité	62,8%	53,4%	52,5%	55,4%	54,6%	51,3%	50,6%	51,4%	51,3%

Presse gratuite d'annonces									
	1990	1995	1997	2000	2001	2002	2003	2004	2005
Recettes de publicité	0,59	0,60	0,61	0,63	0,65	0,64	0,68	0,76	0,79
Part en % de la publicité	100%	100%	100%	100%	100%	100%	100%	100%	100%

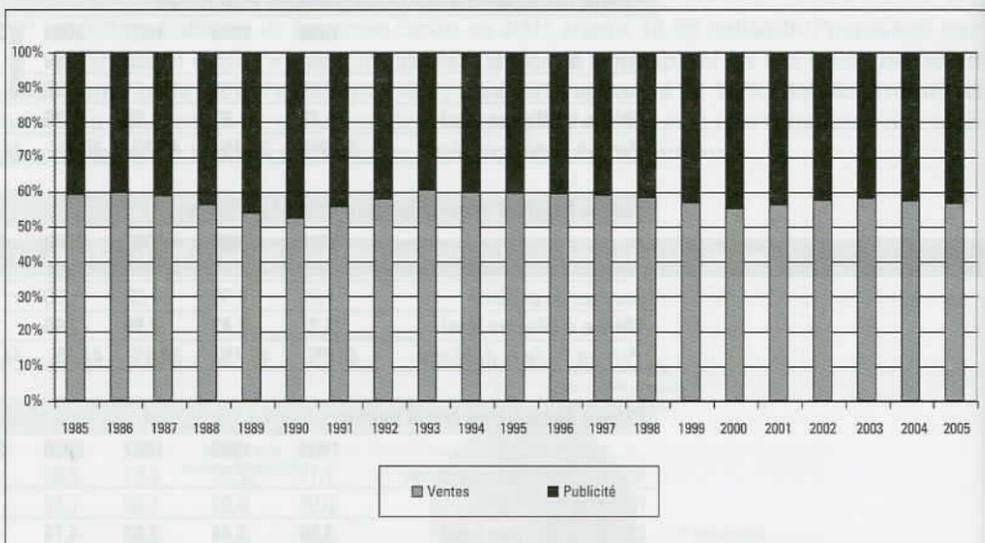
Presse gratuite d'information									
	1990	1995	1997	2000	2001	2002	2003	2004	2005
Recettes de publicité	0	0	0	0	0	0,01	0,03	0,06	0,11
Part en % de la publicité						100%	100%	100%	100%

ENSEMBLE DE LA PRESSE									
	1990	1995	1997	2000	2001	2002	2003	2004	2005
Ventes de produits de presse	4,58	5,36	5,58	5,87	5,95	5,94	6,02	6,06	6,00
Recettes de publicité	4,14	3,65	3,87	4,77	4,61	4,38	4,33	4,51	4,58
Chiffre d'affaires total	8,72	9,00	9,45	10,64	10,56	10,32	10,35	10,57	10,58
Part en % de la publicité	47,5%	40,5%	41,0%	44,8%	43,7%	42,4%	41,8%	42,6%	43,3%

Dont presse payante									
	1990	1995	1997	2000	2001	2002	2003	2004	2005
Ventes au numéro	3,20	3,61	3,71	3,79	3,81	3,73	3,77	3,78	3,70
Ventes par abonnement	1,38	1,75	1,87	2,08	2,14	2,21	2,25	2,28	2,30
Ventes de produits de presse	4,58	5,36	5,58	5,87	5,95	5,94	6,02	6,06	6,00
Recettes de publicité	3,56	3,05	3,26	4,14	3,96	3,73	3,62	3,69	3,68
Chiffre d'affaires total	8,14	8,41	8,83	10,01	9,91	9,67	9,64	9,75	9,68
Part en % de la publicité	43,7%	36,3%	36,9%	41,3%	40,0%	38,6%	37,6%	37,8%	38,0%

* Ventes = ventes au numéro + ventes par abonnement. Publicité = publicité commerciale + annonces
Source : DDM - Enquête presse

La ventilation du chiffre d'affaires entre ventes et publicité



Source : DDM - Enquête presse

Les évolutions par grande famille de presse payante

Presse nationale d'information générale et politique :

2005 est une année noire pour la presse nationale d'information générale et politique qui, avec 1440 millions d'euros enregistre son plus mauvais résultat depuis 1987 ! Le répit de 2004 a été totalement annulé en 2005. Ainsi, ces résultats définitifs pour l'année 2005 confirment en l'aggravant la description conduite dans l'enquête provisoire de l'année dernière (cf. DDM, publication Infomédias n°12 de juillet 2006).

Entre 2004 et 2005, les ventes ont chuté de 2,7%, la sévère baisse des ventes au numéro (-5,0%) n'ayant pas été compensée par l'augmentation des ventes par abonnement (+0,9%). Même ce type de ventes dynamique jusqu'alors tend à s'essouffler en 2005. Dans le même temps, les recettes publicitaires ont plongé de 3,8%, les petites annonces poursuivant leur effondrement (-5,8%). Il semble bien qu'il sera très difficile à l'avenir de faire revenir ces recettes publicitaires vers ce type de presse bien moins attractive que les nouveaux supports (Internet, presse gratuite).

A l'intérieur de cette catégorie, ce sont les dix quotidiens qui souffrent le plus avec une baisse de 4,8% de leur chiffre d'affaires essentiellement due à la terrible crise des ventes au numéro (-7,3%). L'avenir de ces titres phare de la presse française dont certains subissent déjà de graves crises s'annonce assez sombre si la tendance se prolonge.

Presse locale d'information générale et politique :

En 2005, les presses régionales et locales d'information voient leur chiffre d'affaires poursuivre une progression lente mais régulière (+1,4% en valeur, -0,2% en volume). Pour l'essentiel, cette évolution résulte du tassement des ventes au numéro et de la nette augmentation des recettes publicitaires (+3,1%). On note également que les ventes par abonnement ont perdu leur dynamisme des années antérieures, elles n'ont progressé que de 1,4% (-0,2% en volume) alors qu'elles augmentaient nettement plus vite que l'inflation.

Depuis 1993, c'est le secteur de la presse payante qui connaît la plus forte augmentation de son chiffre d'affaires en volume (+16%) grâce à l'accroissement des recettes d'abonnement (+43%) et des recettes publicitaires (+29%).

En particulier, on note que les recettes de petites annonces n'ont jamais été aussi élevées.

Cette évolution diamétralement opposée à celle observée pour la presse nationale d'information témoigne probablement d'une migration irréversible et du fait que les supports locaux ou spécialisés sont mieux adaptés à la petite annonce que les supports nationaux généralistes.

Presse spécialisée grand public :

En 2005 la presse magazine a réalisé 39% du chiffre d'affaires de la presse écrite et 48,3% de ses recettes de vente. Par rapport à 2004, son chiffre d'affaires est en recul de 1,3%. Compte tenu de la hausse du niveau général des prix, le chiffre d'affaires de la catégorie a diminué en termes réels de 3% témoignant ainsi d'une cinquième baisse annuelle consécutive. Les ventes ont chuté de 1,4% dont 1,9% de baisse pour les ventes par abonnement. Il s'agit là d'un fait extrêmement préoccupant pour le secteur puisque jusqu'à présent les ventes par abonnement avaient continuellement augmenté depuis 1990.

Les recettes publicitaires se sont contractées de 1,1% enregistrant leur plus faible montant depuis le début des années 2000.

La bonne santé de la seconde moitié des années 1990 semble définitivement annulée par les mauvais chiffres observés depuis 2001.

LA CONCENTRATION DES TITRES EN TERMES DE CHIFFRE D'AFFAIRES

La presse éditeur est dominée par des titres importants : les vingt premiers des 4.550 titres représentent 26,8% du chiffre d'affaires total de la presse écrite en 2005 (cf. tableau 7). La presse nationale d'information générale et politique est de loin la plus concentrée : quelques grands titres réalisent la majeure partie du chiffre d'affaires de cette catégorie. En revanche, la presse spécialisée grand public et la presse technique et professionnelle sont toutes deux constellées de très nombreux titres et la part du marché détenue par les titres les plus importants est bien moindre que dans la presse d'information générale et politique. C'est bien pour cette raison que 75% des titres édités font partie du segment de la presse spécialisée (grand public ou professionnelle).

Part des titres les plus importants au sein de chaque sous-secteur de la presse éditeur en 2004

	10 premiers titres	20 premiers titres
Presse nationale d'information générale et politique	78,8%	95,3%
Presse locale d'information générale et politique	46,1%	68,9%
Presse spécialisée grand public	21,2%	31,0%
Presse spécialisée technique et professionnelle	20,9%	28,4%
Ensemble (y compris presse gratuite)	17,2%	26,8%

Source : Enquête presse - DDM

Lecture du tableau : Les 10 titres les plus importants de la presse nationale d'information générale et politique concentrent 78,83% du chiffre d'affaires total de cette catégorie.

Les frais relatifs au papier et à l'impression poursuivent leur baisse

Les frais relatifs à l'achat de papier et à l'impression reculent à 22,5% des recettes des titres en 2005 contre 23,6% en 2004 poursuivant leur baisse intervenue les deux années précédentes. En fait en 2005 ce phénomène s'explique presque uniquement par la diminution importante des frais d'impression de la presse gratuite toutes catégories confondues, les éditeurs parvenant apparemment à mieux gérer ce paramètre important étant donné la forte diffusion de ces titres. D'une famille de presse à l'autre, la part des frais liés au papier et à l'impression est comparable, sauf pour les journaux gratuits d'informations où elle reste encore assez élevée, et pour la presse spécialisée technique et professionnelle, où elle est moindre.

Comparée aux autres formes de presse, la presse gratuite d'informations a des frais réduits mais des recettes à l'exemplaire encore plus limitées. Dès lors, les titres de cette catégorie consacrent 40% de leur chiffre d'affaires aux achats de papier et à l'impression. A l'opposé, la presse spécialisée technique et professionnelle réussit à dégager des recettes proportionnellement plus élevées, si bien que la part de son chiffre d'affaires consacrée à ces charges particulières n'est que de 14,8%

Frais d'achat de papier rapportés au chiffre d'affaires

	1990	1995	1998	1999	2000	2001	2002	2003	2004	2005
Presse nationale d'information générale et politique	12,2%	12,2%	11,3%	10,3%	9,3%	10,9%	9,7%	8,5%	8,2%	8,1%
Presse locale d'information générale et politique	11,1%	9,3%	9,8%	9,0%	8,8%	9,9%	9,5%	8,2%	7,7%	7,4%
Presse gratuite d'information							53,2%	23,3%	15,8%	16,9%
Presse spécialisée grand public	13,2%	12,3%	12,4%	11,6%	11,6%	12,6%	12,0%	11,0%	10,7%	10,9%
Presse spécialisée technique et professionnelle	7,2%	6,7%	5,4%	5,3%	5,1%	5,2%	4,8%	4,4%	4,0%	3,8%
Presse gratuite d'annonces	17,3%	16,1%	15,8%	15,7%	16,1%	17,9%	18,1%	16,3%	13,8%	13,3%
ENSEMBLE DE LA PRESSE	12,0%	11,1%	11,0%	10,2%	10,0%	11,1%	10,6%	9,6%	9,1%	9,0%

Source : Enquête presse - DDM

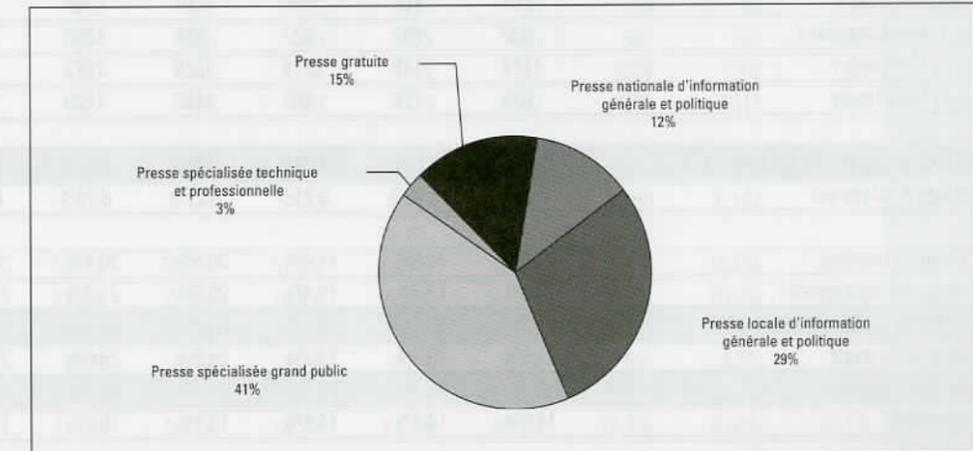
Frais d'impression rapportés au chiffre d'affaires

	1990	1995	1998	1999	2000	2001	2002	2003	2004	2005
Presse nationale d'information générale et politique	16,1%	15,7%	13,6%	11,9%	11,5%	12,4%	13,2%	12,2%	12,3%	12,1%
Presse locale d'information générale et politique	22,3%	18,0%	14,1%	15,0%	15,1%	15,4%	16,7%	16,4%	16,7%	16,7%
Presse gratuite d'information							117,0%	53,0%	31,6%	23,1%
Presse spécialisée grand public	17,5%	14,6%	12,7%	13,1%	12,9%	13,5%	13,7%	12,8%	13,0%	12,2%
Presse spécialisée technique professionnelle	17,7%	15,3%	11,6%	12,3%	12,0%	12,2%	12,2%	12,2%	11,5%	11,0%
Presse gratuite d'annonces	19,1%	15,4%	19,2%	17,8%	18,9%	21,3%	25,6%	25,7%	19,8%	12,9%
ENSEMBLE DE LA PRESSE	18,6%	15,8%	13,5%	13,6%	13,5%	14,2%	15,2%	14,7%	14,5%	13,5%

Source : Enquête presse - DDM

La consommation de papier par les éditeurs de presse, en baisse de 1,5% passe sous la barre de 1,44 million de tonnes en 2005

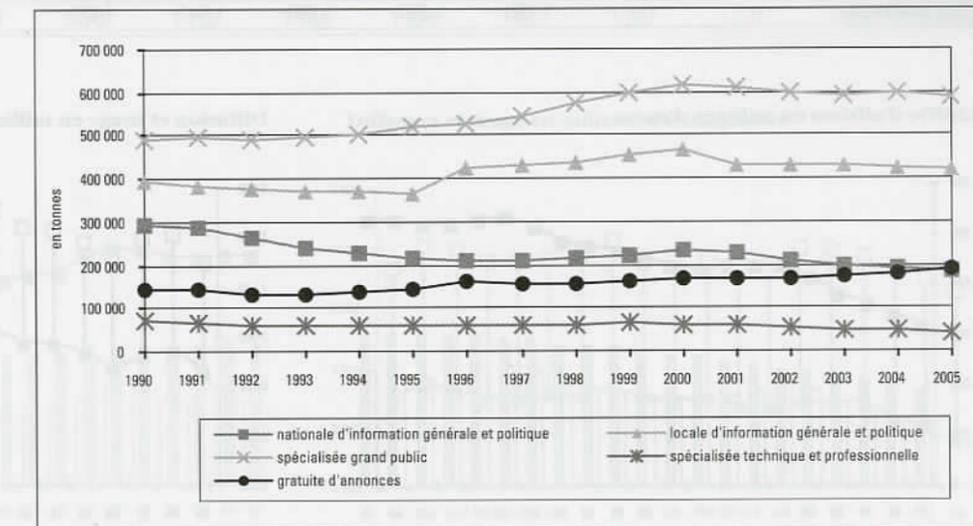
La répartition de la quantité de papier consommée selon les catégories de presse



Source : Enquête presse - DDM

En 2005, les éditeurs de presse ont utilisé moins de 1,44 million de tonnes de papier afin de produire l'ensemble des journaux et magazines. Cette consommation baisse de 1,5% en contradiction avec la légère progression du tirage et de la diffusion. Ceci peut s'expliquer si on se souvient que la hausse du tirage est essentiellement due à la progression des journaux gratuits d'information qui ont une faible pagination. La répartition de la quantité de papier consommé selon les familles de presse suit la même tendance. La part de la presse gratuite progresse de 13% à 15% tandis que celle de la presse nationale d'information générale et politique voit la sienne reculer de plus de 1%. La presse spécialisée grand public est le plus gros utilisateur de papier : elle consomme 41% de la quantité utilisée par les éditeurs de presse en 2005. La presse magazine est également le premier éditeur de publications ; elle propose 40% des titres disponibles ; c'est aussi le premier diffuseur de la profession avec 26% des exemplaires édités.

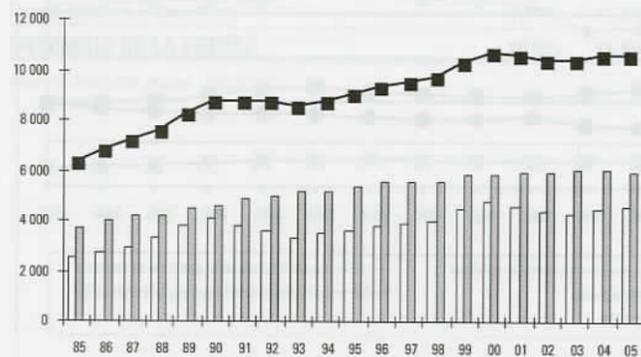
L'évolution de la consommation de papier selon les catégories de presse



Source : Enquête presse - DDM

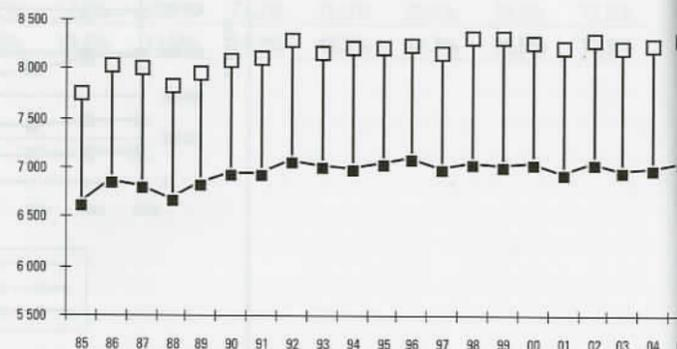
Ensemble Presse éditeur		En millions d'exemplaires, en millions d'euros, en milliers de tonnes								
	1985	1990	1995	2000	2001	2002	2003	2004	2005	
DENOMBREMENT	2703	2890	3148	3904	4069	4067	4218	4435	4550	
dont Quotidiens	107	100	95	91	94	97	98	101	103	
Hebdomadaires	830	892	922	938	1006	1046	1007	1049	1089	
Mensuels	1113	1140	1218	1379	1373	1331	1405	1443	1441	
Trimestriels	625	726	889	1439	1528	1506	1620	1768	1857	
DIFFUSION TOTALE ANNUELLE	6 615	6 929	7 018	7 024	6 913	7 022	6 947	6 967	7 022	
Tirage total annuel	7 742	8 083	8 218	8 270	8 203	8 285	8 226	8 252	8 284	
Vente au numéro	46,6%	44,3%	41,4%	39,5%	38,1%	36,3%	35,8%	34,5%	33,7%	
Vente par abonnement	17,5%	17,9%	19,4%	20,9%	21,2%	21,4%	20,9%	21,4%	20,8%	
Diffusion totale payée	64,1%	62,2%	60,7%	60,4%	59,3%	57,6%	56,8%	55,9%	54,5%	
Services gratuits	21,3%	23,5%	24,7%	24,5%	25,0%	27,1%	27,7%	28,5%	30,2%	
Diffusion totale	85,4%	85,7%	85,4%	84,9%	84,3%	84,8%	84,5%	84,4%	80,2%	
Invendus	14,6%	14,3%	14,6%	15,1%	15,7%	15,2%	15,5%	15,6%	15,2%	
CHIFFRE D'AFFAIRES	6 250	8 721	9 004	10 645	10 562	10 318	10 351	10 570	10 579	
Recettes de Ventes	3 696	4 577	5 358	5 874	5 949	5 940	6 020	6 065	5 997	
Ventes au numéro	2 693	3 202	3 612	3 791	3 813	3 736	3 784	3 778	3 695	
Vente par Abonnement	1 003	1 375	1 746	2 083	2 135	2 204	2 236	2 287	2 302	
Recettes de Publicité	2 553	4 144	3 646	4 771	4 613	4 378	4 330	4 505	4 582	
Publicité commerciale	2 068	3 139	2 962	3 747	3 596	3 431	3 447	3 594	3 637	
Petites annonces	485	1 005	684	1 024	1 017	947	884	911	945	
CHARGES D'EXPLOITATION										
Frais d'achat de papier	886	1 046	1 003	1 067	1 170	1 092	989	961	957	
Frais d'impression	1 275	1 625	1 427	1 440	1 498	1 562	1 517	1 527	1 430	
CONSOMMATION DE PAPIER										
Tonnage annuel	1 130	1 397	1 308	1 541	1 486	1 473	1 452	1 459	1 438	

Chiffre d'affaires en millions d'euros



Publicité Ventes C.A.

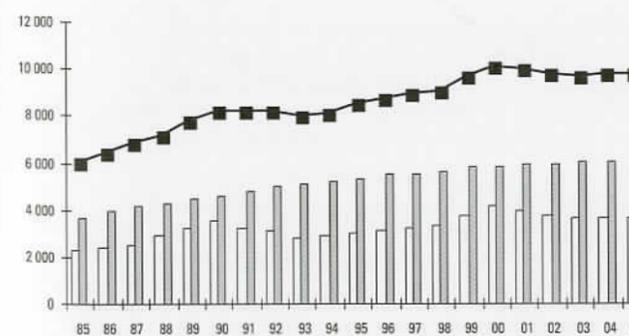
Diffusion et tirage en millions d'exemplaires



Diffusion totale annuelle Tirage Total annuel

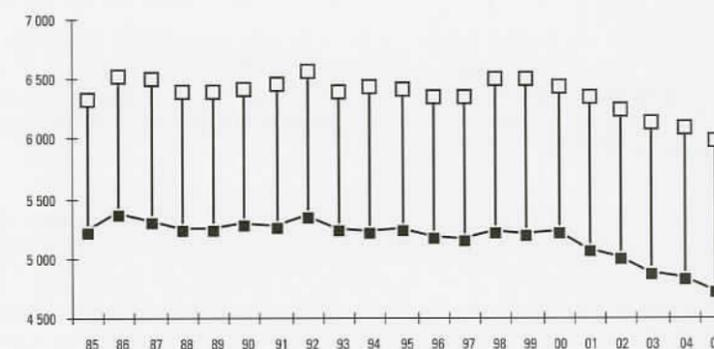
Ensemble Presse Payante		En millions d'exemplaires, en millions d'euros, en milliers de tonnes								
	1985	1990	1995	2000	2001	2002	2003	2004	2005	
DENOMBREMENT	2 318	2 513	2 761	3 512	3 621	3 565	3 683	3 841	3 912	
dont Quotidiens	107	100	95	91	94	94	95	98	97	
Hebdomadaires	534	560	559	573	593	587	582	585	598	
Mensuels	1027	1095	1194	1352	1341	1294	1309	1327	1314	
Trimestriels	622	726	889	1439	1527	1505	1611	1759	1848	
DIFFUSION TOTALE ANNUELLE	5 209	5 269	5 222	5 201	5 061	4 991	4 865	4 818	4 718	
Tirage total annuel	6 336	6 424	6 422	6 447	6 351	6 250	6 142	6 102	5 977	
Vente au numéro	56,9%	55,7%	52,9%	50,7%	49,2%	48,1%	48,0%	46,7%	46,7%	
Vente par abonnement	21,4%	22,6%	24,8%	26,8%	27,3%	28,3%	28,0%	29,0%	28,8%	
Diffusion totale payée	78,3%	78,3%	77,7%	77,5%	76,6%	76,4%	76,0%	75,6%	75,6%	
Services gratuits	3,9%	3,8%	3,6%	3,2%	3,1%	3,5%	3,2%	3,3%	3,3%	
Diffusion totale	82,2%	82,0%	81,3%	80,7%	79,7%	79,9%	79,2%	78,9%	78,9%	
Invendus	17,8%	18,0%	18,7%	19,3%	20,3%	20,1%	20,8%	21,1%	21,1%	
CHIFFRE D'AFFAIRES	5 949	8 134	8 407	10 012	9 912	9 667	9 640	9 752	9 676	
Recettes de Ventes	3 696	4 577	5 358	5 874	5 949	5 940	6 020	6 065	5 997	
Ventes au numéro	2 693	3 202	3 612	3 791	3 813	3 736	3 784	3 778	3 695	
Vente par Abonnement	1 003	1 375	1 746	2 083	2 135	2 204	2 236	2 287	2 302	
Recettes de Publicité	2 252	3 558	3 049	4 137	3 963	3 726	3 620	3 688	3 679	
Publicité commerciale	1 822	2 644	2 479	3 252	3 081	2 908	2 861	2 913	2 876	
Petites annonces	431	914	570	886	881	819	758	775	802	
CHARGES D'EXPLOITATION										
Frais d'achat de papier	825	945	906	965	1 054	971	871	847	833	
Frais d'impression	1 203	1 512	1 335	1 320	1 360	1 386	1 327	1 358	1 302	
CONSOMMATION DE PAPIER										
Tonnage annuel	1 040	1 255	1 164	1 376	1 321	1 297	1 271	1 260	1 223	

Chiffre d'affaires en millions d'euros



Publicité Ventes C.A.

Diffusion et tirage en millions d'exemplaires

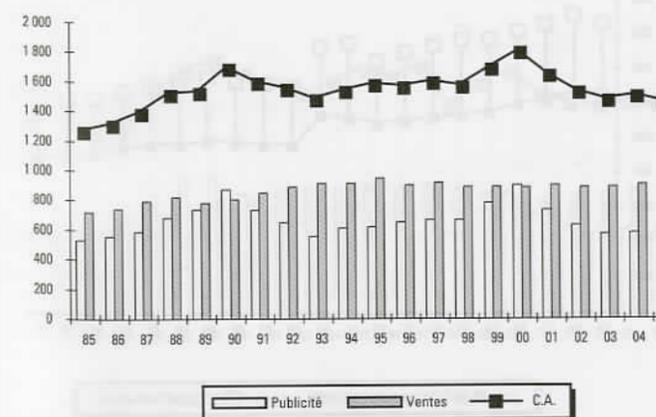


Diffusion totale annuelle Tirage Total annuel

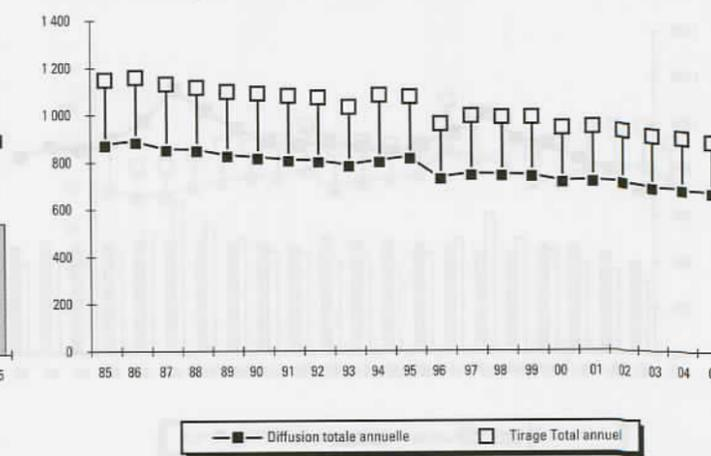
PRESSE NATIONALE D'INFORMATION GÉNÉRALE ET POLITIQUE

Ensemble presse nationale d'information générale et politique		En milliers d'exemplaires, en milliers d'euros, en tonnes								
	1985	1990	1995	2000	2001	2002	2003	2004	2005	
DENOMBREMENT	54	66	75	74	77	70	75	77	76	
dont Quotidiens	10	9	10	10	10	10	10	10	10	
Hebdomadaires	23	29	31	27	26	26	26	26	21	
Mensuels	16	20	18	20	21	18	22	23	23	
Trimestriels	5	8	15	16	19	16	17	18	18	
DIFFUSION TOTALE ANNUELLE	868 802	811 293	811 697	710 119	712 043	704 125	685 957	676 091	667 362	
Tirage total annuel	1 147 609	1 090 117	1 075 129	942 796	946 489	930 273	909 362	901 593	886 551	
Vente au numéro	54,8%	51,5%	50,5%	45,5%	45,2%	44,6%	43,9%	42,7%	43,1%	
Vente par abonnement	17,9%	19,9%	22,5%	27,3%	27,6%	28,8%	28,9%	29,8%	30,0%	
Diffusion totale payée	72,7%	71,4%	73,0%	72,8%	72,8%	73,4%	72,8%	72,5%	73,1%	
Services gratuits	3,0%	3,1%	2,5%	2,5%	2,4%	2,3%	2,6%	2,5%	2,1%	
Diffusion totale	75,7%	74,4%	75,5%	75,3%	75,2%	75,7%	75,4%	75,0%	75,3%	
Invendus	24,3%	25,6%	24,5%	24,7%	24,8%	24,3%	24,6%	25,0%	24,7%	
CHIFFRE D'AFFAIRES	1 252 451	1 678 696	1 569 096	1 784 799	1 632 922	1 514 792	1 460 462	1 486 355	1 439 885	
Recettes de Ventes	718 730	807 299	950 114	885 477	899 251	885 508	889 982	905 897	881 660	
Ventes au numéro	537 660	571 593	653 866	555 513	570 323	545 695	542 679	551 362	524 068	
Vente par Abonnement	181 070	235 706	296 248	329 964	328 929	339 813	347 303	354 535	357 592	
Recettes de Publicité	533 720	871 397	618 982	899 322	733 670	629 284	570 480	580 459	558 225	
Publicité commerciale	376 397	546 775	490 935	717 361	582 450	508 302	482 926	498 744	481 069	
Petites annonces	157 324	324 621	128 047	181 961	151 220	120 982	87 553	81 715	77 156	
CHARGES D'EXPLOITATION										
Frais d'achat de papier	165 427	204 439	191 081	165 234	177 655	147 248	124 444	121 562	117 115	
Frais d'impression	219 765	270 935	246 977	206 106	202 816	199 803	178 185	183 499	174 226	
CONSOMMATION DE PAPIER										
Tonnage annuel	209 950	294 168	216 457	232 842	225 696	212 080	195 772	191 913	178 516	

Chiffre d'affaires en millions d'euros

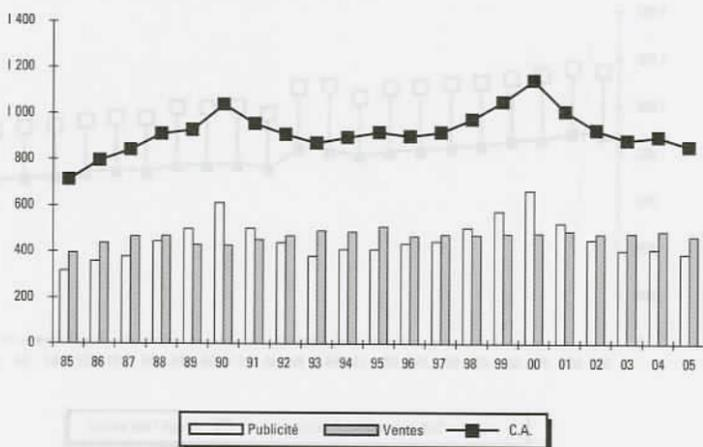


Diffusion et tirage en millions d'exemplaires

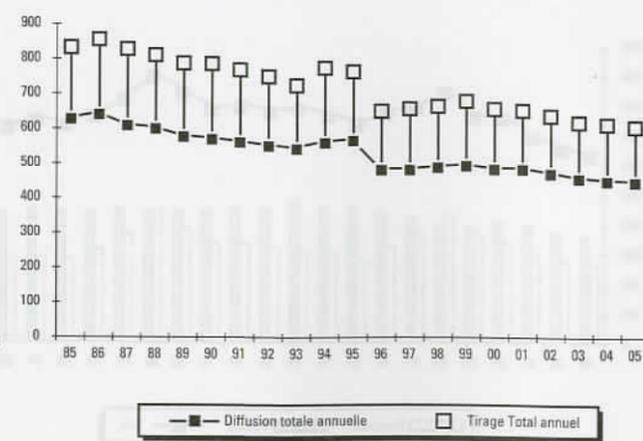


Presse quotidienne d'information générale et politique		En milliers d'exemplaires, en milliers d'euros, en tomes									
	1985	1990	1995	2000	2001	2002	2003	2004	2005		
DENOMBREMENT	10	9	10	10	10	10	10	10	10	10	
DIFFUSION TOTALE ANNUELLE	625 685	567 848	565 617	482 922	483 540	470 701	456 403	449 138	445 347		
Tirage total annuel	831 651	785 213	765 532	657 737	653 408	637 245	619 086	611 929	605 352		
Vente au numéro	58,6%	54,2%	54,5%	47,4%	47,8%	47,2%	46,7%	45,6%	45,7%		
Vente par abonnement	13,3%	14,6%	16,6%	22,9%	23,2%	23,8%	23,8%	24,7%	25,3%		
Diffusion totale payée	71,9%	68,8%	71,1%	70,3%	71,0%	71,1%	70,5%	70,3%	71,0%		
Services gratuits	3,4%	3,5%	2,8%	3,1%	3,0%	2,8%	3,3%	3,1%	2,6%		
Diffusion totale	75,2%	72,3%	73,9%	73,4%	74,0%	73,9%	73,7%	73,4%	73,6%		
Invendus	24,8%	27,7%	26,1%	26,6%	26,0%	26,1%	26,3%	26,6%	26,4%		
CHIFFRE D'AFFAIRES	713 032	1 037 839	918 078	1 144 702	1 010 609	929 201	883 174	898 921	856 193		
Recettes de Ventes	395 313	427 458	507 308	480 121	488 306	476 233	478 653	489 894	466 085		
Ventes au numéro	341 807	346 022	394 052	330 701	339 027	323 874	322 531	332 630	308 227		
Vente par Abonnement	53 506	81 436	113 256	149 420	149 280	152 359	156 122	157 265	157 858		
Recettes de Publicité	317 719	610 381	410 770	664 582	522 303	452 968	404 521	409 026	390 108		
Publicité commerciale	200 063	340 430	310 971	515 204	396 351	349 530	329 168	338 796	321 751		
Petites annonces	117 655	269 950	99 799	149 377	125 952	103 438	75 353	70 230	68 356		
CHARGES D'EXPLOITATION											
Frais d'achat de papier	95 535	124 117	123 782	97 632	106 644	84 069	66 571	66 846	64 043		
Frais d'impression	137 564	171 250	167 978	144 588	142 820	139 852	125 897	129 183	121 457		
CONSOMMATION DE PAPIER											
Tonnage annuel	132 733	211 852	144 230	152 882	146 291	135 629	119 911	120 645	111 079		

Chiffre d'affaires en millions d'euros

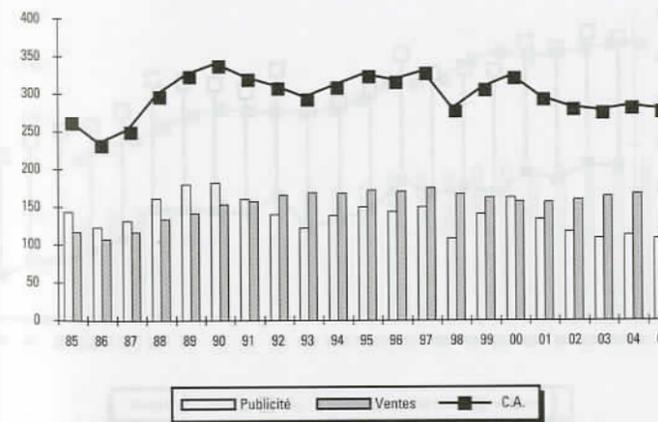


Diffusion et tirage en millions d'exemplaires

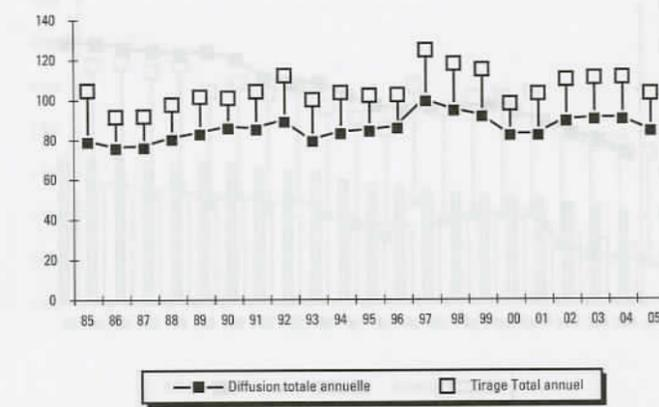


Presse magazine d'information générale et politique		En milliers d'exemplaires, en milliers d'euros, en tomes									
	1985	1990	1995	2000	2001	2002	2003	2004	2005		
DENOMBREMENT	5	5	5	5	5	5	5	5	5	5	
DIFFUSION TOTALE ANNUELLE	78 758	85 348	83 880	81 861	81 854	88 895	89 812	89 847	84 138		
Tirage total annuel	104 623	100 802	102 025	97 795	102 809	109 993	110 696	111 142	102 909		
Vente au numéro	32,0%	31,0%	22,5%	27,2%	24,3%	23,8%	24,1%	23,3%	23,6%		
Vente par abonnement	42,0%	51,5%	58,6%	55,4%	54,4%	55,9%	55,9%	56,5%	57,3%		
Diffusion totale payée	74,0%	82,5%	81,1%	82,6%	78,7%	79,7%	80,1%	79,8%	80,9%		
Services gratuits	1,2%	2,2%	1,1%	1,2%	0,9%	1,1%	1,1%	1,1%	0,9%		
Diffusion totale	75,3%	84,7%	82,2%	83,7%	79,6%	80,8%	81,1%	80,8%	81,8%		
Invendus	24,7%	15,3%	17,8%	16,3%	20,4%	19,2%	18,9%	19,2%	18,2%		
CHIFFRE D'AFFAIRES	260 798	336 761	322 991	320 346	291 992	278 536	274 356	280 849	276 006		
Recettes de Ventes	117 259	153 635	172 311	157 445	157 321	160 201	164 987	167 692	167 306		
Ventes au numéro	63 232	74 957	78 097	64 535	64 754	64 683	66 391	65 648	64 773		
Vente par Abonnement	54 028	78 678	94 214	92 910	92 568	95 518	98 596	102 045	102 534		
Recettes de Publicité	143 539	183 125	150 680	162 901	134 671	118 335	109 369	113 157	108 700		
Publicité commerciale	107 530	131 753	124 635	130 935	109 967	101 305	97 609	102 183	100 329		
Petites annonces	36 009	51 372	26 045	31 966	24 703	17 030	11 760	10 974	8 371		
CHARGES D'EXPLOITATION											
Frais d'achat de papier	31 580	39 144	32 878	38 492	37 228	33 485	30 587	30 100	28 294		
Frais d'impression	37 374	45 911	38 411	31 587	29 894	30 583	23 873	27 414	25 901		
CONSOMMATION DE PAPIER											
Tonnage annuel	31 938	41 648	31 110	40 678	40 033	39 155	39 377	35 479	31 368		

Chiffre d'affaires en millions d'euros



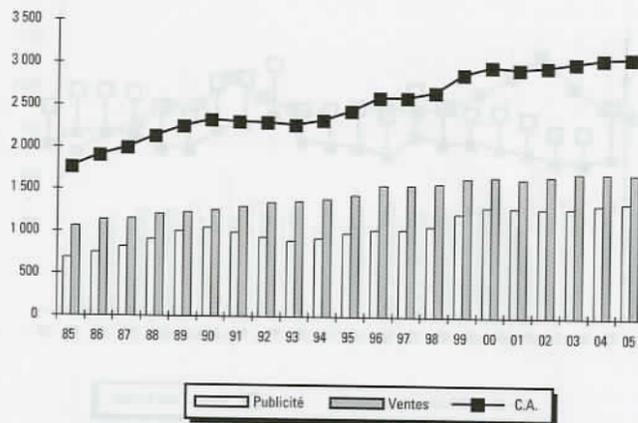
Diffusion et tirage en millions d'exemplaires



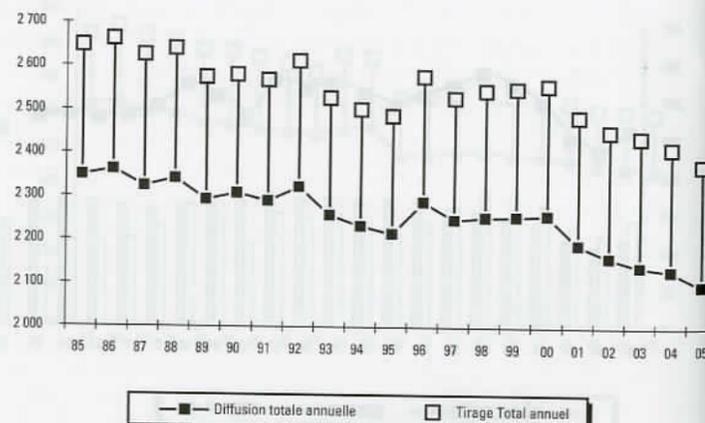
PRESSE LOCALE D'INFORMATION GÉNÉRALE ET POLITIQUE

Ensemble presse locale d'information générale et politique		En milliers d'exemplaires, en milliers d'euros, en tomes								
		1985	1990	1995	2000	2001	2002	2003	2004	2005
DENOMBREMENT		401	377	400	427	445	438	445	455	463
dont	Quotidiens	74	70	64	64	65	65	67	69	69
	Hebdomadaires	296	287	294	311	325	318	314	321	331
	Mensuels	26	12	23	25	28	30	35	35	33
	Trimestriels	5	8	19	25	25	22	25	26	28
DIFFUSION TOTALE ANNUELLE		2 349 240	2 306 852	2 214 838	2 258 209	2 190 690	2 160 387	2 140 979	2 132 327	2 096 350
	Tirage total annuel	2 647 172	2 579 193	2 486 154	2 556 707	2 484 281	2 451 577	2 437 709	2 413 151	2 374 147
	Vente au numéro	62,2%	62,3%	58,1%	54,9%	54,0%	52,7%	53,7%	52,5%	52,8%
	Vente par abonnement	22,9%	23,4%	27,4%	30,3%	31,0%	32,3%	31,0%	32,9%	32,4%
	Diffusion totale payée	85,2%	85,8%	85,5%	85,2%	85,0%	84,9%	84,7%	85,4%	85,2%
	Services gratuits	3,6%	3,7%	3,6%	3,2%	3,1%	3,2%	3,1%	3,0%	3,1%
	Diffusion totale	88,7%	89,4%	89,1%	88,3%	88,2%	88,1%	87,8%	88,4%	88,3%
	Invendus	11,3%	10,6%	10,9%	11,7%	11,8%	11,9%	12,2%	11,6%	11,7%
CHIFFRE D'AFFAIRES		1 752 768	2 313 632	2 425 814	2 957 575	2 927 440	2 953 884	3 009 000	3 052 159	3 068 954
Recettes de Ventes		1 061 561	1 260 482	1 438 268	1 656 739	1 634 303	1 667 926	1 711 660	1 714 031	1 706 864
	Ventes au numéro	824 231	974 518	1 073 526	1 172 650	1 128 985	1 133 559	1 159 650	1 154 163	1 121 518
	Vente par Abonnement	237 330	285 964	364 742	484 089	505 319	534 367	552 010	559 868	585 346
Recettes de Publicité		691 208	1 053 149	987 546	1 300 836	1 293 137	1 285 958	1 297 340	1 338 128	1 362 090
	Publicité commerciale	506 431	697 934	715 399	847 032	832 094	842 497	852 553	859 752	855 866
	Petites annonces	184 777	355 215	272 148	453 804	461 043	443 461	444 786	478 375	506 223
CHARGES D'EXPLOITATION										
	Frais d'achat de papier	234 842	257 573	226 327	260 175	289 491	277 457	245 349	234 745	227 337
	Frais d'impression	420 454	515 484	435 444	445 797	451 174	489 252	492 492	511 197	512 409
CONSOMMATION DE PAPIER										
	Tonnage annuel	352 049	396 506	366 801	469 006	428 675	431 336	432 270	426 478	414 678

Chiffre d'affaires en millions d'euros

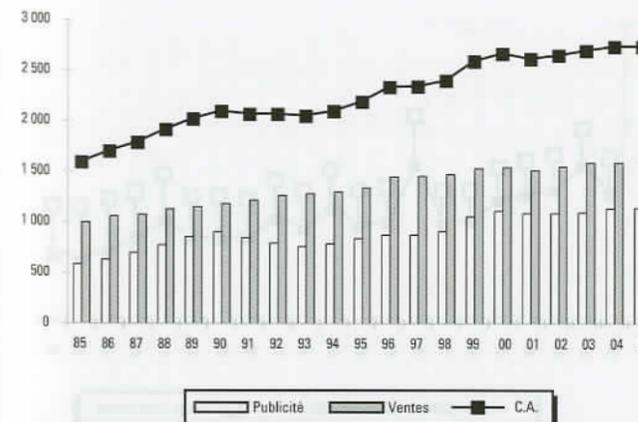


Diffusion et tirage en millions d'exemplaires

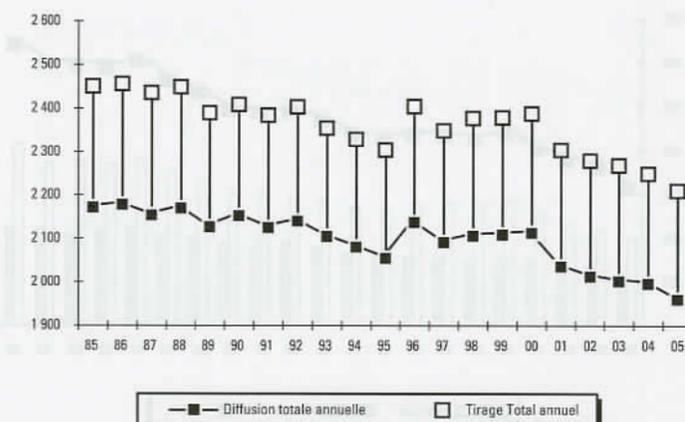


Presse Quotidienne Locale d'information générale et politique		En milliers d'exemplaires, en milliers d'euros, en tomes								
		1985	1990	1995	2000	2001	2002	2003	2004	2005
DENOMBREMENT		74	70	64	64	65	65	67	69	69
DIFFUSION TOTALE ANNUELLE		2 170 630	2 152 428	2 054 053	2 112 469	2 035 275	2 012 719	2 001 112	1 996 364	1 959 961
	Tirage total annuel	2 449 110	2 407 978	2 303 909	2 387 712	2 303 390	2 279 054	2 268 934	2 249 052	2 209 692
	Vente au numéro	63,9%	63,8%	59,5%	55,9%	55,0%	53,5%	54,7%	53,3%	53,6%
	Vente par abonnement	21,5%	22,2%	26,6%	29,8%	30,6%	32,0%	30,8%	32,8%	32,3%
	Diffusion totale payée	85,4%	86,0%	86,2%	85,7%	85,6%	85,5%	85,5%	86,1%	85,9%
	Services gratuits	3,3%	3,4%	3,0%	2,8%	2,7%	2,8%	2,7%	2,7%	2,8%
	Diffusion totale	88,7%	89,5%	89,2%	88,7%	88,4%	88,3%	88,2%	88,8%	88,7%
	Invendus	11,3%	10,5%	10,8%	11,3%	11,6%	11,7%	11,8%	11,2%	11,3%
CHIFFRE D'AFFAIRES		1 586 357	2 095 870	2 184 181	2 663 794	2 609 914	2 644 284	2 693 302	2 734 224	2 732 730
Recettes de Ventes		997 109	1 186 329	1 344 043	1 547 208	1 518 459	1 552 791	1 594 739	1 595 397	1 587 497
	Ventes au numéro	787 746	932 066	1 017 720	1 104 894	1 056 593	1 062 410	1 086 230	1 079 115	1 045 960
	Vente par Abonnement	209 363	254 262	326 323	442 314	461 866	490 381	508 509	516 282	541 537
Recettes de Publicité		589 248	909 542	840 138	1 116 585	1 091 455	1 091 493	1 098 563	1 138 827	1 145 233
	Publicité commerciale	453 288	628 049	645 058	762 321	739 554	748 605	756 970	767 459	759 970
	Petites annonces	135 960	281 493	195 080	354 264	351 901	342 888	341 593	371 368	385 262
CHARGES D'EXPLOITATION										
	Frais d'achat de papier	215 755	236 643	205 925	238 842	265 383	255 416	225 554	216 390	210 163
	Frais d'impression	376 748	467 190	380 624	392 338	395 294	428 529	434 059	455 269	457 876
CONSOMMATION DE PAPIER										
	Tonnage annuel	329 220	371 928	342 839	440 632	399 766	403 435	404 162	398 523	387 994

Chiffre d'affaires en millions d'euros



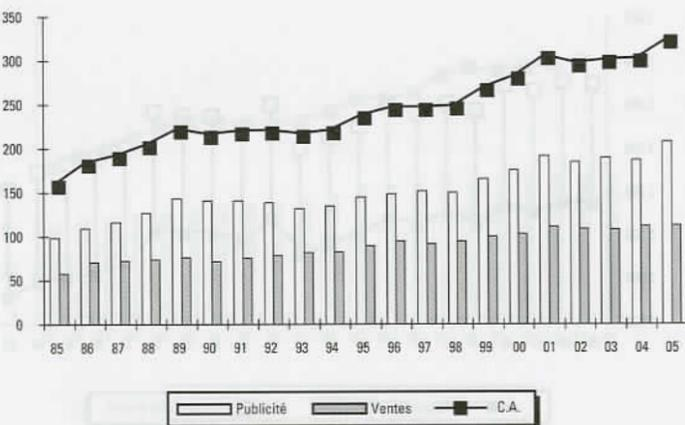
Diffusion et tirage en millions d'exemplaires



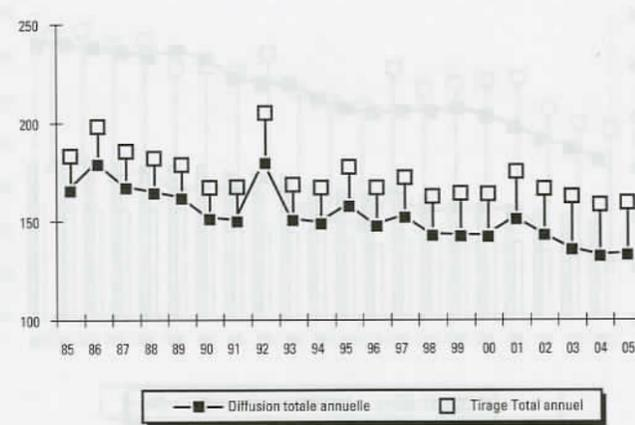
PRESSE LOCALE D'INFORMATION GÉNÉRALE ET POLITIQUE

Presse hebdomadaire locale d'information générale et politique	En milliers d'exemplaires, en milliers d'euros, en tonnes									
	1985	1990	1995	2000	2001	2002	2003	2004	2005	
DENOMBREMENT	300	287	294	311	325	318	314	321	331	
dont Hebdomadaires	225	213	224	245	260	258	253	259	268	
Journaux d'annonces légales	74	73	68	64	62	59	60	59	59	
Magazines régionaux	1	1	2	2	3	1	1	3	4	
DIFFUSION TOTALE ANNUELLE	165 183	150 854	157 449	142 094	150 970	143 051	135 473	132 128	132 921	
Tirage total annuel	183 130	167 175	177 418	163 804	175 093	166 624	162 592	158 303	159 431	
Vente au numéro	40,1%	42,6%	39,6%	41,2%	42,5%	41,9%	40,5%	42,5%	42,1%	
Vente par abonnement	42,6%	40,5%	38,1%	37,6%	36,5%	36,8%	34,9%	34,1%	34,4%	
Diffusion totale payée	82,7%	83,1%	77,6%	78,8%	79,1%	78,6%	75,4%	76,5%	76,5%	
Services gratuits	7,5%	7,1%	11,1%	8,0%	7,1%	7,2%	7,9%	6,9%	6,9%	
Diffusion totale	90,2%	90,2%	88,7%	86,7%	86,2%	85,9%	83,3%	83,5%	83,4%	
Invendus	9,8%	9,8%	11,3%	13,3%	13,8%	14,1%	16,7%	16,5%	16,6%	
CHIFFRE D'AFFAIRES	156 405	212 054	233 472	278 702	301 770	293 108	296 647	298 306	319 740	
Recettes de Ventes	58 073	71 485	88 873	103 453	110 559	108 833	107 643	111 226	112 038	
Ventes au numéro	32 665	40 600	52 101	63 056	68 273	66 295	67 079	69 566	69 799	
Vente par Abonnement	25 408	30 886	36 771	40 398	42 287	42 538	40 564	41 660	42 239	
Recettes de Publicité	98 332	140 568	144 599	175 249	191 211	184 275	189 004	187 080	207 702	
Publicité commerciale	49 727	67 267	67 571	75 774	82 107	83 743	87 988	80 088	86 758	
Petites annonces	48 605	73 301	77 028	99 475	109 105	100 532	101 016	106 992	120 944	
CHARGES D'EXPLOITATION										
Frais d'achat de papier	18 149	20 183	19 206	19 856	22 544	20 233	17 925	16 766	16 014	
Frais d'impression	42 476	47 148	52 980	50 090	51 624	56 107	53 728	50 944	50 392	
CONSOMMATION DE PAPIER										
Tonnage annuel	21 653	23 755	23 037	26 846	27 500	26 447	26 375	26 060	25 350	

Chiffre d'affaires en millions d'euros



Diffusion et tirage en millions d'exemplaires



PRESSE GRATUITE D'INFORMATION

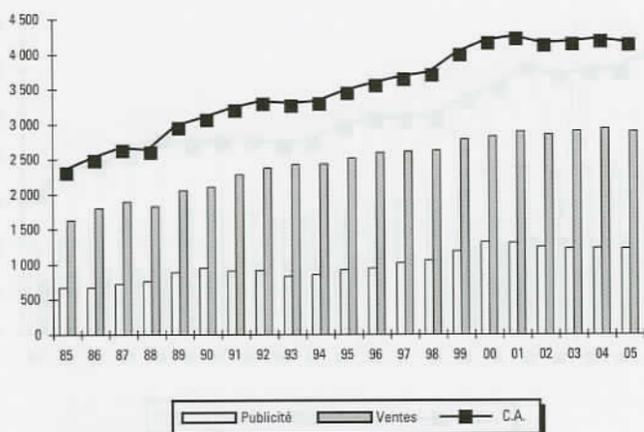
Ensemble journaux gratuits	En milliers d'exemplaires, en milliers d'euros, en tonnes									
	1985	1990	1995	2000	2001	2002	2003	2004	2005	
DENOMBREMENT	///	///	///	///	///	7	11	33	46	
dont Quotidiens	///	///	///	///	///	3	3	3	6	
Hebdomadaires	///	///	///	///	///	2	-	6	9	
Mensuels	///	///	///	///	///	2	-	15	20	
Trimestriels	///	///	///	///	///	-	8	9	8	
DIFFUSION TOTALE ANNUELLE	///	///	///	///	///	139 007	204 685	291 914	410 124	
Tirage total annuel	///	///	///	///	///	140 098	205 257	292 341	411 192	
Vente au numéro	///	///	///	///	///	0%	0%	0%	0%	
Vente par abonnement	///	///	///	///	///	0%	0%	0%	0%	
Diffusion totale payée	///	///	///	///	///	0%	0%	0%	0%	
Services gratuits	///	///	///	///	///	99,2%	99,7%	99,9%	99,7%	
Diffusion totale	///	///	///	///	///	99,2%	99,7%	99,9%	99,7%	
Non diffusés	///	///	///	///	///	0,8%	0,3%	0,1%	0,3%	
CHIFFRE D'AFFAIRES	///	///	///	///	///	9 570	26 703	55 748	108 926	
Recettes de Ventes	///	///	///	///	///	-	-	-	-	
Ventes au numéro	///	///	///	///	///	-	-	-	-	
Vente par Abonnement	///	///	///	///	///	-	-	-	-	
Recettes de Publicité	///	///	///	///	///	9 570	26 703	55 748	108 926	
Publicité commerciale	///	///	///	///	///	9 541	23 711	51 176	98 603	
Petites annonces	///	///	///	///	///	29	2 993	4 571	10 323	
CHARGES D'EXPLOITATION										
Frais d'achat de papier	///	///	///	///	///	5 096	6 221	8 829	18 436	
Frais d'impression	///	///	///	///	///	11 196	14 155	17 638	25 195	
CONSOMMATION DE PAPIER										
Tonnage annuel	///	///	///	///	///	7 434	10 458	19 220	30 622	

(///) absence de résultats due à la nature des choses

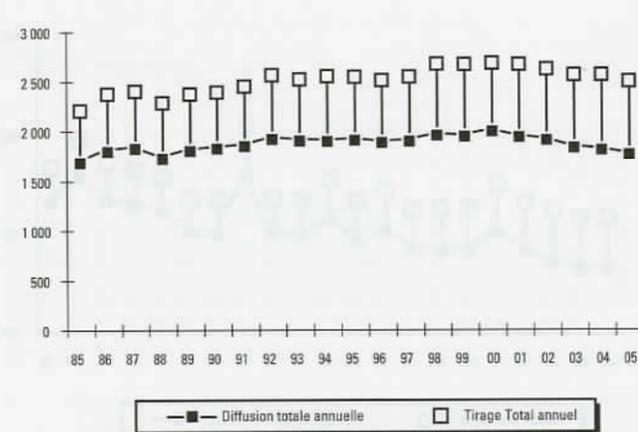
PRESSE SPÉCIALISÉE GRAND PUBLIC

Ensemble presse spécialisée grand public	En milliers d'exemplaires, en milliers d'euros, en tonnes								
	1985	1990	1995	2000	2001	2002	2003	2004	2005
DENOMBREMENT	754	818	974	1 526	1 595	1 583	1 680	1 820	1 898
dont Quotidiens	6	7	13	12	14	14	13	14	14
Hebdomadaires	86	88	80	86	90	91	91	89	93
Mensuels	433	444	515	658	641	613	617	641	639
Trimestriels	218	268	359	748	827	834	927	1046	1130
DIFFUSION TOTALE ANNUELLE	1 678 045	1 822 972	1 907 532	1 991 453	1 932 068	1 906 031	1 827 844	1 805 844	1 758 898
Tirage total annuel	2 204 958	2 390 017	2 544 452	2 683 360	2 666 908	2 622 493	2 561 041	2 560 625	2 498 610
Vente au numéro	59,6%	58,1%	54,9%	53,0%	50,3%	48,9%	47,9%	46,2%	45,9%
Vente par abonnement	14,4%	16,5%	18,6%	19,8%	20,7%	21,5%	22,0%	22,3%	22,4%
Diffusion totale payée	73,9%	74,6%	73,5%	72,8%	71,0%	70,4%	69,9%	68,5%	68,4%
Services gratuits	2,2%	1,7%	1,5%	1,4%	1,5%	2,3%	1,4%	2,0%	2,0%
Diffusion totale	76,1%	76,3%	75,0%	74,2%	72,4%	72,7%	71,4%	70,5%	70,4%
Invendus	23,9%	23,7%	25,0%	25,8%	27,6%	27,3%	28,6%	29,5%	29,6%
CHIFFRE D'AFFAIRES	2 299 543	3 059 414	3 437 010	4 143 202	4 207 643	4 112 130	4 130 813	4 175 103	4 120 978
Recettes de Ventes	1 626 186	2 106 595	2 515 677	2 827 365	2 896 307	2 858 303	2 905 485	2 939 706	2 898 734
Ventes au numéro	1 292 324	1 603 636	1 836 125	2 014 306	2 064 478	2 007 321	2 036 749	2 029 878	2 006 425
Vente par Abonnement	333 863	502 958	679 552	813 060	831 828	850 982	868 736	909 828	892 309
Recettes de Publicité	673 357	952 820	921 334	1 315 836	1 311 337	1 253 827	1 225 328	1 235 397	1 222 244
Publicité commerciale	635 516	862 093	838 592	1 195 881	1 192 700	1 134 084	1 115 694	1 144 134	1 126 379
Petites annonces	37 841	90 727	82 742	119 956	118 637	119 743	109 634	91 263	95 865
CHARGES D'EXPLOITATION									
Frais d'achat de papier	371 077	404 380	423 535	481 811	528 100	493 424	455 741	448 822	448 092
Frais d'impression	426 306	534 643	503 324	533 145	566 743	564 404	529 131	544 556	500 944
CONSOMMATION DE PAPIER									
Tonnage annuel	423 491	492 958	519 431	613 658	607 755	598 820	594 580	596 349	586 058

Chiffre d'affaires en millions d'euros

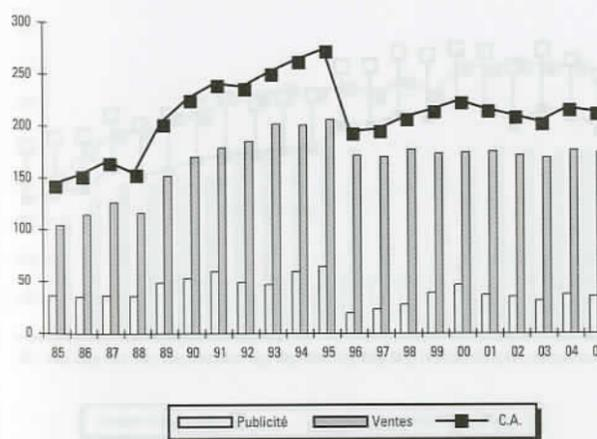


Diffusion et tirage en millions d'exemplaires

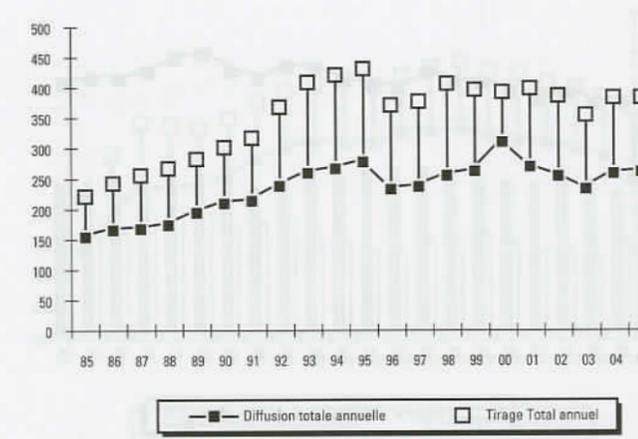


Presse quotidienne spécialisée grand public	En milliers d'exemplaires, en milliers d'euros, en tonnes								
	1985	1990	1995	2000	2001	2002	2003	2004	2005
DENOMBREMENT	6	7	13	12	14	14	13	14	14
DIFFUSION TOTALE ANNUELLE	153 313	208 632	277 211	309 932	269 040	254 006	231 718	258 128	260 650
Tirage total annuel	220 977	301 162	431 178	391 821	397 806	385 906	354 167	383 338	382 740
Vente au numéro	56,2%	55,8%	53,3%	69,6%	57,0%	49,3%	52,4%	50,2%	49,9%
Vente par abonnement	8,1%	8,5%	8,5%	8,5%	10,2%	11,2%	12,3%	12,1%	12,7%
Diffusion totale payée	64,3%	64,3%	61,8%	78,0%	67,2%	60,4%	64,7%	62,3%	62,5%
Services gratuits	5,1%	5,0%	2,5%	1,1%	0,4%	5,4%	0,7%	5,1%	5,6%
Diffusion totale	69,4%	69,3%	64,3%	79,1%	67,6%	65,8%	65,4%	67,3%	68,1%
Invendus	30,6%	30,7%	35,7%	20,9%	32,4%	34,2%	34,6%	32,7%	31,9%
CHIFFRE D'AFFAIRES	140 985	223 537	270 799	221 306	213 199	207 516	200 937	214 310	210 642
Recettes de Ventes	104 523	170 428	206 379	174 597	175 769	172 082	169 428	176 835	174 759
Ventes au numéro	92 864	150 935	173 996	163 479	163 239	157 732	154 585	161 710	158 507
Vente par Abonnement	11 659	19 494	32 383	11 118	12 530	14 350	14 843	15 125	16 253
Recettes de Publicité	36 462	53 109	64 420	46 709	37 431	35 434	31 509	37 475	35 882
Publicité commerciale	29 603	33 254	51 247	45 835	36 731	34 907	30 986	37 048	35 226
Petites annonces	6 859	19 854	13 173	875	699	527	524	426	657
CHARGES D'EXPLOITATION									
Frais d'achat de papier	14 677	19 179	23 438	18 536	20 427	16 278	14 633	14 018	13 248
Frais d'impression	21 416	34 937	50 051	43 065	42 826	42 250	43 160	49 579	47 972
CONSOMMATION DE PAPIER									
Tonnage annuel	20 082	27 703	37 150	32 500	33 701	28 909	28 338	28 152	26 101

Chiffre d'affaires en millions d'euros



Diffusion et tirage en millions d'exemplaires

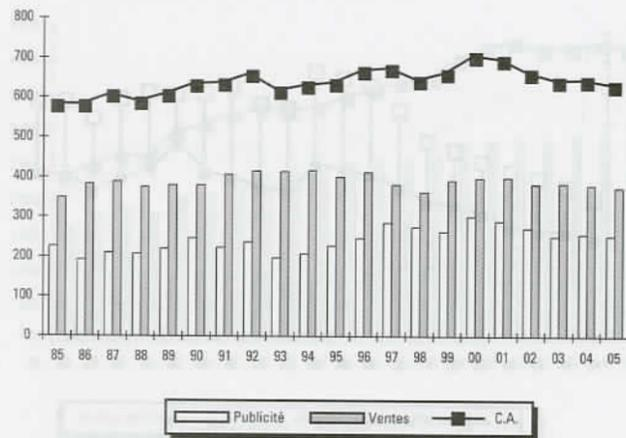


Presse féminine

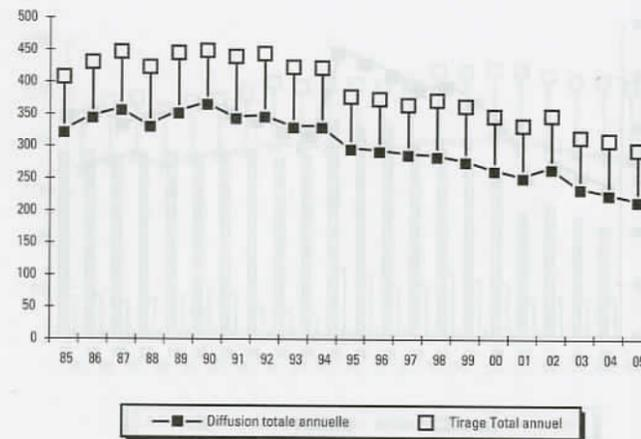
En milliers d'exemplaires, en milliers d'euros, en tonnes

	1985	1990	1995	2000	2001	2002	2003	2004	2005
DENOMBREMENT	48	56	78	108	111	96	108	129	132
dont Hebdomadaires	12	12	8	7	7	7	7	6	6
Mensuels	26	26	37	45	44	41	42	47	49
Trimestriels	8	15	30	54	57	44	56	70	74
DIFFUSION TOTALE ANNUELLE	320 955	364 106	294 901	261 044	249 617	263 760	232 178	223 525	213 409
Tirage total annuel	407 737	448 780	377 350	346 954	332 494	347 822	314 087	309 157	295 091
Vente au numéro	68,6%	70,7%	63,6%	58,6%	57,9%	57,8%	54,7%	52,8%	53,0%
Vente par abonnement	8,7%	9,7%	13,7%	15,6%	16,4%	16,4%	18,5%	18,7%	18,5%
Diffusion totale payée	77,3%	80,4%	77,4%	74,2%	74,3%	74,2%	73,1%	71,5%	71,5%
Services gratuits	1,4%	0,7%	0,8%	1,1%	0,8%	1,7%	0,8%	0,8%	0,8%
Diffusion totale	78,7%	81,1%	78,2%	75,2%	75,1%	75,8%	73,9%	72,3%	72,3%
Invendus	21,3%	18,9%	21,8%	24,8%	24,9%	24,2%	26,1%	27,7%	27,7%
CHIFFRE D'AFFAIRES	575 262	626 360	629 268	698 440	688 912	654 957	636 178	638 036	625 916
Recettes de Ventes	349 611	379 763	401 390	397 296	398 543	383 136	384 980	380 091	373 584
Ventes au numéro	301 672	333 238	332 337	324 626	324 018	308 054	307 786	301 659	298 951
Vente par Abonnement	47 939	46 525	69 053	72 670	74 525	75 082	77 195	78 432	74 633
Recettes de Publicité	225 651	246 597	227 878	301 144	290 370	271 821	251 198	257 945	252 331
Publicité commerciale	225 614	244 941	226 830	300 100	289 809	271 311	250 606	257 305	252 072
Petites annonces	38	1 656	1 048	1 044	560	510	592	640	259
CHARGES D'EXPLOITATION									
Frais d'achat de papier	106 708	92 765	94 534	89 239	99 540	90 221	78 781	76 562	73 829
Frais d'impression	108 181	123 161	89 363	78 205	80 289	80 107	70 946	78 233	70 554
CONSOMMATION DE PAPIER									
Tonnage annuel	104 187	122 025	104 616	107 938	103 310	100 352	98 402	96 369	93 935

Chiffre d'affaires en millions d'euros



Diffusion et tirage en millions d'exemplaires

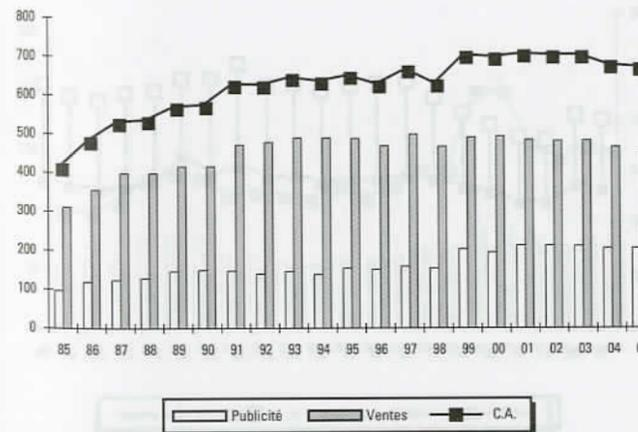


Presse de radio et de télévision

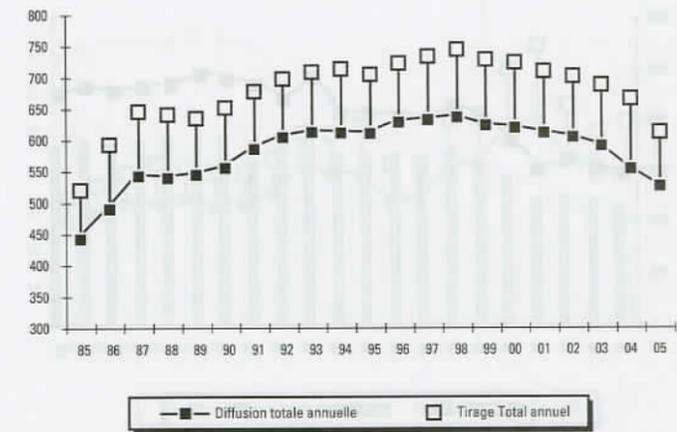
En milliers d'exemplaires, en milliers d'euros, en tonnes

	1985	1990	1995	2000	2001	2002	2003	2004	2005
DENOMBREMENT	16	18	17	14	13	14	15	16	16
dont Hebdomadaires	16	16	15	12	11	12	12	12	13
Mensuels	-	1	2	2	2	2	3	4	3
Trimestriels	-	-	-	-	-	-	-	-	-
DIFFUSION TOTALE ANNUELLE	442 055	555 347	609 917	619 157	610 817	603 747	589 974	553 034	525 717
Tirage total annuel	520 849	652 040	704 813	723 214	709 170	701 966	687 635	666 232	611 952
Vente au numéro	70,0%	68,0%	65,0%	60,4%	59,7%	58,1%	56,2%	52,3%	52,9%
Vente par abonnement	14,0%	16,8%	21,2%	24,8%	26,0%	27,5%	29,1%	30,2%	32,4%
Diffusion totale payée	84,0%	84,8%	86,2%	85,2%	85,7%	85,6%	85,3%	82,5%	85,3%
Services gratuits	0,8%	0,4%	0,3%	0,4%	0,4%	0,4%	0,5%	0,5%	0,7%
Diffusion totale	84,9%	85,2%	86,5%	85,6%	86,1%	86,0%	85,8%	83,0%	85,9%
Invendus	15,1%	14,8%	13,5%	14,4%	13,9%	14,0%	14,2%	17,0%	14,1%
CHIFFRE D'AFFAIRES	407 048	565 079	641 229	688 625	697 136	694 176	694 274	668 982	661 399
Recettes de Ventes	310 930	415 355	487 955	494 119	484 374	481 517	483 299	464 617	456 757
Ventes au numéro	264 486	348 864	371 379	358 968	346 149	333 505	330 652	304 226	299 758
Vente par Abonnement	46 444	66 491	116 576	135 151	138 225	148 012	152 647	160 391	156 999
Recettes de Publicité	96 118	149 725	153 274	194 506	212 762	212 659	210 975	204 365	204 642
Publicité commerciale	96 102	148 272	149 322	189 663	210 264	209 472	208 955	202 557	202 756
Petites annonces	15	1 453	3 952	4 844	2 498	3 187	2 021	1 808	1 886
CHARGES D'EXPLOITATION									
Frais d'achat de papier	90 525	110 956	110 250	119 176	127 242	125 199	112 955	116 786	116 983
Frais d'impression	88 040	123 631	113 571	108 188	107 102	110 245	95 996	97 551	79 855
CONSOMMATION DE PAPIER									
Tonnage annuel	117 463	145 284	155 715	173 047	168 923	165 531	164 992	168 000	161 918

Chiffre d'affaires en millions d'euros

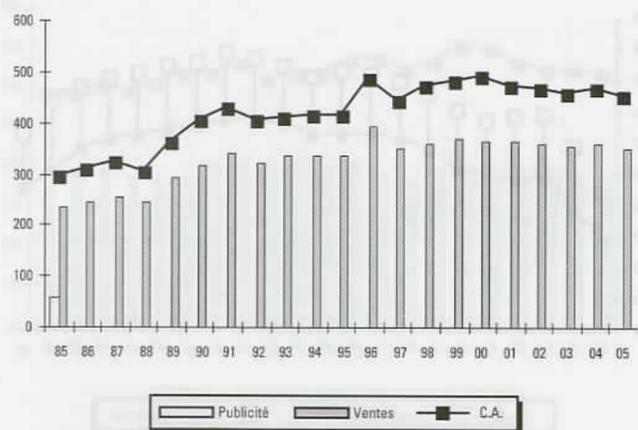


Diffusion et tirage en millions d'exemplaires

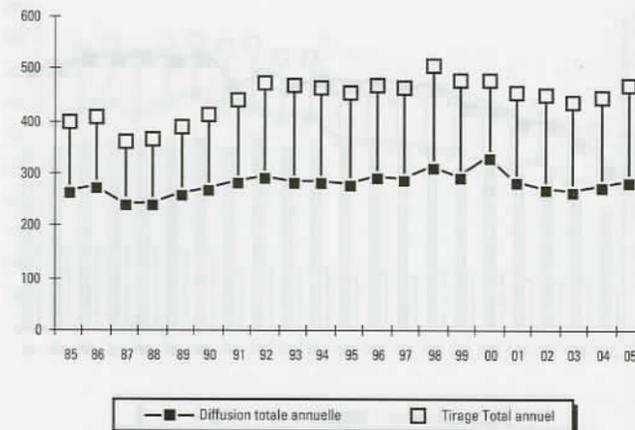


Presse sportive	En milliers d'exemplaires, en milliers d'euros, en tomes								
	1985	1990	1995	2000	2001	2002	2003	2004	2005
DENOMBREMENT	70	102	116	180	172	173	184	211	216
dont Quotidiens	4	5	7	6	7	8	7	8	9
Hebdomadaires	16	16	15	22	23	22	5	26	27
Mensuels	41	60	66	90	85	85	81	99	103
Trimestriels	7	19	28	60	55	55	80	75	73
DIFFUSION TOTALE ANNUELLE	262 318	265 897	278 133	325 858	280 921	268 147	263 669	271 506	279 224
Tirage total annuel	397 848	411 585	456 655	476 353	453 023	448 534	436 980	445 746	467 515
Vente au numéro	58,8%	59,2%	56,3%	63,4%	56,8%	54,3%	55,0%	55,3%	54,9%
Vente par abonnement	4,0%	3,7%	3,9%	4,4%	4,6%	4,7%	4,6%	4,7%	4,1%
Diffusion totale payée	62,8%	62,9%	60,1%	67,8%	61,3%	59,0%	59,6%	60,0%	59,0%
Services gratuits	3,2%	1,7%	0,8%	0,7%	0,7%	0,8%	0,8%	0,9%	0,7%
Diffusion totale	65,9%	64,6%	60,9%	68,4%	62,0%	59,8%	60,3%	60,9%	59,7%
Invendus	34,1%	35,4%	39,1%	31,6%	38,0%	40,2%	39,7%	39,1%	40,3%
CHIFFRE D'AFFAIRES	292 128	403 837	414 245	488 467	471 318	464 743	457 826	467 376	453 117
Recettes de Ventes	233 197	318 842	337 201	366 908	363 028	357 950	354 583	358 713	351 601
Ventes au numéro	214 638	293 416	306 047	327 051	322 311	317 621	313 654	314 775	312 401
Vente par Abonnement	18 559	25 426	31 153	39 857	40 717	40 330	40 929	43 938	39 201
Recettes de Publicité	58 931	84 995	77 045	121 559	108 290	106 792	103 244	108 663	101 516
Publicité commerciale	56 688	78 732	70 949	115 257	101 322	100 029	97 034	101 108	94 080
Petites annonces	2 243	6 263	6 096	6 301	6 968	6 764	6 210	7 555	7 436
CHARGES D'EXPLOITATION									
Frais d'achat de papier	35 410	43 107	41 457	44 759	46 793	42 751	37 492	35 681	35 751
Frais d'impression	52 665	72 201	70 947	79 793	81 546	82 644	82 130	90 380	88 376
CONSOMMATION DE PAPIER									
Tonnage annuel	43 624	52 069	54 163	64 301	60 980	58 933	57 593	56 492	55 289

Chiffre d'affaires en millions d'euros

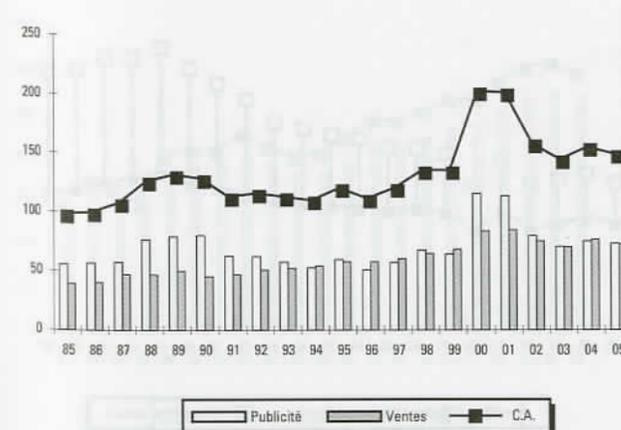


Diffusion et tirage en millions d'exemplaires

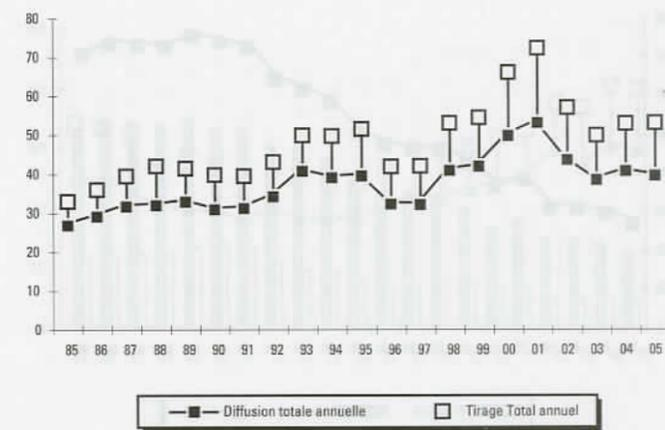


Presse économique	En milliers d'exemplaires, en milliers d'euros, en tomes								
	1985	1990	1995	2000	2001	2002	2003	2004	2005
DENOMBREMENT	16	13	16	20	23	22	20	22	19
dont Hebdomadaires	4	4	6	6	8	7	8	7	8
Mensuels	7	8	7	9	11	10	9	10	8
Trimestriels	5	1	3	5	4	5	3	5	3
DIFFUSION TOTALE ANNUELLE	26 781	30 798	39 504	49 722	53 022	43 565	38 346	40 676	39 517
Tirage total annuel	32 932	39 797	51 504	66 111	72 238	56 998	49 962	52 974	53 102
Vente au numéro	17,1%	17,5%	20,9%	24,8%	21,0%	21,2%	20,1%	20,1%	19,7%
Vente par abonnement	60,6%	54,4%	51,3%	48,0%	48,8%	52,5%	52,3%	51,3%	51,2%
Diffusion totale payée	77,7%	71,9%	72,2%	72,8%	69,7%	73,7%	72,4%	71,4%	70,9%
Services gratuits	3,6%	5,5%	4,5%	2,4%	3,7%	2,7%	4,4%	5,4%	3,5%
Diffusion totale	81,3%	77,4%	76,7%	75,2%	73,4%	76,4%	76,8%	76,8%	74,4%
Invendus	18,7%	22,6%	23,3%	24,8%	26,6%	23,6%	23,2%	23,2%	25,6%
CHIFFRE D'AFFAIRES	95 227	125 300	117 427	198 879	197 755	154 484	141 053	151 757	145 500
Recettes de Ventes	39 406	45 343	57 894	83 434	84 482	74 915	70 237	76 626	72 664
Ventes au numéro	11 021	15 676	26 120	40 207	35 628	30 092	27 914	27 969	27 813
Vente par Abonnement	28 385	29 667	31 773	43 227	48 854	44 823	42 324	48 657	44 851
Recettes de Publicité	55 821	79 957	59 533	115 445	113 273	79 569	70 815	75 131	72 836
Publicité commerciale	53 932	78 405	57 433	115 063	110 278	79 111	70 485	74 947	72 710
Petites annonces	1 889	1 552	2 100	382	2 994	458	330	184	126
CHARGES D'EXPLOITATION									
Frais d'achat de papier	7 955	9 363	10 294	16 197	20 347	14 090	12 164	10 495	9 677
Frais d'impression	10 117	14 567	14 228	18 349	23 907	16 471	15 444	13 697	12 210
CONSOMMATION DE PAPIER									
Tonnage annuel	8 055	10 390	11 867	18 001	20 851	16 441	13 388	12 553	12 791

Chiffre d'affaires en millions d'euros



Diffusion et tirage en millions d'exemplaires

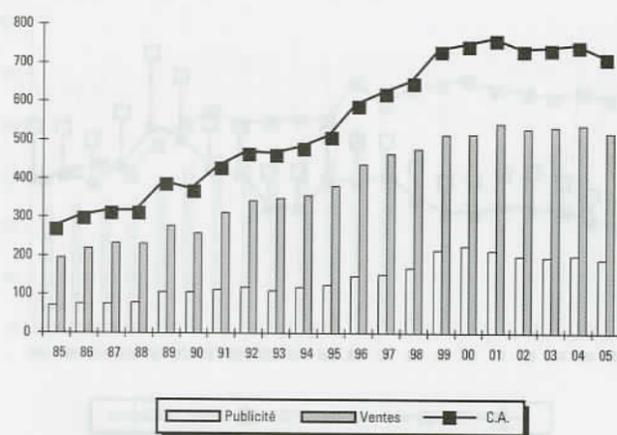


Presse des loisirs

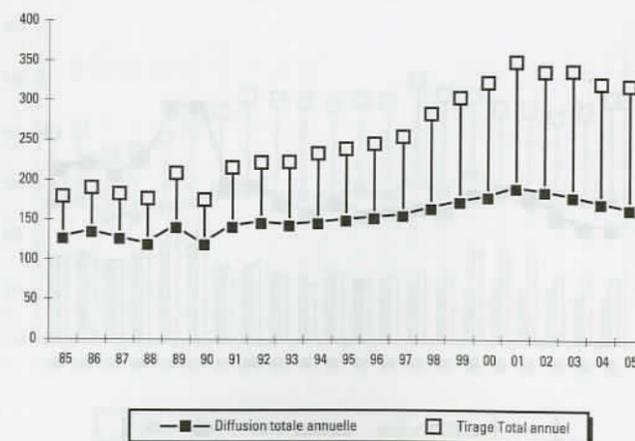
En milliers d'exemplaires, en milliers d'euros, en tonnes

	1985	1990	1995	2000	2001	2002	2003	2004	2005
DENOMBREMENT	269	323	434	719	741	735	778	859	868
dont Hebdomadaires	3	4	6	10	11	11	11	10	11
Mensuels	165	170	224	276	269	250	250	252	252
Trimestriels	99	148	203	425	450	468	506	588	598
DIFFUSION TOTALE ANNUELLE	125 699	118 294	149 522	177 832	189 072	185 009	178 120	170 132	162 835
Tirage total annuel	178 969	175 336	240 662	324 112	349 537	337 478	337 651	321 956	319 315
Vente au numéro	41,0%	41,3%	41,9%	38,5%	38,3%	38,1%	36,5%	36,4%	35,0%
Vente par abonnement	26,0%	24,5%	18,5%	14,8%	14,4%	15,3%	14,8%	15,1%	14,8%
Diffusion totale payée	67,0%	65,8%	60,5%	53,4%	52,7%	53,4%	51,3%	51,6%	49,8%
Services gratuits	3,3%	1,7%	1,7%	1,5%	1,4%	1,4%	1,5%	1,3%	1,2%
Diffusion totale	70,2%	67,5%	62,1%	54,9%	54,1%	54,8%	52,8%	52,8%	51,0%
Invendus	29,8%	32,5%	37,9%	45,1%	45,9%	45,2%	47,2%	47,2%	49,0%
CHIFFRE D'AFFAIRES	266 847	365 884	504 993	739 890	756 426	728 280	730 837	739 725	708 770
Recettes de Ventes	195 750	259 290	380 263	514 505	543 079	529 105	533 813	537 907	517 793
Ventes au numéro	148 759	184 978	285 912	401 990	430 938	413 723	418 275	419 988	401 567
Vente par Abonnement	46 991	74 313	94 350	112 516	112 141	115 382	115 537	117 919	116 225
Recettes de Publicité	71 097	106 594	124 730	225 385	213 347	199 175	197 025	201 818	190 978
Publicité commerciale	68 005	101 541	116 666	197 984	193 115	184 646	183 327	189 573	178 443
Petites annonces	3 092	5 053	8 064	27 401	20 232	14 529	13 697	12 245	12 535
CHARGES D'EXPLOITATION									
Frais d'achat de papier	41 562	44 358	54 361	83 431	87 456	83 436	78 159	74 924	72 416
Frais d'impression	51 622	62 444	71 174	102 031	119 122	124 471	117 295	112 444	105 610
CONSUMMATION DE PAPIER									
Tonnage annuel	42 522	45 729	57 354	91 598	92 853	92 551	87 811	88 546	85 367

Chiffre d'affaires en millions d'euros



Diffusion et tirage en millions d'exemplaires

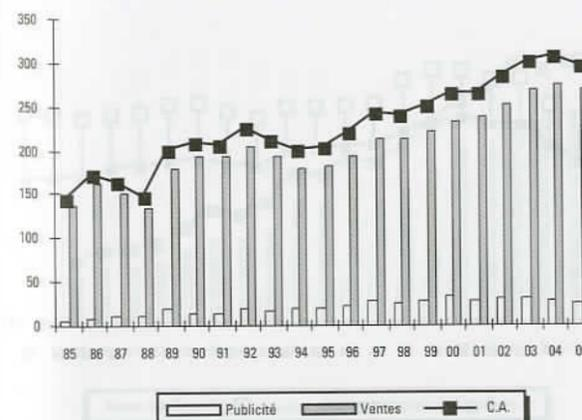


Presse des jeunes et bandes dessinées

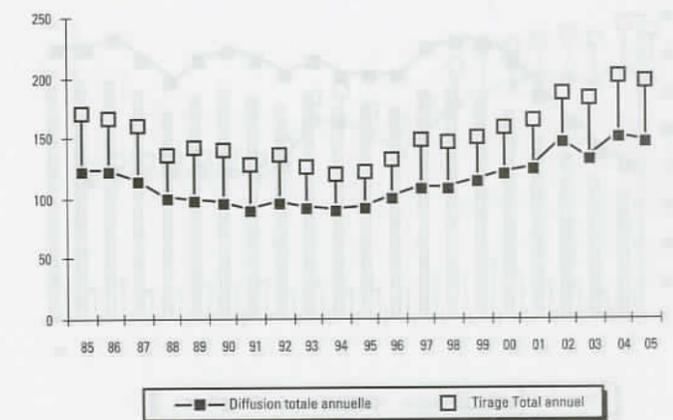
En milliers d'exemplaires, en milliers d'euros, en tonnes

	1985	1990	1995	2000	2001	2002	2003	2004	2005
DENOMBREMENT	146	97	86	138	161	159	175	185	208
dont Quotidiens	-	-	1	3	4	4	4	4	4
Hebdomadaires	7	9	6	5	6	6	5	5	4
Mensuels	76	66	56	85	87	80	81	95	88
Trimestriels	61	20	23	43	63	62	80	79	111
DIFFUSION TOTALE ANNUELLE	122 786	96 299	91 422	119 648	124 618	146 184	132 362	149 635	146 624
Tirage total annuel	169 722	140 121	121 386	159 137	164 082	186 225	183 007	201 124	196 269
Vente au numéro	55,2%	46,7%	39,0%	27,3%	27,7%	24,4%	26,3%	23,0%	21,3%
Vente par abonnement	15,8%	20,8%	33,4%	43,7%	44,7%	40,7%	43,4%	40,8%	41,9%
Diffusion totale payée	71,0%	67,5%	72,4%	70,9%	72,4%	65,1%	69,7%	63,8%	63,2%
Services gratuits	1,3%	1,2%	2,9%	4,3%	3,6%	13,4%	2,6%	10,6%	11,5%
Diffusion totale	72,3%	68,7%	75,3%	75,2%	75,9%	78,5%	72,3%	74,4%	74,7%
Invendus	27,7%	31,3%	24,7%	24,8%	24,1%	21,5%	27,7%	25,6%	25,3%
CHIFFRE D'AFFAIRES	143 264	205 833	202 464	263 836	264 106	283 196	300 893	304 797	293 052
Recettes de Ventes	137 877	192 790	182 291	231 527	237 042	252 702	270 160	275 620	267 686
Ventes au numéro	103 713	125 843	102 127	122 433	130 691	142 038	149 970	149 723	140 502
Vente par Abonnement	34 164	66 946	80 164	109 095	106 351	110 664	120 190	125 897	127 184
Recettes de Publicité	5 387	13 043	20 173	32 308	27 064	30 494	30 733	29 177	25 366
Publicité commerciale	5 387	13 008	20 134	32 012	26 942	30 494	30 557	29 041	25 216
Petites annonces	-	35	40	297	122	-	176	136	151
CHARGES D'EXPLOITATION									
Frais d'achat de papier	19 240	19 732	19 709	23 106	25 427	25 280	26 726	25 104	22 511
Frais d'impression	25 905	30 098	27 923	31 165	32 903	33 704	34 643	37 764	32 559
CONSUMMATION DE PAPIER									
Tonnage annuel	22 802	18 359	20 817	29 447	29 216	30 060	31 698	32 525	28 693

Chiffre d'affaires en millions d'euros



Diffusion et tirage en millions d'exemplaires

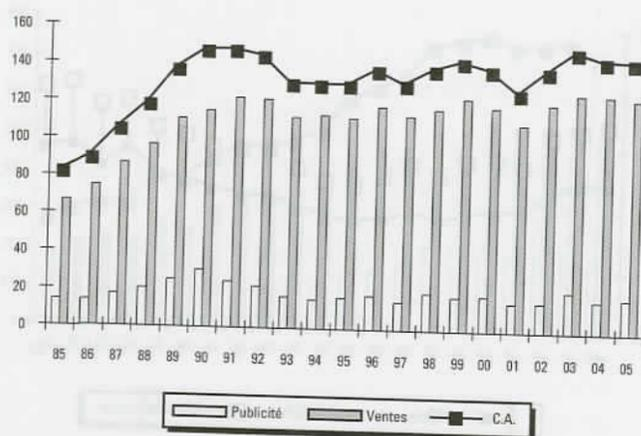


Presse culturelle, scientifique et technique

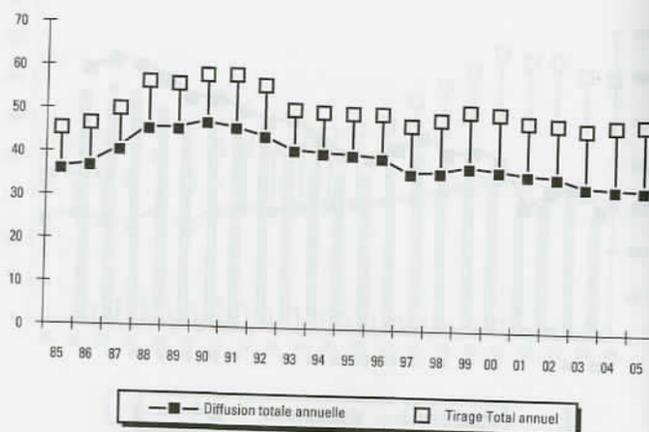
En milliers d'exemplaires, en milliers d'euros, en tonnes

	1985	1990	1995	2000	2001	2002	2003	2004	2005
DENOMBREMENT	53	60	57	91	93	98	105	111	130
dont Hebdomadaires	-	-	-	-	-	1	1	-	-
Mensuels	36	40	39	50	45	46	45	46	48
Trimestriels	17	20	18	39	47	50	58	64	81
DIFFUSION TOTALE ANNUELLE	35 888	47 038	40 015	36 900	36 069	35 643	33 430	33 063	32 909
Tirage total annuel	45 220	58 139	49 920	50 352	48 395	47 950	46 973	47 809	48 072
Vente au numéro	26,9%	23,6%	19,9%	21,1%	22,1%	23,4%	22,0%	20,7%	20,2%
Vente par abonnement	48,9%	55,6%	58,3%	49,7%	50,0%	48,4%	47,5%	46,3%	44,6%
Diffusion totale payée	75,8%	79,2%	78,2%	70,8%	72,1%	71,8%	69,5%	67,0%	64,8%
Services gratuits	3,6%	1,7%	2,0%	2,5%	2,5%	2,5%	1,7%	2,2%	3,6%
Diffusion totale	79,4%	80,9%	80,2%	73,3%	74,5%	74,3%	71,2%	69,2%	68,5%
Invendus	20,6%	19,1%	19,8%	26,7%	25,5%	25,7%	28,8%	30,8%	31,5%
CHIFFRE D'AFFAIRES	80 780	145 554	128 417	137 208	125 372	136 787	147 749	143 026	142 723
Recettes de Ventes	66 640	115 012	111 769	118 605	109 933	121 074	126 198	125 872	124 400
Ventes au numéro	27 952	43 091	39 408	43 888	41 316	48 398	51 913	50 820	50 349
Vente par Abonnement	38 688	71 922	72 360	74 717	68 618	72 676	74 285	75 052	74 052
Recettes de Publicité	14 140	30 541	16 649	18 602	15 439	15 713	21 550	17 154	18 323
Publicité commerciale	13 750	28 965	15 601	18 241	15 037	15 571	20 705	17 100	18 281
Petites annonces	390	1 576	1 048	361	402	142	845	53	42
CHARGES D'EXPLOITATION									
Frais d'achat de papier	8 636	12 916	10 847	10 883	11 135	10 651	11 189	10 799	11 330
Frais d'impression	12 340	19 496	16 652	14 781	14 880	14 201	15 000	14 467	15 070
CONSOMMATION DE PAPIER									
Tonnage annuel	10 290	14 570	11 985	13 343	12 618	12 574	12 524	12 621	12 515

Chiffre d'affaires en millions d'euros



Diffusion et tirage en millions d'exemplaires

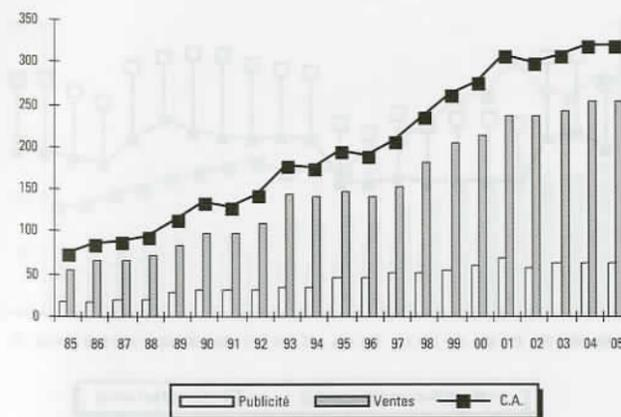


Presse famille et société

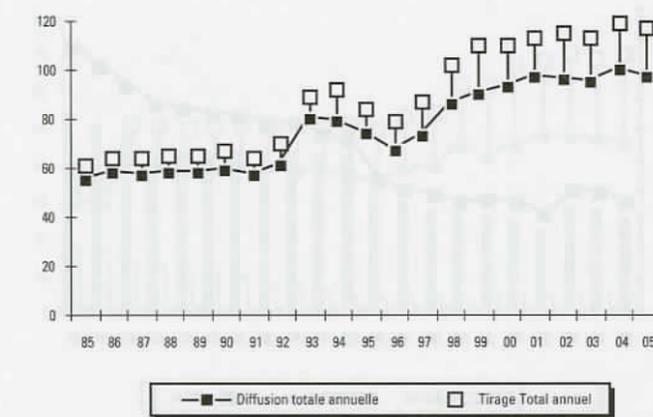
En milliers d'exemplaires, en milliers d'euros, en tonnes

	1985	1990	1995	2000	2001	2002	2003	2004	2005
DENOMBREMENT	28	27	46	78	77	77	81	82	86
dont Hebdomadaires	2	1	3	2	2	2	2	2	2
Mensuels	22	19	27	37	30	31	32	32	30
Trimestriels	4	7	16	39	45	44	46	48	54
DIFFUSION TOTALE ANNUELLE	55 320	59 339	73 556	92 910	97 362	96 101	95 026	99 988	97 462
Tirage total annuel	61 422	67 345	83 678	109 506	113 403	114 881	112 766	118 607	116 892
Vente au numéro	19,2%	15,1%	16,1%	14,9%	14,5%	14,9%	15,8%	15,0%	15,2%
Vente par abonnement	68,9%	71,4%	69,2%	64,7%	65,9%	64,2%	64,4%	63,4%	63,4%
Diffusion totale payée	88,0%	86,5%	85,3%	79,6%	80,4%	79,1%	80,2%	78,5%	78,5%
Services gratuits	2,0%	1,6%	2,6%	5,3%	5,4%	4,6%	4,1%	5,8%	4,8%
Diffusion totale	90,1%	88,1%	87,9%	84,8%	85,9%	83,7%	84,3%	84,3%	83,4%
Invendus	9,9%	11,9%	12,1%	15,2%	14,1%	16,3%	15,7%	15,7%	16,6%
CHIFFRE D'AFFAIRES	71 566	132 076	192 416	276 103	305 180	296 516	306 823	317 774	317 582
Recettes de Ventes	54 723	99 595	146 666	214 513	236 410	238 588	244 167	254 529	253 653
Ventes au numéro	17 420	27 092	35 066	39 952	48 057	49 099	55 339	58 156	60 678
Vente par Abonnement	37 303	72 502	111 600	174 562	188 353	189 489	188 827	196 372	192 974
Recettes de Publicité	16 843	32 481	45 751	61 590	68 770	57 927	62 656	63 246	63 930
Publicité commerciale	15 910	30 260	42 251	57 538	64 562	53 339	57 949	58 483	58 917
Petites annonces	933	2 221	3 500	4 052	4 207	4 589	4 707	4 762	5 012
CHARGES D'EXPLOITATION									
Frais d'achat de papier	9 349	13 757	18 235	21 910	24 958	23 802	23 180	23 887	24 137
Frais d'impression	11 522	16 249	20 915	20 698	21 714	22 476	20 597	18 842	19 366
CONSOMMATION DE PAPIER									
Tonnage annuel	11 792	15 039	21 216	27 367	27 985	29 718	30 649	29 275	28 562

Chiffre d'affaires en millions d'euros

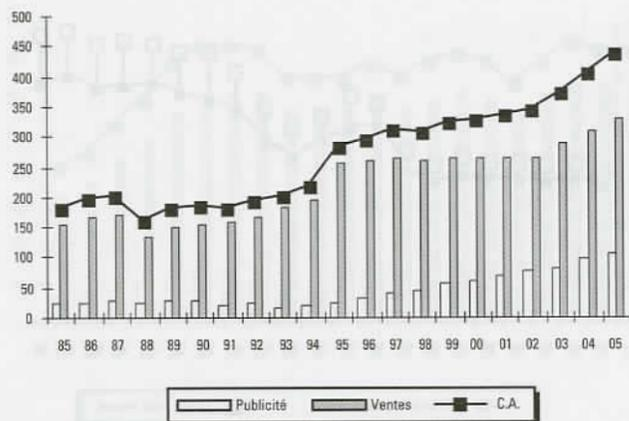


Diffusion et tirage en millions d'exemplaires

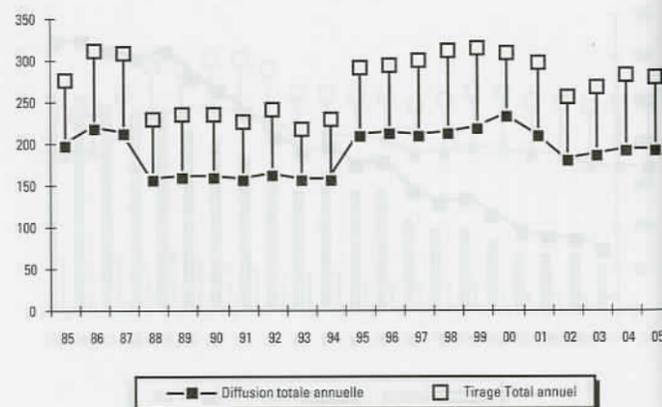


Presse d'actualité sensation et presse masculine		En milliers d'exemplaires, en milliers d'euros, en tonnes									
	1985	1990	1995	2000	2001	2002	2003	2004	2005		
DENOMBREMENT	38	40	38	68	80	81	79	76	82		
dont Quotidiens	-	-	3	3	3	2	2	2	1		
Hebdomadaires	8	8	6	7	6	6	7	7	8		
Mensuels	27	24	20	28	26	26	27	25	26		
Trimestriels	3	8	9	27	44	43	40	38	45		
DIFFUSION TOTALE ANNUELLE	197 631	159 776	208 465	231 238	208 055	179 272	185 153	192 245	192 451		
Tirage total annuel	276 112	236 238	292 107	309 844	297 089	256 200	268 410	283 396	278 794		
Vente au numéro	68,9%	64,4%	67,6%	70,6%	65,6%	65,0%	64,3%	63,1%	63,6%		
Vente par abonnement	2,2%	2,6%	3,2%	3,3%	3,6%	4,5%	4,3%	4,3%	4,9%		
Diffusion totale payée	71,1%	67,1%	70,8%	73,9%	69,2%	69,5%	68,6%	67,4%	68,5%		
Services gratuits	0,5%	0,6%	0,6%	0,7%	0,8%	0,5%	0,4%	0,4%	0,5%		
Diffusion totale	71,6%	67,6%	71,4%	74,6%	70,0%	70,0%	69,0%	67,8%	69,0%		
Invendus	28,4%	32,4%	28,6%	25,4%	30,0%	30,0%	31,0%	32,2%	31,0%		
CHIFFRE D'AFFAIRES	177 854	182 128	280 692	324 617	332 868	341 328	368 679	402 941	433 270		
Recettes de Ventes	155 172	155 476	255 262	264 410	265 630	265 318	288 342	307 116	328 244		
Ventes au numéro	150 906	148 843	245 604	252 967	253 233	250 242	271 464	288 814	307 664		
Vente par Abonnement	4 266	6 634	9 658	11 443	12 397	15 076	16 878	18 302	20 581		
Recettes de Publicité	22 681	26 652	25 430	60 207	67 238	76 010	80 337	95 826	105 026		
Publicité commerciale	22 443	26 447	25 339	60 129	67 105	75 857	80 232	95 567	104 827		
Petites annonces	239	205	91	77	132	153	105	258	198		
CHARGES D'EXPLOITATION											
Frais d'achat de papier	28 801	23 501	33 468	40 065	44 952	38 027	36 602	40 136	48 833		
Frais d'impression	32 183	26 132	33 435	40 535	38 035	35 357	33 265	37 651	36 731		
CONSOMMATION DE PAPIER											
Tonnage annuel	36 385	32 242	42 924	49 698	48 698	46 973	50 351	57 363	64 141		

Chiffre d'affaires en millions d'euros

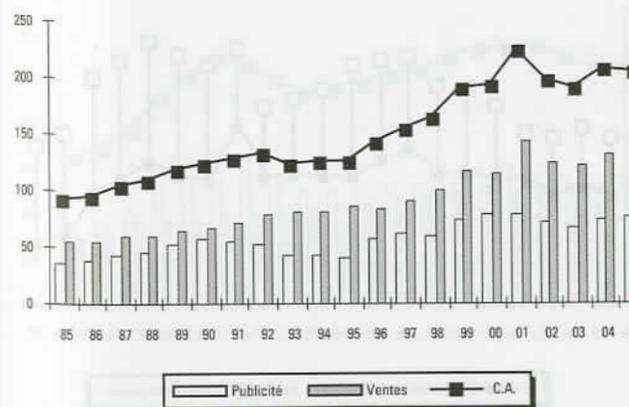


Diffusion et tirage en millions d'exemplaires

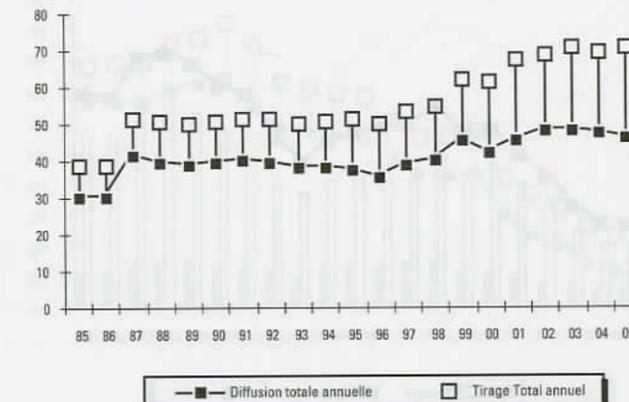


Presse maison et jardin		En milliers d'exemplaires, en milliers d'euros, en tonnes									
	1985	1990	1995	2000	2001	2002	2003	2004	2005		
DENOMBREMENT	26	31	36	55	64	63	76	77	88		
dont Hebdomadaires	1	1	1	1	1	1	1	1	1		
Mensuels	14	11	12	10	14	12	13	11	13		
Trimestriels	10	18	22	43	48	49	61	64	73		
DIFFUSION TOTALE ANNUELLE	29 822	39 291	37 357	41 814	45 445	47 682	48 327	47 034	46 234		
Tirage total annuel	38 683	50 861	51 079	61 237	67 640	68 379	70 778	69 275	70 697		
Vente au numéro	45,1%	34,6%	31,2%	32,9%	34,0%	34,8%	33,2%	32,7%	31,1%		
Vente par abonnement	29,2%	40,2%	39,5%	34,2%	32,1%	32,3%	31,6%	32,4%	31,0%		
Diffusion totale payée	74,3%	74,8%	70,7%	67,0%	66,1%	67,1%	64,8%	65,1%	62,1%		
Services gratuits	2,8%	2,4%	2,5%	1,3%	1,1%	2,6%	3,4%	2,8%	3,3%		
Diffusion totale	77,1%	77,3%	73,1%	68,3%	67,2%	69,7%	68,3%	67,9%	65,4%		
Invendus	22,9%	22,7%	26,9%	31,7%	32,8%	30,3%	31,7%	32,1%	34,6%		
CHIFFRE D'AFFAIRES	90 652	121 818	124 881	190 982	220 392	194 498	188 526	204 550	203 558		
Recettes de Ventes	53 816	65 508	85 296	113 595	142 790	123 664	122 197	131 522	127 322		
Ventes au numéro	34 482	42 722	53 270	75 382	102 676	86 038	83 816	88 543	83 167		
Vente par Abonnement	19 333	22 786	32 026	38 213	40 114	37 626	38 380	42 979	44 155		
Recettes de Publicité	36 836	56 310	39 585	77 387	77 602	70 835	66 329	73 028	76 236		
Publicité commerciale	36 380	55 558	38 774	63 792	71 673	64 934	64 712	71 257	74 292		
Petites annonces	457	752	811	13 595	5 929	5 901	1 618	1 771	1 944		
CHARGES D'EXPLOITATION											
Frais d'achat de papier	13 892	16 656	14 398	19 617	25 418	24 790	24 332	22 554	23 262		
Frais d'impression	17 022	19 090	15 835	19 353	24 268	23 982	22 578	24 891	22 610		
CONSOMMATION DE PAPIER											
Tonnage annuel	15 355	16 619	16 486	22 511	25 709	26 156	29 132	29 040	30 392		

Chiffre d'affaires en millions d'euros

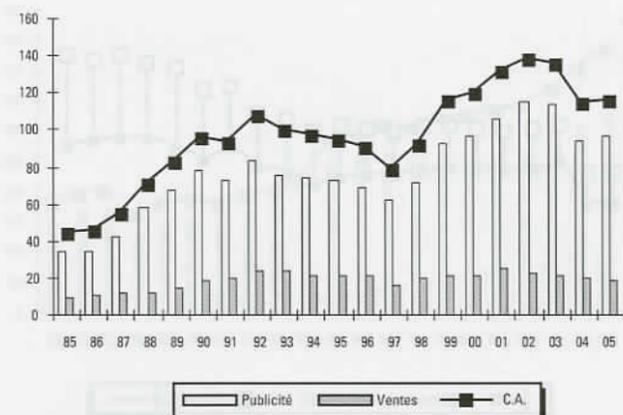


Diffusion et tirage en millions d'exemplaires

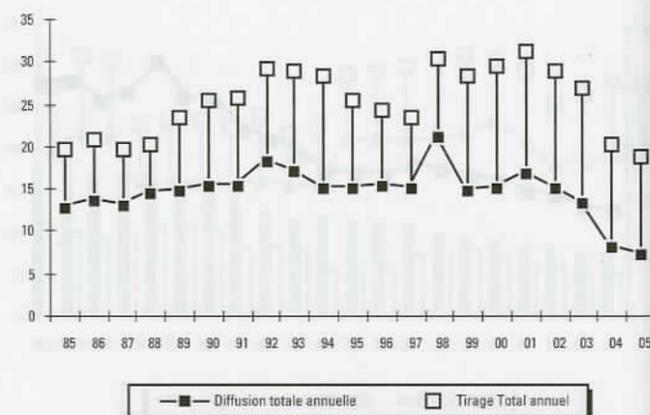


Presse payante d'annonces		En milliers d'exemplaires, en milliers d'euros, en tonnes								
	1985	1990	1995	2000	2001	2002	2003	2004	2005	
DENOMBREMENT	29	37	38	42	47	50	48	41	41	
dont Hebdomadaires	8	7	8	7	8	9	8	6	6	
Mensuels	16	17	21	21	23	24	24	18	18	
Trimestriels	3	11	7	12	13	12	12	13	14	
DIFFUSION TOTALE ANNUELLE	12 823	15 376	14 916	14 948	16 830	14 950	13 387	7 960	7 203	
Tirage total annuel	19 698	25 451	25 534	29 408	31 353	28 822	26 960	20 208	18 660	
Vente au numéro	49,8%	49,8%	40,8%	34,5%	32,3%	33,7%	27,4%	31,9%	31,1%	
Vente par abonnement	5,3%	4,9%	6,9%	4,1%	3,5%	3,9%	2,1%	2,9%	2,6%	
Diffusion totale payée	55,1%	54,7%	47,7%	38,6%	35,8%	37,7%	29,5%	34,8%	33,7%	
Services gratuits	10,0%	5,8%	10,7%	12,2%	17,9%	14,2%	20,2%	4,6%	4,9%	
Diffusion totale	65,1%	60,4%	58,4%	50,8%	53,7%	51,9%	49,7%	39,4%	38,6%	
Invendus	34,9%	39,6%	41,6%	49,2%	46,3%	48,1%	50,3%	60,6%	61,4%	
CHIFFRE D'AFFAIRES	43 163	95 676	93 636	118 385	130 662	137 700	134 851	113 593	115 307	
Recettes de Ventes	9 136	18 284	20 799	21 815	24 525	23 114	20 696	19 909	18 703	
Ventes au numéro	8 587	16 841	19 267	20 383	23 161	21 702	19 778	18 840	17 917	
Vente par Abonnement	549	1 443	1 531	1 432	1 364	1 413	918	1 069	786	
Recettes de Publicité	34 028	77 392	72 838	96 569	106 138	114 586	114 155	93 684	96 604	
Publicité commerciale	11 933	26 661	29 396	36 378	31 820	31 158	34 909	31 846	30 329	
Petites annonces	22 095	50 731	43 442	60 191	74 318	83 428	79 246	61 838	66 274	
CHARGES D'EXPLOITATION										
Frais d'achat de papier	2 743	7 744	5 514	9 589	10 455	11 071	10 333	8 408	6 365	
Frais d'impression	8 068	14 253	9 115	14 914	17 358	16 222	16 132	13 639	13 258	
CONSOMMATION DE PAPIER										
Tonnage annuel	4 054	10 512	7 332	11 188	11 346	14 364	13 261	9 039	8 395	

Chiffre d'affaires en millions d'euros

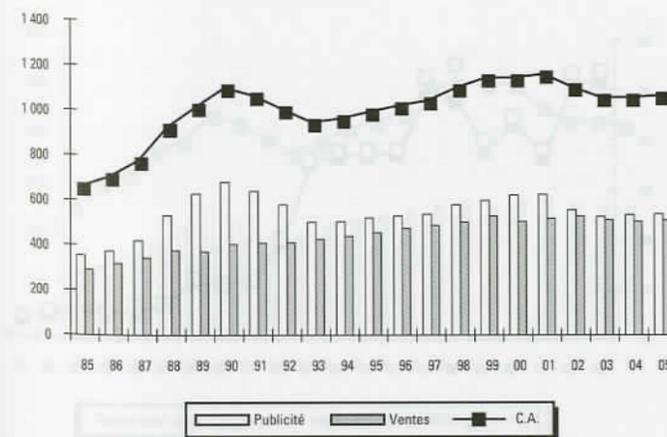


Diffusion et tirage en millions d'exemplaires

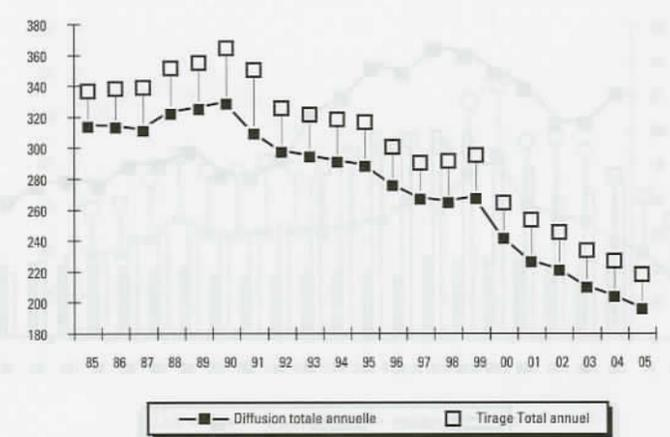


Presse spécialisée technique et professionnelle		En milliers d'exemplaires, en milliers d'euros, en tonnes								
	1985	1990	1995	2000	2001	2002	2003	2004	2005	
DENOMBREMENT	1109	1252	1312	1485	1504	1474	1483	1489	1475	
dont Quotidiens	17	14	8	5	5	5	5	5	4	
Hebdomadaires	129	156	154	149	152	152	151	149	148	
Mensuels	552	619	638	649	651	633	635	628	621	
Trimestriels	394	442	496	650	656	633	642	669	672	
DIFFUSION TOTALE ANNUELLE	313 331	328 113	288 047	241 289	226 012	220 580	209 835	203 405	195 680	
Tirage total annuel	336 635	364 422	316 325	264 584	253 276	245 561	233 584	226 808	218 116	
Vente au numéro	5,5%	5,7%	5,2%	6,2%	6,2%	5,7%	5,3%	5,1%	5,0%	
Vente par abonnement	67,0%	64,2%	61,4%	62,0%	60,3%	61,1%	59,8%	59,1%	58,8%	
Diffusion totale payée	72,6%	69,9%	66,6%	68,1%	66,6%	66,9%	65,1%	64,2%	63,8%	
Services gratuits	20,5%	20,1%	24,4%	23,1%	22,7%	23,0%	24,7%	25,5%	25,9%	
Diffusion totale	93,1%	90,0%	91,1%	91,2%	89,2%	89,8%	89,8%	89,7%	89,7%	
Invendus	6,9%	10,0%	8,9%	8,7%	10,8%	10,2%	10,2%	10,3%	10,3%	
CHIFFRE D'AFFAIRES	643 916	1 082 611	975 465	1 126 144	1 143 711	1 085 804	1 039 584	1 038 731	1 046 063	
Recettes de Ventes	289 831	402 300	454 207	504 730	518 993	528 559	513 076	504 992	509 891	
Ventes au numéro	38 888	51 796	48 795	48 939	49 636	49 654	44 656	42 507	42 678	
Vente par Abonnement	250 943	350 505	405 412	455 792	469 357	478 905	468 420	462 485	467 212	
Recettes de Publicité	354 085	680 310	521 258	621 414	624 718	557 245	526 507	533 739	536 173	
Publicité commerciale	303 526	537 067	434 262	491 356	474 208	422 623	410 008	410 171	413 024	
Petites annonces	50 559	143 244	86 996	130 058	150 509	134 622	116 500	123 568	123 149	
CHARGES D'EXPLOITATION										
Frais d'achat de papier	53 203	78 450	65 373	57 361	58 935	52 383	45 655	41 637	40 135	
Frais d'impression	136 666	191 334	149 385	135 185	139 092	132 891	127 174	119 226	114 889	
CONSOMMATION DE PAPIER										
Tonnage annuel	54 822	71 241	61 029	60 120	58 468	55 077	48 565	45 691	43 927	

Chiffre d'affaires en millions d'euros

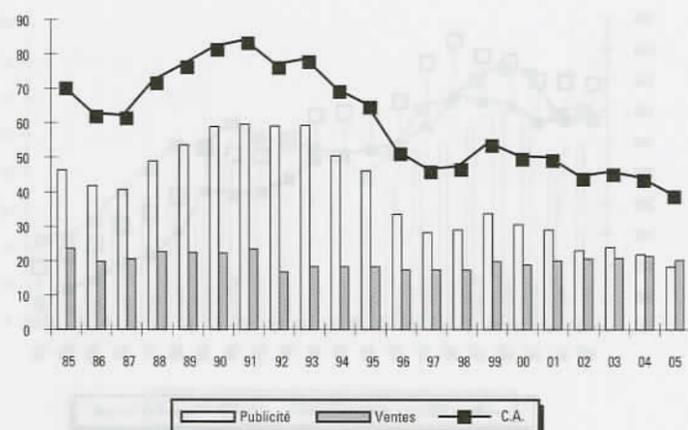


Diffusion et tirage en millions d'exemplaires

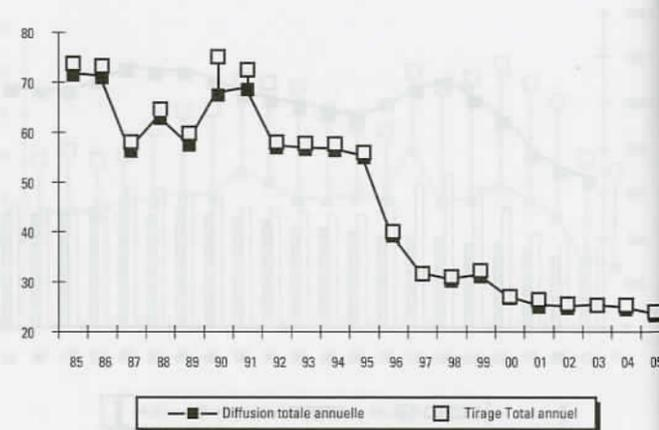


Presse quotidienne spécialisée technique et professionnelle		En milliers d'exemplaires, en milliers d'euros, en tonnes								
	1985	1990	1995	2000	2001	2002	2003	2004	2005	
DENOMBREMENT	17	14	8	5	5	5	5	5	4	
DIFFUSION TOTALE ANNUELLE	71 342	67 410	54 825	26 724	25 001	24 749	24 917	24 472	23 166	
Tirage total annuel	73 647	75 054	55 915	27 042	26 434	25 564	25 324	25 320	23 927	
Vente au numéro	0,4%	1,2%	0,2%	0,3%	0%	0,3%	0,4%	0,2%	0,2%	
Vente par abonnement	70,5%	77,3%	61,2%	65,0%	66,4%	69,3%	63,3%	66,9%	66,3%	
Diffusion totale payée	70,9%	78,5%	61,4%	65,2%	66,5%	69,6%	63,8%	67,1%	66,5%	
Services gratuits	26,0%	11,3%	36,6%	33,6%	28,1%	27,2%	34,6%	29,6%	30,4%	
Diffusion totale	96,9%	89,8%	98,1%	98,8%	94,6%	96,8%	98,4%	96,7%	96,8%	
Invendus	3,1%	10,2%	1,9%	1,2%	5,4%	3,2%	1,6%	3,3%	3,2%	
CHIFFRE D'AFFAIRES	69 903	81 165	64 323	49 365	48 935	43 518	44 781	43 096	38 432	
Recettes de Ventes	23 518	22 234	18 192	18 855	19 905	20 456	20 789	21 244	20 230	
Ventes au numéro	99	1 186	19	26	5	2	196	-	-	
Vente par Abonnement	23 420	21 048	18 173	18 829	19 900	20 454	20 592	21 244	20 229	
Recettes de Publicité	46 385	58 931	46 130	30 509	29 030	23 062	23 993	21 852	18 203	
Publicité commerciale	44 124	56 945	44 090	27 156	25 630	19 848	21 022	19 381	15 232	
Petites annonces	2 261	1 987	2 041	3 353	3 400	3 214	2 970	2 472	2 971	
CHARGES D'EXPLOITATION										
Frais d'achat de papier	4 986	7 598	4 467	5 416	2 624	2 504	1 871	1 365	1 205	
Frais d'impression	13 565	22 143	9 729	6 902	4 261	4 245	3 544	3 489	2 500	
CONSOMMATION DE PAPIER										
Tonnage annuel	6 635	10 073	5 472	3 271	4 427	4 413	2 776	1 894	1 815	

Chiffre d'affaires en millions d'euros

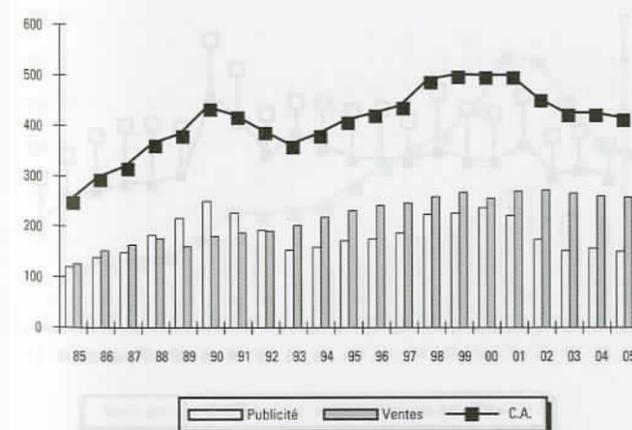


Diffusion et tirage en millions d'exemplaires

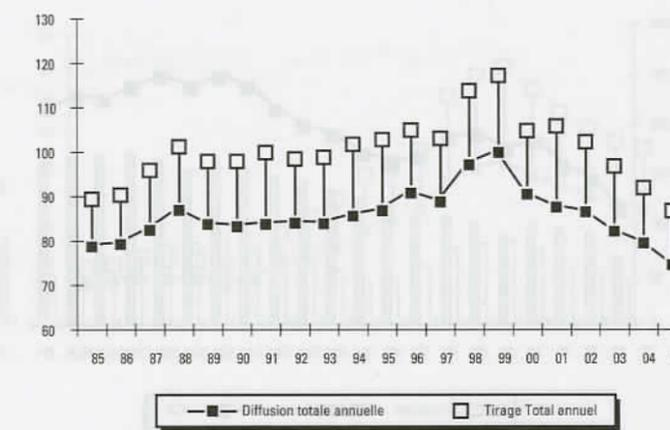


Presse des services marchands		En milliers d'exemplaires, en milliers d'euros, en tonnes								
	1985	1990	1995	2000	2001	2002	2003	2004	2005	
DENOMBREMENT	245	290	314	408	409	402	419	415	413	
dont Quotidiens	1	2	2	1	1	1	1	1	1	
Hebdomadaires	26	30	30	30	31	32	32	31	33	
Mensuels	132	155	170	199	200	189	201	197	197	
Trimestriels	83	102	111	172	166	168	172	176	175	
DIFFUSION TOTALE ANNUELLE	78 712	83 194	86 758	90 432	87 556	86 462	82 149	79 472	74 518	
Tirage total annuel	89 418	97 814	102 703	104 780	105 722	102 149	96 801	91 933	86 683	
Vente au numéro	11,8%	11,2%	12,0%	11,9%	10,7%	10,4%	9,4%	9,0%	8,9%	
Vente par abonnement	62,9%	58,7%	58,2%	56,6%	55,0%	55,0%	54,9%	54,9%	55,1%	
Diffusion totale payée	74,7%	69,9%	70,1%	68,5%	65,8%	65,3%	64,2%	63,9%	64,1%	
Services gratuits	13,3%	15,1%	14,3%	17,8%	17,1%	19,3%	20,6%	22,5%	21,9%	
Diffusion totale	88,0%	85,1%	84,5%	86,3%	82,8%	84,6%	84,9%	86,4%	86,0%	
Invendus	12,0%	14,9%	15,5%	13,7%	17,2%	15,4%	15,1%	13,6%	14,0%	
CHIFFRE D'AFFAIRES	245 816	431 359	403 860	493 953	493 626	448 134	419 510	418 859	410 413	
Recettes de Ventes	126 345	180 795	231 409	256 817	270 810	272 804	266 519	261 096	258 565	
Ventes au numéro	25 933	31 927	36 309	37 076	38 301	37 734	33 382	30 529	30 362	
Vente par Abonnement	100 412	148 868	195 100	219 741	232 508	235 069	233 137	230 567	228 203	
Recettes de Publicité	119 471	250 563	172 451	237 136	222 816	175 331	152 991	157 763	151 849	
Publicité commerciale	86 837	158 166	131 207	176 350	159 937	133 901	125 346	127 204	125 817	
Petites annonces	32 634	92 397	41 244	60 786	62 879	41 429	27 645	30 559	26 032	
CHARGES D'EXPLOITATION										
Frais d'achat de papier	17 391	24 993	24 164	25 673	27 023	23 372	19 732	17 903	17 308	
Frais d'impression	41 384	57 181	48 402	50 267	51 286	48 202	45 862	43 530	42 420	
CONSOMMATION DE PAPIER										
Tonnage annuel	17 601	20 944	21 336	27 144	26 357	23 739	20 074	18 415	17 521	

Chiffre d'affaires en millions d'euros



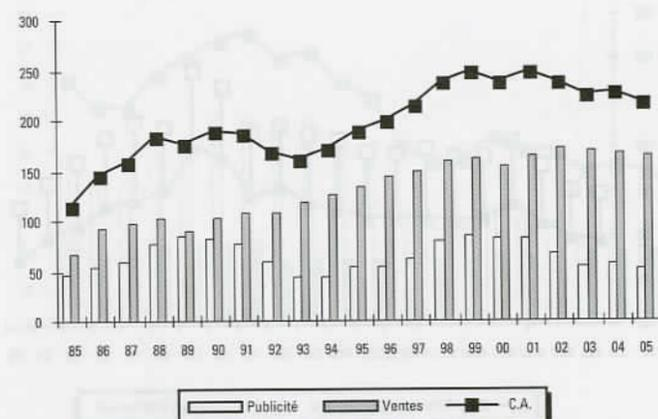
Diffusion et tirage en millions d'exemplaires



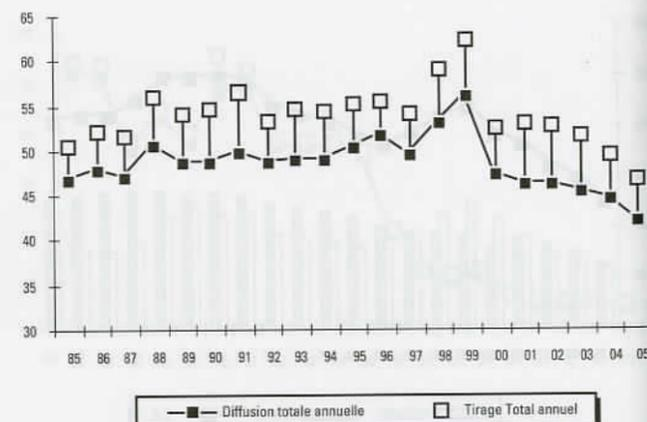
Presse de gestion d'entreprise ⁽¹⁾									
	En milliers d'exemplaires, en milliers d'euros, en tonnes								
	1985	1990	1995	2000	2001	2002	2003	2004	2005
DENOMBREMENT	116	120	138	194	199	201	213	210	205
dont Quotidiens	1	1	1	1	1	1	1	1	1
Hebdomadaires	11	11	14	12	11	12	14	13	15
Mensuels	66	71	80	105	109	104	112	111	109
Trimestriels	37	37	43	74	71	77	76	79	74
DIFFUSION TOTALE ANNUELLE	46 584	48 644	50 119	47 244	46 094	46 263	45 414	44 588	42 058
Tirage total annuel	50 540	54 533	55 066	52 340	52 969	52 560	51 539	49 405	46 801
Vente au numéro	5,3%	5,8%	4,5%	4,7%	4,3%	4,6%	4,1%	3,7%	3,6%
Vente par abonnement	74,3%	68,4%	73,3%	65,5%	66,0%	65,3%	64,5%	64,2%	64,2%
Diffusion totale payée	79,6%	74,2%	77,9%	70,2%	70,3%	69,9%	68,6%	67,8%	67,9%
Services gratuits	12,5%	15,0%	13,1%	20,1%	16,7%	18,1%	19,5%	22,4%	22,0%
Diffusion totale	92,2%	89,2%	91,0%	90,3%	87,0%	88,0%	88,1%	90,2%	89,9%
Invendus	7,8%	10,8%	9,0%	9,8%	13,0%	12,0%	11,9%	9,8%	10,1%
CHIFFRE D'AFFAIRES	112 819	186 551	188 357	235 062	246 834	237 107	222 800	224 822	216 180
Recettes de Ventes	67 284	103 631	133 561	152 661	164 113	170 571	169 632	167 843	165 034
Ventes au numéro	5 794	10 572	6 406	6 883	7 048	7 759	6 926	7 080	6 965
Vente par Abonnement	61 490	93 059	127 155	145 778	157 065	162 811	162 706	160 763	158 069
Recettes de Publicité	45 535	82 920	54 796	82 401	82 721	66 537	53 168	56 979	51 146
Publicité commerciale	31 045	48 734	37 771	52 288	47 402	42 525	39 815	41 228	38 876
Petites annonces	14 490	34 186	17 025	30 114	35 319	24 012	13 353	15 751	12 270
CHARGES D'EXPLOITATION									
Frais d'achat de papier	7 825	11 229	10 971	10 413	11 162	10 072	8 673	8 278	7 951
Frais d'impression	17 882	24 475	20 058	21 008	21 967	21 911	22 352	21 185	20 685
CONSOMMATION DE PAPIER									
Tonnage annuel	7 633	9 208	9 244	11 074	10 730	9 608	8 899	8 078	6 941

(1) : Sous-catégorie de la presse des services marchands

Chiffre d'affaires en millions d'euros



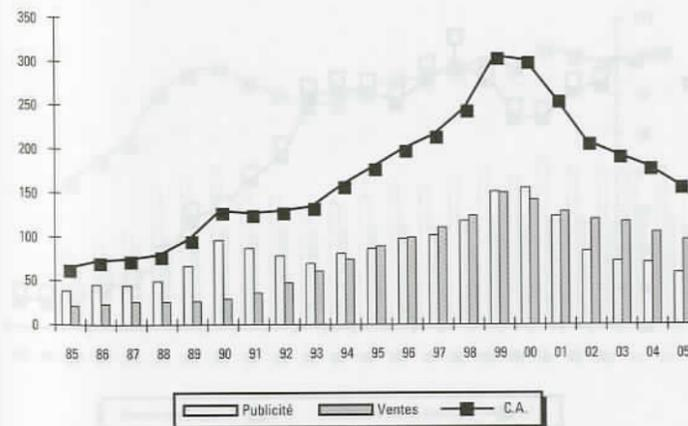
Diffusion et tirage en millions d'exemplaires



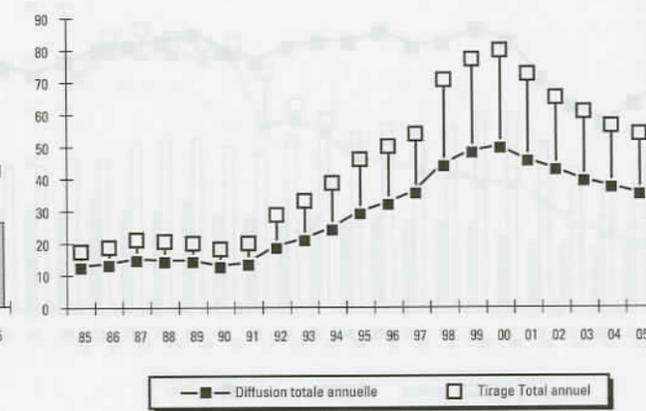
Presse informatique professionnelle et grand public ⁽¹⁾									
	En milliers d'exemplaires, en milliers d'euros, en tonnes								
	1985	1990	1995	2000	2001	2002	2003	2004	2005
DENOMBREMENT	33	40	72	127	120	110	116	121	100
dont Hebdomadaires	4	4	4	5	5	7	7	6	6
Mensuels	19	22	50	77	69	54	48	45	42
Trimestriels	10	14	18	40	42	48	57	62	48
DIFFUSION TOTALE ANNUELLE	12 248	12 373	28 897	49 331	45 333	42 684	39 237	37 054	34 998
Tirage total annuel	17 300	18 118	45 957	79 701	72 446	65 211	60 662	56 307	53 727
Vente au numéro	31,4%	24,8%	37,5%	37,0%	35,3%	35,2%	35,6%	35,1%	33,6%
Vente par abonnement	29,4%	29,5%	18,6%	19,3%	19,2%	21,7%	21,1%	23,2%	24,4%
Diffusion totale payée	60,8%	54,2%	56,1%	56,3%	54,5%	56,8%	56,7%	58,3%	58,0%
Services gratuits	10,0%	14,0%	6,8%	5,6%	8,0%	8,6%	7,9%	7,5%	7,1%
Diffusion totale	70,8%	68,3%	62,9%	61,9%	62,6%	65,5%	64,7%	65,8%	65,1%
Invendus	29,2%	31,7%	37,1%	38,1%	37,4%	34,5%	35,3%	34,2%	34,9%
CHIFFRE D'AFFAIRES	60 735	125 977	175 018	296 736	252 099	203 904	189 537	175 867	154 908
Recettes de Ventes	21 723	29 352	88 937	141 706	128 665	120 035	117 398	104 999	96 182
Ventes au numéro	13 108	15 325	62 283	115 816	103 652	93 571	93 256	79 351	70 333
Vente par Abonnement	8 615	14 026	26 655	25 890	25 012	26 463	24 142	25 648	25 848
Recettes de Publicité	39 012	96 625	86 081	155 029	123 434	83 869	72 139	70 868	58 727
Publicité commerciale	26 936	54 403	73 056	125 481	101 131	76 019	68 600	66 709	55 557
Petites annonces	12 076	42 223	13 025	29 548	22 303	7 850	3 539	4 159	3 169
CHARGES D'EXPLOITATION									
Frais d'achat de papier	6 391	7 154	14 310	27 252	24 843	19 716	16 503	12 672	11 267
Frais d'impression	9 742	9 762	19 031	29 935	28 587	26 701	19 665	15 387	13 771
CONSOMMATION DE PAPIER									
Tonnage annuel	6 309	6 432	13 582	29 512	25 399	21 656	17 477	15 724	14 694

(1) Ce tableau couvre à la fois la presse informatique professionnelle (25 titres) qui est une sous-catégorie de la presse des services marchands et la presse informatique grand public (75 titres) qui est une sous-catégorie de la presse des loisirs

Chiffre d'affaires en millions d'euros



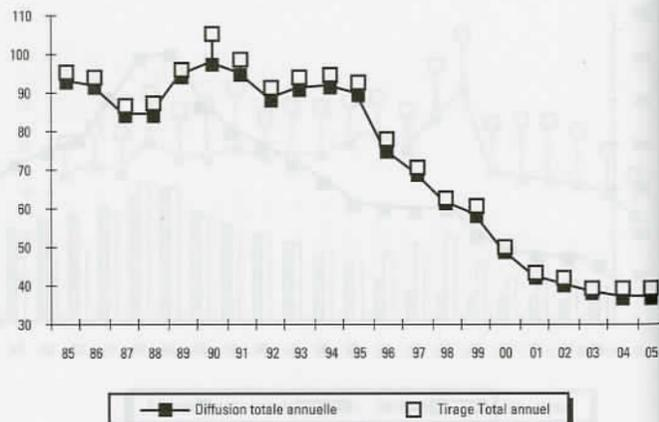
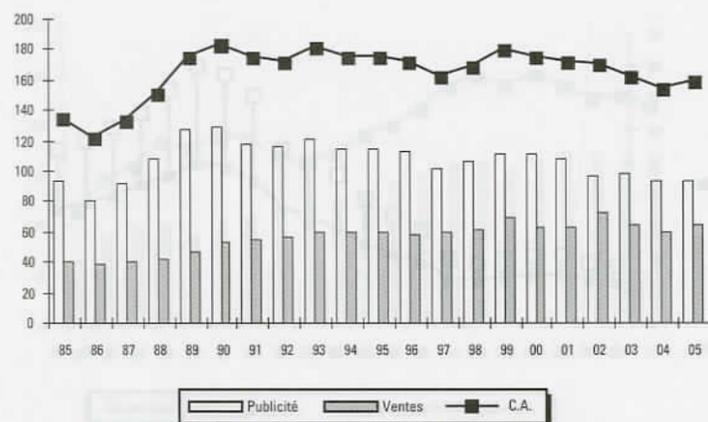
Diffusion et tirage en millions d'exemplaires



Presse médicale		En milliers d'exemplaires, en milliers d'euros, en tonnes								
	1985	1990	1995	2000	2001	2002	2003	2004	2005	
DENOMBREMENT	235	268	325	376	390	365	365	367	368	
dont Quotidiens	5	5	3	1	1	1	1	1	1	
Hebdomadaires	20	20	22	14	14	14	13	13	11	
Mensuels	94	124	143	132	130	122	119	116	121	
Trimestriels	114	118	155	220	236	212	216	228	228	
DIFFUSION TOTALE ANNUELLE	92 515	97 196	89 206	48 910	41 993	40 281	37 853	36 853	36 932	
Tirage total annuel	95 141	105 148	92 749	50 211	43 184	41 944	39 108	39 213	39 041	
Vente au numéro	0,7%	1,0%	0,3%	0,6%	0,6%	0,5%	0,4%	0,4%	0,6%	
Vente par abonnement	61,6%	61,6%	51,0%	52,4%	54,2%	55,2%	51,0%	51,0%	50,8%	
Diffusion totale payée	62,3%	62,6%	51,3%	52,9%	54,8%	55,7%	51,4%	51,4%	51,3%	
Services gratuits	34,9%	29,8%	44,8%	44,5%	42,5%	40,4%	45,4%	42,6%	43,3%	
Diffusion totale	97,2%	92,4%	96,2%	97,4%	97,2%	96,0%	96,8%	94,0%	94,6%	
Invendus	2,8%	7,6%	3,8%	2,6%	2,8%	4,0%	3,2%	6,0%	5,4%	
CHIFFRE D'AFFAIRES	133 850	182 864	173 689	174 037	170 606	168 905	161 774	153 594	158 555	
Recettes de Ventes	40 397	53 493	58 991	62 605	62 538	72 047	64 036	59 278	64 960	
Ventes au numéro	1 246	2 037	1 180	2 045	1 219	1 182	881	900	1 145	
Vente par Abonnement	39 151	51 457	57 812	60 560	61 319	70 865	63 155	58 378	63 815	
Recettes de Publicité	93 453	129 370	114 698	111 432	108 068	96 857	97 738	94 316	93 595	
Publicité commerciale	92 161	123 314	108 782	101 761	97 665	85 731	87 668	84 877	84 473	
Petites annonces	1 292	6 056	5 916	9 671	10 403	11 127	10 070	9 440	9 121	
CHARGES D'EXPLOITATION										
Frais d'achat de papier	13 583	19 592	14 902	9 687	8 342	7 769	6 538	5 816	6 048	
Frais d'impression	34 064	42 836	31 976	24 839	23 262	21 611	19 078	17 984	17 345	
CONSOMMATION DE PAPIER										
Tonnage annuel	16 398	20 660	15 298	10 320	9 805	9 311	7 400	6 779	6 570	

Chiffre d'affaires en millions d'euros

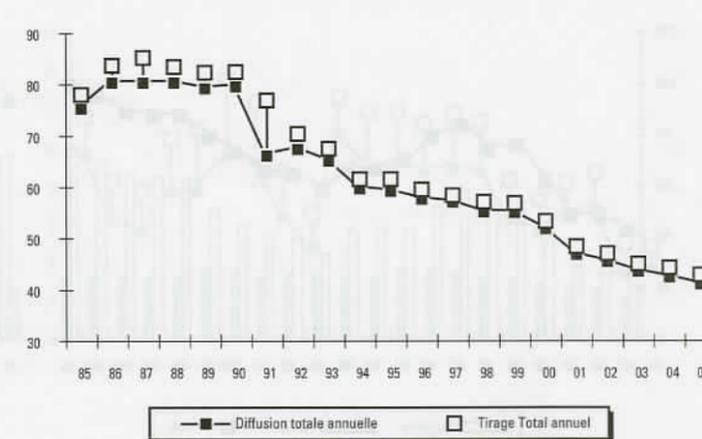
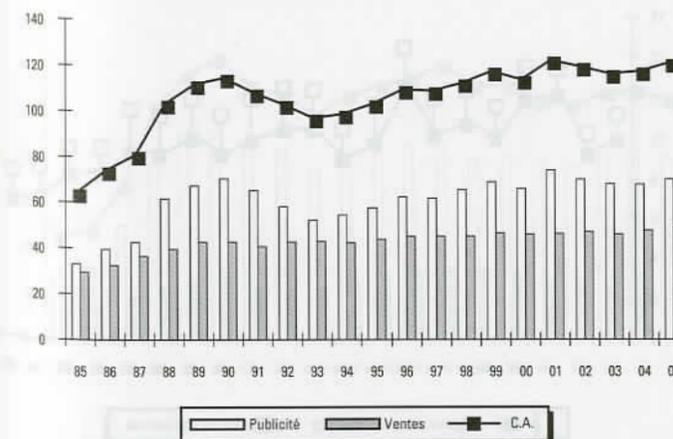
Diffusion et tirage en millions d'exemplaires



Presse agricole		En milliers d'exemplaires, en milliers d'euros, en tonnes								
	1985	1990	1995	2000	2001	2002	2003	2004	2005	
DENOMBREMENT	135	156	155	162	162	161	156	153	151	
dont Hebdomadaires	56	71	70	74	74	74	74	73	73	
Mensuels	66	67	67	64	64	62	60	57	55	
Trimestriels	12	17	18	23	23	22	21	23	23	
DIFFUSION TOTALE ANNUELLE	75 230	79 543	59 145	51 823	46 818	45 403	43 433	42 298	40 985	
Tirage total annuel	78 006	82 440	61 457	53 347	48 445	47 072	45 039	44 288	42 871	
Vente au numéro	3,2%	3,5%	2,2%	2,2%	2,9%	1,9%	2,0%	2,0%	2,0%	
Vente par abonnement	77,2%	78,4%	79,3%	80,2%	77,5%	79,7%	78,2%	78,4%	77,5%	
Diffusion totale payée	80,4%	81,9%	81,5%	82,4%	80,4%	81,7%	80,2%	80,4%	79,5%	
Services gratuits	16,0%	14,6%	14,7%	14,7%	16,3%	14,8%	16,2%	15,1%	16,1%	
Diffusion totale	96,4%	96,5%	96,2%	97,1%	96,6%	96,5%	96,4%	95,5%	95,6%	
Invendus	3,6%	3,5%	3,8%	2,9%	3,4%	3,5%	3,6%	4,5%	4,4%	
CHIFFRE D'AFFAIRES	62 262	112 680	101 449	111 852	120 276	117 299	114 304	115 538	119 175	
Recettes de Ventes	29 259	42 533	43 783	45 915	46 425	47 207	46 145	47 715	49 103	
Ventes au numéro	1 112	1 856	1 618	1 439	2 135	1 418	1 458	1 487	1 456	
Vente par Abonnement	28 147	40 676	42 165	44 476	44 290	45 789	44 688	46 229	47 647	
Recettes de Publicité	33 003	70 147	57 665	65 937	73 851	70 092	68 158	67 822	70 072	
Publicité commerciale	30 363	60 971	47 290	52 613	59 157	55 225	53 922	52 985	54 301	
Petites annonces	2 640	9 176	10 375	13 325	14 694	14 867	14 236	14 837	15 772	
CHARGES D'EXPLOITATION										
Frais d'achat de papier	6 950	11 481	8 498	6 729	6 860	5 928	5 314	5 040	4 616	
Frais d'impression	16 797	23 212	19 743	18 303	18 500	16 911	16 399	16 233	15 815	
CONSOMMATION DE PAPIER										
Tonnage annuel	7 280	11 266	9 990	7 874	7 318	7 013	6 590	6 082	5 936	

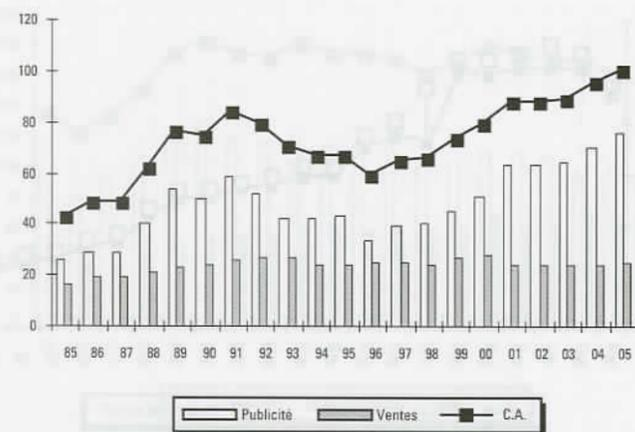
Chiffre d'affaires en millions d'euros

Diffusion et tirage en millions d'exemplaires

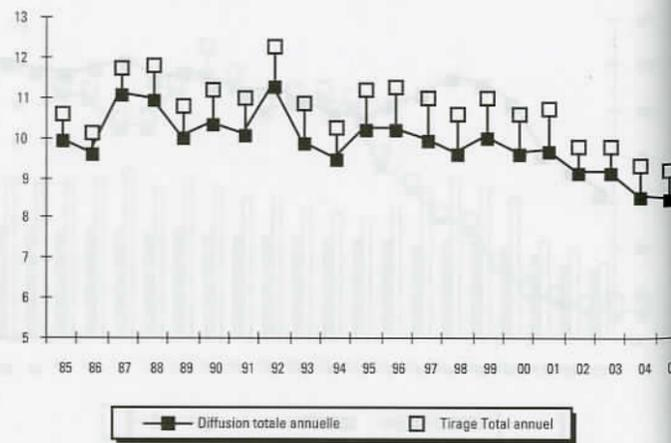


Presse du bâtiment et des travaux publics		En milliers d'exemplaires, en milliers d'euros, en tonnes								
	1985	1990	1995	2000	2001	2002	2003	2004	2005	
DENOMBREMENT	49	51	57	54	58	58	59	62	64	
dont Hebdomadaires	4	4	4	4	4	4	4	4	4	
Mensuels	25	28	32	29	32	33	30	31	27	
Trimestriels	19	19	21	21	22	21	25	27	33	
DIFFUSION TOTALE ANNUELLE	9 880	10 279	10 161	9 597	9 645	9 134	9 086	8 463	8 444	
Tirage total annuel	10 610	11 168	11 166	10 549	10 720	9 776	9 747	9 283	9 155	
Vente au numéro	2,8%	3,9%	3,6%	2,7%	2,3%	2,5%	3,0%	2,9%	3,3%	
Vente par abonnement	80,8%	72,1%	69,3%	68,3%	64,9%	64,1%	64,8%	62,6%	62,2%	
Diffusion totale payée	83,6%	76,1%	73,0%	70,9%	67,2%	66,6%	67,8%	65,5%	65,5%	
Services gratuits	9,5%	16,0%	18,0%	20,0%	22,8%	26,8%	25,4%	25,6%	26,7%	
Diffusion totale au numéro	93,1%	92,0%	91,0%	91,0%	90,0%	93,4%	93,2%	91,2%	92,2%	
Invendus	6,9%	8,0%	9,0%	9,0%	10,0%	6,6%	6,8%	8,8%	7,8%	
CHIFFRE D'AFFAIRES	42 145	73 741	66 686	78 537	87 486	87 072	88 752	94 829	100 195	
Recettes de Ventes	16 697	24 110	23 846	27 838	24 381	23 903	24 195	24 368	24 515	
Ventes au numéro	878	1 212	1 142	1 257	1 026	950	777	896	922	
Vente par Abonnement	15 819	22 898	22 703	26 581	23 355	22 953	23 417	23 471	23 593	
Recettes de Publicité	25 448	49 631	42 841	50 699	63 105	63 169	64 557	70 462	75 679	
Publicité commerciale	18 219	32 383	27 168	31 401	30 377	27 196	27 214	27 162	31 097	
Petites annonces	7 229	17 248	15 673	19 297	32 728	35 973	37 343	43 299	44 582	
CHARGES D'EXPLOITATION										
Frais d'achat de papier	3 488	5 660	3 973	3 823	4 554	4 028	3 776	3 419	3 498	
Frais d'impression	7 724	11 130	8 091	7 753	8 351	8 457	9 631	7 788	8 034	
CONSOMMATION DE PAPIER										
Tonnage annuel	3 775	5 289	4 105	4 583	4 748	4 859	4 447	4 624	4 608	

Chiffre d'affaires en millions d'euros

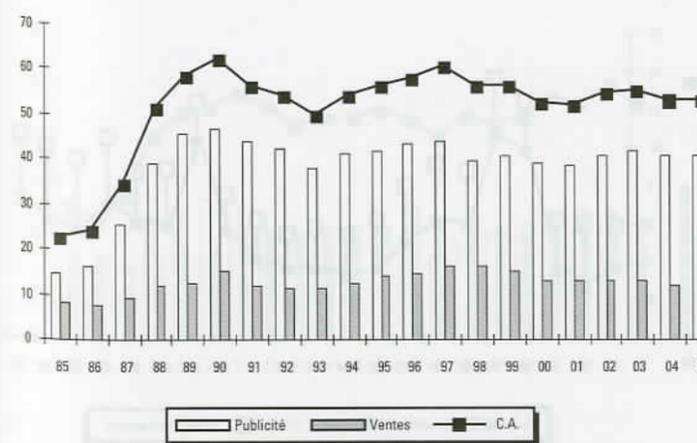


Diffusion et tirage en millions d'exemplaires

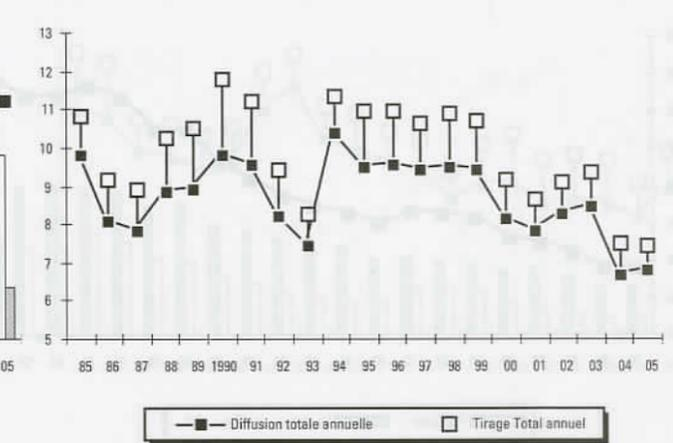


Presse du commerce		En milliers d'exemplaires, en milliers d'euros, en tonnes								
	1985	1990	1995	2000	2001	2002	2003	2004	2005	
DENOMBREMENT	62	84	78	71	69	67	71	69	72	
dont Hebdomadaires	3	4	3	4	3	3	3	2	2	
Mensuels	44	60	55	49	48	45	49	48	47	
Trimestriels	15	19	20	18	18	19	19	19	23	
DIFFUSION TOTALE ANNUELLE	9 827	9 817	9 512	8 121	7 827	8 290	8 463	6 682	6 771	
Tirage total annuel	10 835	11 783	10 967	9 145	8 668	9 121	9 384	7 485	7 437	
Vente au numéro	3,7%	5,1%	3,0%	2,7%	2,7%	2,2%	2,6%	3,2%	3,9%	
Vente par abonnement	65,2%	53,4%	57,4%	60,9%	63,1%	64,0%	55,9%	55,5%	50,4%	
Diffusion totale payée	69,0%	58,6%	60,5%	63,6%	65,8%	66,2%	58,5%	58,7%	54,3%	
Services gratuits	21,7%	24,7%	26,2%	25,2%	24,5%	24,7%	31,7%	30,6%	36,7%	
Diffusion totale	90,7%	83,3%	86,7%	88,8%	90,3%	90,9%	90,2%	89,3%	91,0%	
Invendus	9,3%	16,7%	13,3%	9,3%	9,7%	9,1%	9,8%	10,7%	9,0%	
CHIFFRE D'AFFAIRES	22 401	61 963	55 818	52 284	51 455	54 121	55 001	52 572	52 404	
Recettes de Ventes	7 931	15 050	13 891	13 173	12 911	13 191	13 210	11 859	11 578	
Ventes au numéro	486	1 555	940	754	856	700	770	759	862	
Vente par Abonnement	7 445	13 495	12 951	12 420	12 055	12 491	12 440	11 100	10 716	
Recettes de Publicité	14 470	46 913	41 927	39 111	38 544	40 930	41 791	40 713	40 826	
Publicité commerciale	13 797	45 315	40 221	36 879	36 088	38 775	39 879	38 991	39 375	
Petites annonces	673	1 598	1 706	2 232	2 456	2 154	1 911	1 722	1 451	
CHARGES D'EXPLOITATION										
Frais d'achat de papier	2 085	3 644	3 900	2 814	2 734	2 384	2 179	1 786	1 776	
Frais d'impression	5 509	10 948	8 188	7 352	7 748	8 219	7 881	7 015	6 275	
CONSOMMATION DE PAPIER										
Tonnage annuel	1 828	2 814	2 568	2 064	1 957	2 241	2 278	1 904	1 895	

Chiffre d'affaires en millions d'euros



Diffusion et tirage en millions d'exemplaires



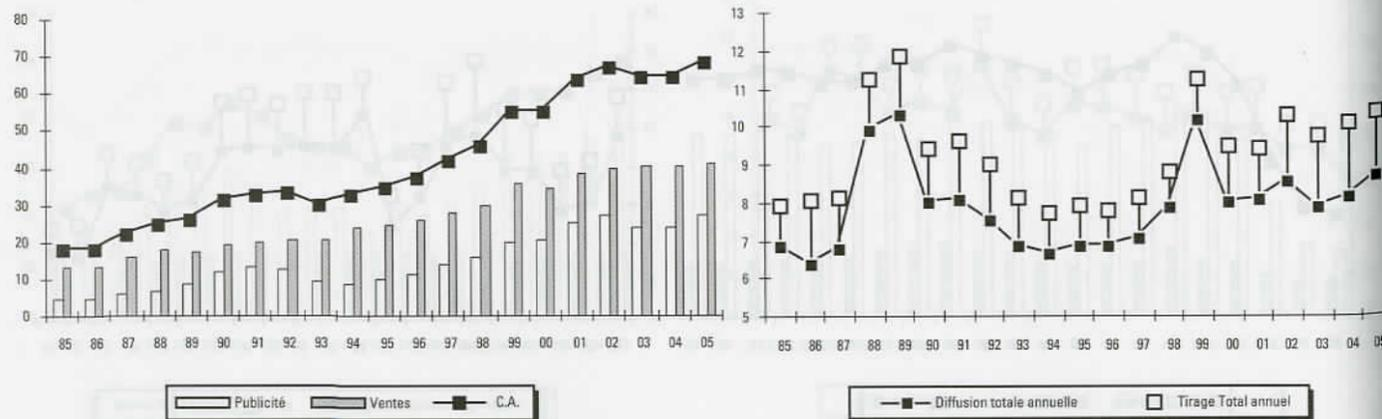
Presse des services non-marchands

En milliers d'exemplaires, en milliers d'euros, en tonnes

	1985	1990	1995	2000	2001	2002	2003	2004	2005
DENOMBREMENT	124	133	138	175	178	185	187	188	186
dont Hebdomadaires	2	1	2	2	3	4	4	4	4
Mensuels	37	37	40	57	58	62	63	64	69
Trimestriels	77	80	85	101	101	103	103	103	98
DIFFUSION TOTALE ANNUELLE	6 806	7 958	6 855	8 017	8 061	8 503	7 847	8 144	8 652
Tirage total annuel	7 940	9 406	7 926	9 463	9 439	10 280	9 717	10 108	10 381
Vente au numéro	10,6%	8,3%	5,6%	5,0%	4,8%	7,8%	7,1%	7,7%	5,9%
Vente par abonnement	61,1%	59,0%	73,0%	66,9%	67,8%	59,1%	61,9%	60,3%	63,8%
Diffusion totale payée	71,7%	67,3%	78,7%	71,9%	72,6%	66,9%	69,1%	68,0%	69,7%
Services gratuits	14,0%	17,3%	7,8%	12,8%	12,8%	15,8%	11,7%	12,5%	13,6%
Diffusion totale	85,7%	84,6%	89,7%	84,7%	85,4%	82,7%	80,7%	80,6%	83,3%
Invendus	14,3%	15,4%	10,3%	15,3%	14,6%	17,3%	19,3%	19,4%	16,7%
CHIFFRE D'AFFAIRES	17 868	31 328	45 848	55 009	63 167	66 697	63 956	64 230	68 213
Recettes de Ventes	13 114	19 470	29 729	34 192	38 260	39 469	40 299	40 478	41 225
Ventes au numéro	1 508	2 763	2 342	1 598	1 529	3 003	2 794	3 578	2 975
Vente par Abonnement	11 606	16 707	27 387	32 594	36 731	36 467	37 505	36 899	38 250
Recettes de Publicité	4 753	11 858	16 119	20 817	24 907	27 227	23 656	23 753	26 988
Publicité commerciale	4 096	7 628	6 830	7 504	7 348	6 545	6 126	7 263	7 980
Petites annonces	658	4 230	9 289	13 313	17 559	20 682	17 530	16 490	19 007
CHARGES D'EXPLOITATION									
Frais d'achat de papier	1 639	2 257	2 089	2 464	2 874	3 025	2 795	2 646	2 720
Frais d'impression	5 813	7 126	5 691	7 934	9 402	9 283	9 545	8 981	8 243
CONSOMMATION DE PAPIER									
Tonnage annuel	1 208	1 867	2 057	2 460	2 604	2 570	2 948	3 162	3 070

Chiffre d'affaires en millions d'euros

Diffusion et tirage en millions d'exemplaires



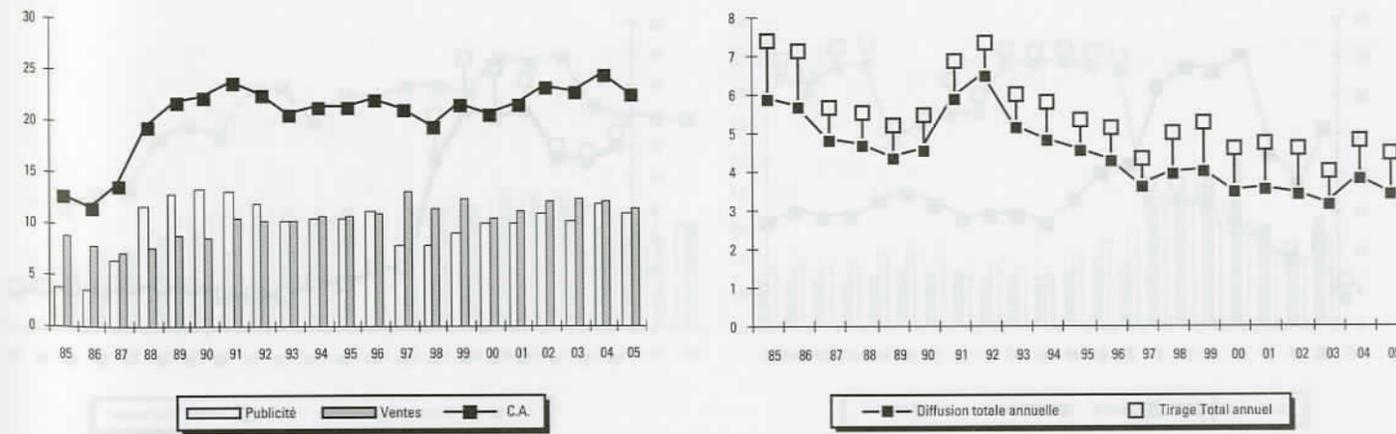
Presse des transports

En milliers d'exemplaires, en milliers d'euros, en tonnes

	1985	1990	1995	2000	2001	2002	2003	2004	2005
DENOMBREMENT	20	20	19	23	23	27	27	28	27
dont Quotidiens	1	1	1	1	1	1	1	1	1
Hebdomadaires	3	4	4	4	4	5	5	6	5
Mensuels	13	10	9	9	9	12	11	14	15
Trimestriels	2	5	5	9	9	9	10	7	6
DIFFUSION TOTALE ANNUELLE	5 844	4 512	4 518	3 465	3 500	3 409	3 146	3 819	3 376
Tirage total annuel	7 407	5 452	5 318	4 567	4 708	4 569	4 008	4 814	4 495
Vente au numéro	28,4%	19,1%	9,7%	12,3%	11,0%	12,2%	10,4%	8,8%	8,0%
Vente par abonnement	41,6%	45,3%	62,4%	46,7%	46,3%	51,8%	54,7%	43,0%	38,7%
Diffusion totale payée	70,0%	64,4%	72,1%	59,0%	57,2%	64,1%	65,2%	51,8%	46,7%
Services gratuits	8,9%	18,4%	12,8%	16,9%	17,1%	10,5%	13,3%	27,5%	28,4%
Diffusion totale	78,9%	82,8%	85,0%	75,9%	74,3%	74,6%	78,5%	79,3%	75,1%
Invendus	21,1%	17,2%	15,0%	24,1%	25,7%	25,4%	21,5%	20,7%	24,9%
CHIFFRE D'AFFAIRES	12 675	22 077	21 079	20 453	21 365	23 141	22 695	24 261	22 288
Recettes de Ventes	8 759	8 655	10 707	10 516	11 309	12 088	12 495	12 258	11 431
Ventes au numéro	4 502	3 797	2 399	1 741	2 018	1 956	1 984	1 792	1 594
Vente par Abonnement	4 258	4 858	8 308	8 775	9 290	10 132	10 511	10 467	9 837
Recettes de Publicité	3 915	13 423	10 372	9 936	10 056	11 053	10 200	12 002	10 857
Publicité commerciale	3 770	10 485	7 966	6 870	7 124	7 803	7 155	8 813	7 814
Petites annonces	145	2 937	2 406	3 066	2 932	3 250	3 045	3 190	3 043
CHARGES D'EXPLOITATION									
Frais d'achat de papier	1 006	1 110	1 068	922	1 027	1 038	939	902	847
Frais d'impression	3 364	3 264	3 180	2 366	2 374	2 498	2 324	2 496	2 544
CONSOMMATION DE PAPIER									
Tonnage annuel	1 026	1 065	942	930	938	831	739	789	864

Chiffre d'affaires en millions d'euros

Diffusion et tirage en millions d'exemplaires

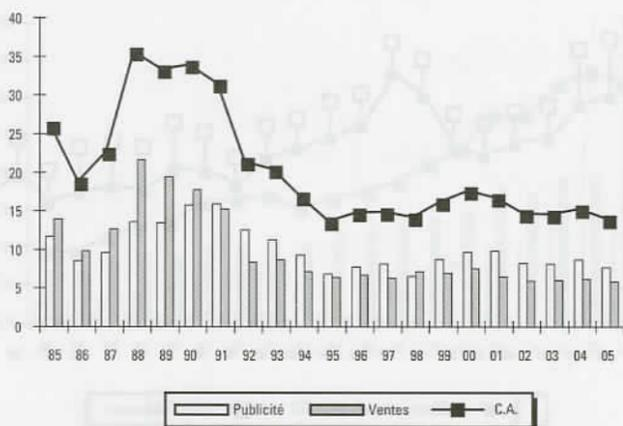


Presse financière et boursière

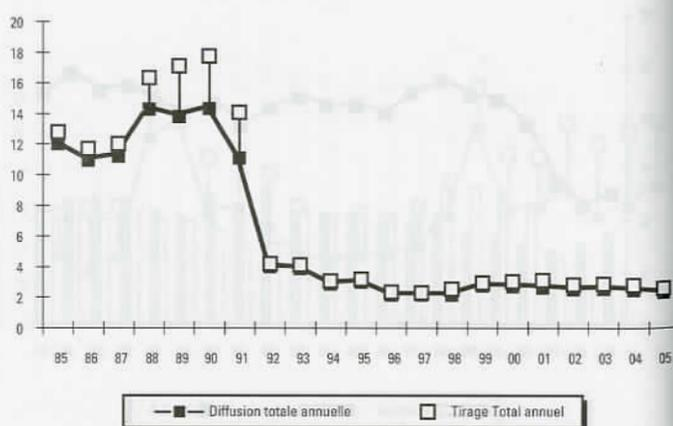
En milliers d'exemplaires, en milliers d'euros, en tonnes

	1985	1990	1995	2000	2001	2002	2003	2004	2005
DENOMBREMENT	14	22	16	18	19	18	18	17	15
dont Quotidiens	6	4	1	1	1	1	1	1	-
Hebdomadaires	-	4	2	1	2	2	2	2	3
Mensuels	3	7		7	7	6	6	4	5
Trimestriels	4	6	7	9	8	8	8	9	7
DIFFUSION TOTALE ANNUELLE	11 999	14 332	2 993	2 715	2 631	2 487	2 536	2 465	2 291
Tirage total annuel	12 794	17 747	3 184	3 007	3 103	2 840	2 854	2 771	2 595
Vente au numéro	1,6%	10,1%	3,4%	3,9%	1,8%	1,6%	2,2%	2,1%	2,0%
Vente par abonnement	88,1%	58,0%	63,0%	62,3%	53,9%	56,7%	67,2%	59,4%	55,9%
Diffusion totale payée	89,7%	68,1%	66,4%	66,1%	55,7%	58,3%	69,4%	61,5%	57,9%
Services gratuits	4,1%	12,7%	27,6%	24,2%	29,1%	29,3%	19,4%	27,4%	30,4%
Diffusion totale	93,8%	80,8%	94,0%	90,3%	84,8%	87,6%	88,8%	88,9%	88,3%
Invendus	6,2%	19,2%	6,0%	9,7%	15,2%	12,4%	11,2%	11,1%	11,7%
CHIFFRE D'AFFAIRES	25 596	33 546	13 246	17 244	16 310	14 231	14 178	14 889	13 535
Recettes de Ventes	13 923	17 753	6 364	7 566	6 453	5 972	5 995	6 200	5 866
Ventes au numéro	158	2 536	379	300	251	265	295	411	378
Vente par Abonnement	13 765	15 217	5 984	7 266	6 202	5 707	5 700	5 789	5 488
Recettes de Publicité	11 673	15 793	6 883	9 678	9 857	8 260	8 183	8 690	7 669
Publicité commerciale	10 758	15 615	6 655	9 641	9 814	8 228	8 183	8 469	7 669
Petites annonces	915	178	227	37	43	31	-	221	-
CHARGES D'EXPLOITATION									
Frais d'achat de papier	1 227	2 176	541	454	489	444	405	456	391
Frais d'impression	3 474	10 542	2 430	1 353	1 893	2 002	1 568	1 824	1 632
CONSOMMATION DE PAPIER									
Tonnage annuel	1 470	2 324	392	410	446	435	446	482	381

Chiffre d'affaires en millions d'euros



Diffusion et tirage en millions d'exemplaires

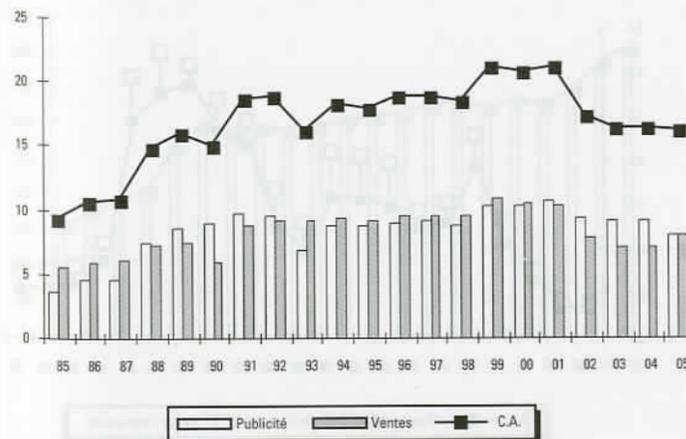


Presse agro-alimentaire

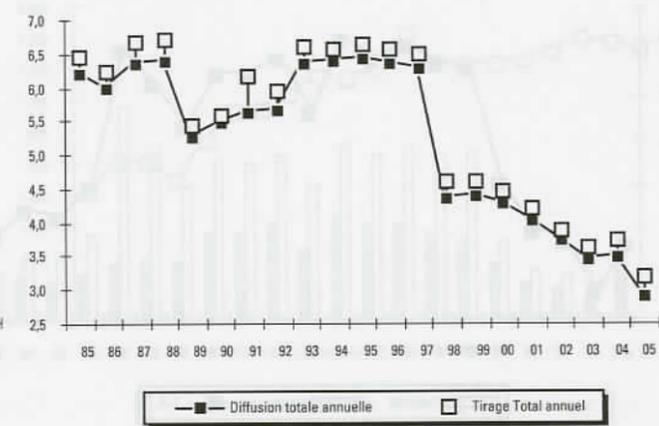
En milliers d'exemplaires, en milliers d'euros, en tonnes

	1985	1990	1995	2000	2001	2002	2003	2004	2005
DENOMBREMENT	41	41	39	39	40	38	34	35	34
dont Quotidiens	2	1	1	1	1	1	1	1	1
Hebdomadaires	5	6	5	4	4	3	2	2	2
Mensuels	28	27	21	18	17	19	16	19	16
Trimestriels	6	7	11	15	16	12	13	12	14
DIFFUSION TOTALE ANNUELLE	6 186	5 459	4 388	4 263	4 039	3 731	3 459	3 478	2 909
Tirage total annuel	6 458	5 593	4 608	4 451	4 204	3 871	3 632	3 747	3 173
Vente au numéro	0,4%	1,2%	0,4%	0,4%	0,5%	0,4%	0,3%	0,2%	0,3%
Vente par abonnement	77,9%	76,2%	77,0%	79,1%	79,1%	83,3%	76,9%	64,8%	67,3%
Diffusion totale payée	78,3%	77,3%	77,4%	79,5%	79,6%	83,8%	77,2%	65,0%	67,6%
Services gratuits	17,5%	20,3%	17,8%	16,3%	16,5%	12,6%	18,0%	27,8%	24,1%
Diffusion totale	95,8%	97,6%	95,2%	95,8%	96,1%	96,4%	95,3%	92,8%	91,7%
Invendus	4,2%	2,4%	4,8%	4,2%	3,9%	3,6%	4,7%	7,2%	8,3%
CHIFFRE D'AFFAIRES	9 065	14 903	21 009	20 688	20 927	17 196	16 236	16 213	16 077
Recettes de Ventes	5 461	6 009	10 799	10 417	10 327	7 760	7 103	7 074	7 979
Ventes au numéro	97	301	122	119	109	133	44	97	36
Vente par Abonnement	5 363	5 708	10 677	10 299	10 218	7 626	7 059	6 978	7 943
Recettes de Publicité	3 604	8 89	10 210	10 271	10 600	9 437	9 134	9 138	8 098
Publicité commerciale	3 264	8 454	9 812	9 859	10 180	9 062	8 280	8 837	7 814
Petites annonces	341	440	398	412	419	375	854	302	284
CHARGES D'EXPLOITATION									
Frais d'achat de papier	656	1 017	1 011	970	954	888	770	672	411
Frais d'impression	2 782	3 804	3 129	3 098	2 836	2 681	2 615	2 436	2 038
CONSOMMATION DE PAPIER									
Tonnage annuel	499	636	624	598	543	594	475	519	481

Chiffre d'affaires en millions d'euros

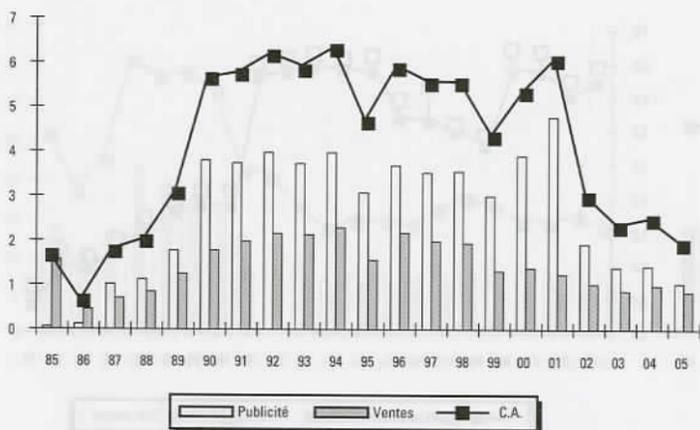


Diffusion et tirage en millions d'exemplaires

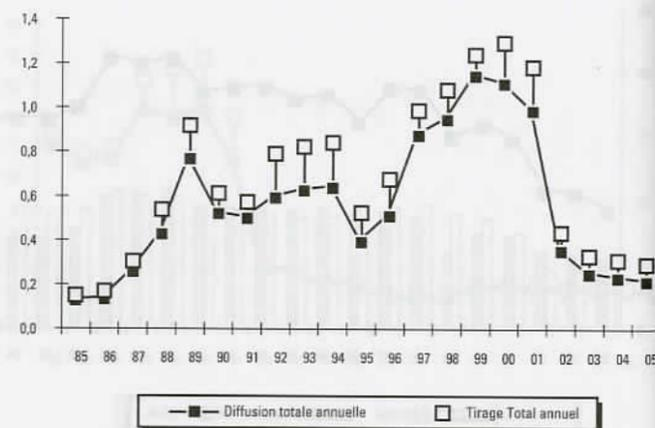


Presse des télécommunications		En milliers d'exemplaires, en milliers d'euros, en tonnes									
		1985	1990	1995	2000	2001	2002	2003	2004	2005	
DENOMBREMENT		2	6	5	8	6	5	4	5	4	
Dont Mensuels		2	3	4	5	5	5	4	4	4	
Trimestriels		0	3	1	2	1	0	0	1	-	
DIFFUSION TOTALE ANNUELLE		126	520	390	1 107	986	351	248	229	212	
Tirage total annuel		149	613	524	1 294	1 183	435	331	311	292	
Vente au numéro		2,2%	11,3%	11,8%	5,9%	8,3%	4,5%	5,6%	5,7%	6,7%	
Vente par abonnement		57,9%	51,3%	39,3%	58,5%	41,3%	55,7%	60,7%	59,9%	55,3%	
Diffusion totale payée		60,1%	62,6%	51,2%	64,4%	49,6%	60,2%	66,2%	65,6%	62,0%	
Services gratuits		24,3%	22,1%	23,3%	21,1%	33,7%	20,4%	8,7%	8,2%	10,5%	
Diffusion totale		84,3%	84,8%	74,5%	85,5%	83,3%	80,6%	74,9%	73,8%	72,5%	
Invendus		15,7%	15,2%	25,5%	4,5%	16,7%	19,4%	25,1%	26,2%	27,5%	
CHIFFRE D'AFFAIRES		1 636	5 575	4 629	5 287	6 017	2 935	2 264	2 413	1 881	
Recettes de Ventes		1 578	1 770	1 554	1 390	1 239	1 016	868	989	844	
Ventes au numéro		42	217	192	231	238	181	150	158	170	
Vente par Abonnement		1 536	1 552	1 362	1 159	1 001	835	719	831	674	
Recettes de Publicité		58	3 805	3 074	3 897	4 778	1 919	1 395	1 424	1 037	
Publicité commerciale		58	3 104	2 882	3 688	4 402	1 846	1 361	1 393	1 021	
Petites annonces		0	702	192	209	376	74	35	31	16	
CHARGES D'EXPLOITATION											
Frais d'achat de papier		40	249	168	283	305	189	135	109	69	
Frais d'impression		145	680	527	622	556	365	311	296	283	
CONSOMMATION DE PAPIER											
Tonnage annuel		28	150	195	262	278	152	100	78	75	

Chiffre d'affaires en millions d'euros



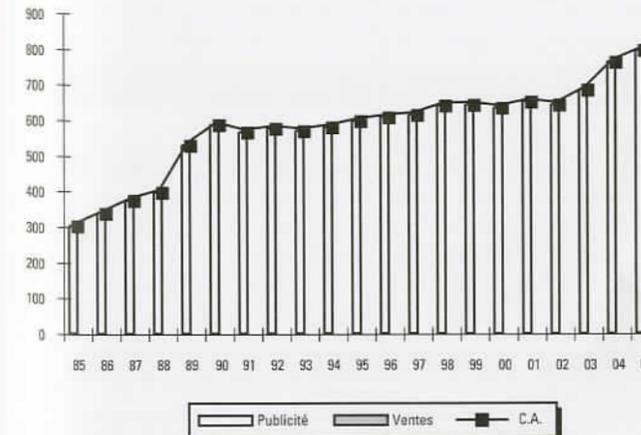
Diffusion et tirage en millions d'exemplaires



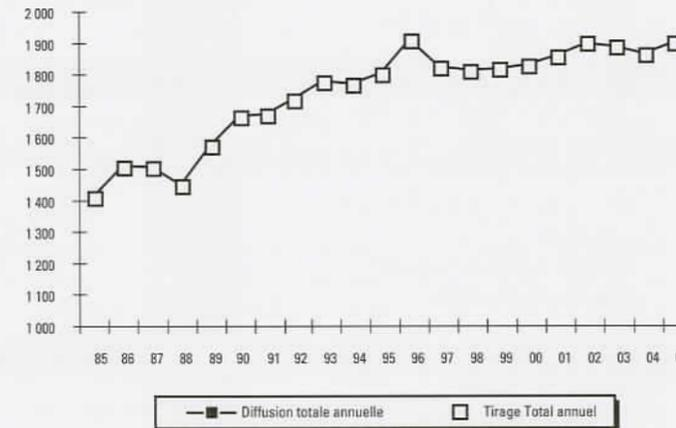
JOURNAUX GRATUITS D'ANNONCES

Ensemble de la presse gratuite d'annonces		En milliers d'exemplaires, en milliers d'euros, en tonnes									
		1985	1990	1995	2000	2001	2002	2003	2004	2005	
DENOMBREMENT		385	377	387	392	448	495	524	561	592	
dont Hebdomadaires		296	332	363	365	413	457	425	458	482	
Mensuels		86	45	24	27	32	35	96	101	107	
Trimestriels		3	-	-	-	1	1	1	-	1	
DIFFUSION TOTALE ANNUELLE		1 405 890	1 659 675	1 796 297	1 822 451	1 851 854	1 891 917	1 880 689	1 857 146	1 893 969	
Tirage total annuel		1 405 890	1 659 675	1 796 297	1 822 615	1 852 018	1 894 657	1 882 046	1 857 146	1 895 466	
Vente au numéro		0%	0%	0%	0%	0%	0%	0%	0%	0%	
Vente par abonnement		0%	0%	0%	0%	0%	0%	0%	0%	0%	
Diffusion totale payée		0%	0%	0%	0%	0%	0%	0%	0%	0%	
Services gratuits		100,0%	100,0%	100,0%	100,0%	100,0%	99,9%	99,9%	100,0%	99,9%	
Diffusion totale		100,0%	100,0%	100,0%	100,0%	100,0%	99,9%	99,9%	100,0%	99,9%	
Non diffusés		0%	0%	0%	0%	0%	0,1%	0,1%	0%	0,1%	
CHIFFRE D'AFFAIRES		301 005	586 696	596 800	633 148	649 971	642 070	684 083	761 649	794 599	
Recettes de Ventes		-	-	-	-	-	-	-	-	-	
Ventes au numéro		-	-	-	-	-	-	-	-	-	
Vente par Abonnement		-	-	-	-	-	-	-	-	-	
Recettes de Publicité		301 005	586 696	596 800	633 148	649 971	642 070	684 083	761 649	794 599	
Publicité commerciale		246 104	495 188	482 892	495 218	514 675	513 462	561 788	629 771	662 219	
Petites annonces		54 902	91 508	113 908	137 930	135 296	128 609	122 295	131 879	132 380	
CHARGES D'EXPLOITATION											
Frais d'achat de papier		61 903	101 585	96 224	101 986	116 112	115 985	111 465	105 267	105 800	
Frais d'impression		71 582	112 311	91 915	119 748	138 562	164 325	175 692	150 935	102 689	
CONSOMMATION DE PAPIER											
Tonnage annuel		89 692	141 702	144 164	165 256	165 297	168 052	170 836	179 827	184 480	

Chiffre d'affaires en millions d'euros



Diffusion et tirage en millions d'exemplaires



ENSEMBLE DE LA PRESSE ÉDITEUR							En nombre de titres											
	Total	Quot.	Hebdo.	Mens.	Trim.	Autres												
PRESSE NATIONALE D'INFORMATION GÉNÉRALE ET POLITIQUE							76	10	26	21	18	1						
Information générale & politique	28	10	4	4	9	1												
Presse d'opinion	35	-	13	14	8	-												
Magazine	13	-	9	3	1	-												
PRESSE LOCALE D'INFORMATION GÉNÉRALE ET POLITIQUE							463	69	331	33	28	2						
Information générale & politique	347	68	268	8	3	-												
Magazine	56	-	4	25	25	2												
Annonces judiciaires & légales	60	1	59	-	-	-												
JOURNAUX GRATUITS							46	6	9	20	8	3						
Information générale & politique	16	6	2	8	-	-												
Grand public	30	-	7	12	8	3												
PRESSE SPÉCIALISÉE GRAND PUBLIC							1898	14	93	639	1130	22						
Journaux d'annonces	41	-	6	18	14	3												
Presse culturelle	105	-	-	36	68	1												
Maison & décoration	88	-	1	13	73	1												
Economie	19	-	8	8	3	-												
Presse féminine	132	-	6	49	74	3												
Presse des jeunes	208	4	4	88	111	1												
Loisirs	868	-	11	252	598	7												
Presse masculine	21	-	-	8	11	2												
Sport	216	9	27	103	73	4												
Science & technique	25	-	-	12	13	-												
T.V / spectacle	28	-	20	4	4	-												
Sensation / évasion	61	1	8	18	34	-												
Famille / société	86	-	2	30	54	-												
PRESSE SPÉCIALISÉE TECHNIQUE ET PROFESSIONNELLE							1475	4	148	621	672	30						
Presse agricole	151	-	73	55	23	-												
Bâtiment / travaux publics	64	-	4	27	33	-												
Commerce	72	-	2	47	23	-												
Presse médicale	368	1	11	121	228	7												
Biens d'équipement	32	-	4	13	15	-												
Finances / activités boursières	15	-	3	5	7	-												
Agro-alimentaire	34	1	2	16	14	1												
Biens intermédiaires	26	-	-	14	12	-												
Location/ crédit-bail / immobilier	19	-	1	14	4	-												
Services marchands	413	1	33	197	175	7												
Services non marchands	186	-	4	69	98	15												
Production / distribution d'énergie	9	-	-	2	7	-												
Assurance	12	-	1	6	5	-												
Transport & télécommunication	31	1	5	19	6	-												
Biens de consommation	43	-	5	16	22	-												
JOURNAUX GRATUITS D'ANNONCES							592	-	482	107	1	2						
ANNONCES DIVERSES	499	-	478	19	-	2												
ANNONCES IMMOBILIÈRES	93	-	4	88	1	-												
ENSEMBLE	4550	103	1089	1441	1857	60												

Presse nationale d'information générale et politique							En nombre de titres					
	Total	Quot.	Hebdo.	Mens.	Trim.	Autres						
INFORMATION GÉNÉRALE & POLITIQUE	28	10	4	4	9	1						
PRESSE D'OPINION	35	-	13	14	8	-						
Politique	20	-	6	8	6	-						
Satirique	7	-	4	1	2	-						
Religieuse	8	-	3	5	-	-						
MAGAZINE	13	-	9	3	1	-						
Information	5	-	5	-	-	-						
Information illustrée	8	-	4	3	1	-						
ENSEMBLE	76	10	26	21	18	1						

Presse locale d'information générale et politique							En nombre de titres					
	Total	Quot.	Hebdo.	Mens.	Trim.	Autres						
INFORMATION GÉNÉRALE & POLITIQUE	347	68	268	8	3	-						
MAGAZINE	56	0	4	25	25	2						
ANNONCES JUDICIAIRES & LÉGALES	60	1	59	-	-	-						
ENSEMBLE	463	69	331	33	28	2						

Journaux gratuits							En nombre de titres					
	Total	Quot.	Hebdo.	Mens.	Trim.	Autres						
Journaux gratuits	46	6	9	20	8	3						
Information générale & politique	16	6	2	8	-	-						
Grand public	30	-	7	12	8	3						

Presse spécialisée grand public		En nombre de titres				
	Total	Quot.	Hebdo.	Mens.	Trim.	Autres
JOURNAUX D'ANNONCES	41	-	6	18	14	3
Tous Secteurs	19	-	5	9	5	-
Immobilier	22	-	1	9	9	3
PRESSE CULTURELLE	105	-	-	36	68	1
Littérature	16	-	-	6	10	-
Beaux Arts	28	-	-	9	19	-
Culture Générale	61	-	-	21	39	1
MAISON & DECORATION	88	-	1	13	73	1
Jardin	17	-	-	4	13	-
Maison	71	-	1	9	60	1
ECONOMIE	19	-	8	8	3	-
PRESSE FEMININE	132	-	6	49	74	3
Mode	22	-	1	9	11	1
Arts Ménagers	57	-	1	12	44	-
Santé / Beauté	22	-	-	9	13	-
Généraliste	31	-	4	19	6	2
PRESSE DES JEUNES	208	4	4	88	111	1
Enfants	108	2	2	48	56	-
Adolescents	65	1	2	26	35	1
Lycéens / Etudiants	11	1	-	3	7	-
Jeux / Eveil	24	-	-	11	13	-
LOISIRS	868	-	11	252	598	7
Cinéma / Vidéo	28	-	-	16	12	-
Photographie	15	-	-	7	8	-
Tourisme / Gastronomie	69	-	-	8	58	3
Hi-Fi / Musique	66	-	1	38	27	-
Electronique/Modélisme	46	-	-	21	25	-
Jeux / Détente	22	-	1	9	12	-
Mots Croisés Codés Sudoku	270	-	-	30	240	-
Informatique Micro	47	-	2	15	27	3
Jeux & consoles	28	-	-	15	12	1
Chasse / Peche / Nature	56	-	-	12	44	-
Animaux	28	-	-	10	18	-
Collections & Antiquités	43	-	5	22	16	-
Auto / Moto / Bateaux	105	-	1	36	68	-
Autres	45	-	1	13	31	-

Presse spécialisée grand public (SUITE)		En nombre de titres				
	Total	Quot.	Hebdo.	Mens.	Trim.	Autres
PRESSE MASCULINE	21	-	-	8	11	2
SPORT	216	9	27	103	73	4
Auto-Moto	24	-	3	13	8	-
Sport Ballons	49	-	13	28	5	3
Equitation	19	-	-	9	10	-
Turfisme/Hippisme	38	8	9	17	4	-
Nautisme	28	-	-	11	17	-
Vélo	16	-	-	10	6	-
Généralistes & Autres	42	1	2	15	23	1
SCIENCE & TECHNIQUE	25	-	-	12	13	-
T.V / SPECTACLE	28	-	20	4	4	-
T.V / radio	16	-	13	3	-	-
Programmes / Spectacles	12	-	7	1	4	-
SENSATION / EVASION	61	1	8	18	34	-
Actualité / Sensation	33	1	8	11	13	-
BD Adulte	8	-	-	3	5	-
Sciences Occultes	20	-	-	4	16	-
FAMILLE / SOCIETE	86	-	2	30	54	-
Famille	27	-	-	10	17	-
Religion	9	-	1	3	5	-
Divers	50	-	1	17	32	-
ENSEMBLE	1 898	14	93	639	1 130	22

Presse spécialisée technique et professionnelle

En nombre de titres

	Total	Quot.	Hebdo.	Mens.	Trim.	Autres
PRESSE AGRICOLE	151	-	73	55	23	-
Tous Secteurs	101	-	70	28	3	-
Production Spécialisée	28	-	2	16	10	-
Pêche & Elevage	22	-	1	11	10	-
BATIMENT / TRAVAUX PUBLICS	64	-	4	27	33	-
Travaux publics/Gros Oeuvre	36	-	4	15	17	-
Second Oeuvre	28	-	-	12	16	-
COMMERCE	72	-	2	47	23	-
Alimentaire	20	-	1	15	4	-
Non Alimentaire	37	-	-	25	12	-
Techniques Commerciales	15	-	1	7	7	-
PRESSE MEDICALE	368	1	11	121	228	7
Dentaire	17	-	1	3	13	-
Pharmaceutique	14	-	2	9	3	-
Généraliste	33	1	4	11	17	-
Etablissements Hospitaliers	52	-	-	20	31	1
Paramédicale	9	-	1	3	5	-
Spécialiste	230	-	1	71	152	6
Vétérinaire	13	-	2	4	7	-
BIENS D'EQUIPEMENT	32	-	4	13	15	-
Construction Mécanique	6	-	-	3	3	-
Electricité/Electronique	5	-	-	3	2	-
Automobiles & Assimilés	5	-	1	1	3	-
Autres	16	-	3	6	7	-
FINANCES / ACTIVITE BOURSIERE	15	-	3	5	7	-
AGRO-ALIMENTAIRE	34	1	2	16	14	1
BIENS INTERMEDIAIRES	26	-	-	14	12	-
Prod./Transformation minerais & Métaux	8	-	-	5	3	-
Chimie de base	5	-	-	3	2	-
Autres	13	-	-	6	7	-
LOCATION / CREDIT-BAIL / IMMOBILIER	19	-	1	14	4	-

Presse spécialisée technique et professionnelle (SUITE)

En nombre de titres

	Total	Quot.	Hebdo.	Mens.	Trim.	Autres
SERVICES MARCHANDS	413	1	33	197	175	7
Gestion de l'entreprise	205	1	15	109	74	6
Informatique	25	-	4	12	9	-
Manutention/Stockage/Hygiène/Sécurité	40	-	1	11	28	-
Publicité	7	-	2	3	2	-
Réparation & Commerce Automobile	22	-	1	11	10	-
Hôtels/Cafés/Restaurants	23	-	2	14	7	-
Architecture	10	-	-	2	8	-
Services Commerciaux	31	-	4	14	12	1
Services Récréatifs	19	-	3	10	6	-
Autres	31	-	1	11	19	-
SERVICES NON MARCHANDS	186	-	4	69	98	15
Recherche Scientifique & Technique	94	-	1	17	63	13
Enseignement	28	-	-	14	14	-
Collectivités Territoriales	64	-	3	38	21	2
PRODUCTION/DISTRIBUTION D'ENERGIE	9	-	-	2	7	-
ASSURANCE	12	-	1	6	5	-
TRANSPORT & TELECOMMUNICATION	31	1	5	19	6	-
Télécommunications	4	-	-	4	-	-
Transports	27	1	5	15	6	-
BIENS DE CONSOMMATION	43	-	5	16	22	-
Cuir/Textile/Chaussure	17	-	3	4	10	-
Imprimerie/Presse/Edition	14	-	1	7	6	-
Autres	12	-	1	5	6	-
ENSEMBLE	1 475	4	148	621	672	30

Journaux gratuits d'annonces

En nombre de titres

	Total	Quot.	Hebdo.	Mens.	Trim.	Autres
ENSEMBLE	592	-	482	107	1	2
Annonces diverses	499	-	478	19	-	2
Annonces immobilières	93	-	4	88	1	-

RÉSULTATS DÉTAILLÉS ANNUELS 2005

Tirage et diffusion

ENSEMBLE DE LA PRESSE ÉDITEUR

En milliers d'exemplaires et en %

	Diffusion Totale Annuelle	REPARTITION DE LA DIFFUSION EN %					Part en %
		Réseau de vente	Part en %	La Poste	Part en %	Portage	
PRESSE NATIONALE D'INFORMATION GÉNÉRALE & POLITIQUE	667 362	356 825	53,5%	249 696	37,4%	60 842	9,1%
Information générale & politique	474 324	274 431	57,9%	144 720	30,5%	55 172	11,6%
Presse d'opinion	34 204	25 475	74,5%	6 761	19,8%	1 968	5,8%
Magazine	158 835	56 918	35,8%	98 215	61,8%	3 701	2,3%
PRESSE LOCALE D'INFORMATION GÉNÉRALE & POLITIQUE	2 096 350	988 521	47,1%	346 640	16,5%	761 189	36,3%
Information générale & politique	2 071 756	984 421	47,5%	327 004	15,8%	760 331	36,7%
Magazine	3 983	1 999	50,2%	1 743	43,8%	241	6,1%
Annonces judiciaires & légales	20 611	2 102	10,2%	17 893	86,8%	617	3,0%
JOURNAUX GRATUITS	410 124	-	0%	533	0,1%	409 591	99,9%
Information générale & politique	328 750	-	0%	187	0,1%	328 563	99,9%
Grand public	81 374	-	0%	346	0,4%	81 028	99,6%
PRESSE SPÉCIALISÉE GRAND PUBLIC	1 758 898	1 143 566	65,0%	603 960	34,3%	11 371	0,7%
Journaux d'annonces	7 203	5 796	80,5%	957	13,3%	450	6,3%
Presse culturelle	19 091	4 395	23,0%	14 123	74,0%	573	3,0%
Maison & décoration	46 234	21 758	47,1%	24 024	52,0%	453	1,0%
Economie	39 517	10 054	25,4%	28 956	73,3%	508	1,3%
Presse féminine	213 409	156 115	73,1%	56 284	26,4%	1 010	0,5%
Presse des jeunes	146 624	40 732	27,8%	103 841	70,8%	2 052	1,4%
Loisirs	162 835	111 390	68,4%	50 272	30,9%	1 173	0,7%
Presse masculine	7 686	6 520	84,8%	1 089	14,2%	77	1,0%
Sport	279 224	256 282	91,8%	20 038	7,2%	2 904	1,0%
Science & technique	13 818	4 832	35,0%	8 957	64,8%	29	0,2%
T.V / spectacle	541 029	337 198	62,3%	202 214	37,4%	1 616	0,3%
Sensation / évasion	184 765	170 760	92,4%	13 732	7,4%	272	0,2%
Famille / société	97 462	17 733	18,2%	79 474	81,5%	256	0,3%
PRESSE SPÉCIALISÉE TECHNIQUE & PROFESSIONNELLE	195 680	10 927	5,6%	182 603	93,3%	2 150	1,1%
Presse agricole	40 985	844	2,1%	39 850	97,2%	291	0,7%
Bâtiment / travaux publics	8 444	295	3,5%	8 095	95,9%	54	0,6%
Commerce	6 771	292	4,3%	6 356	93,9%	123	1,8%
Presse médicale	36 932	222	0,6%	36 418	98,6%	292	0,8%
Biens d'équipements	3 516	264	7,5%	3 223	91,6%	30	0,8%
Finances / activité boursière	2 291	51	2,2%	1 787	78,0%	453	19,8%
agro-alimentaire	2 909	8	0,3%	2 892	99,4%	9	0,3%
Biens intermédiaires	501	10	2,0%	465	92,8%	26	5,2%
Location / crédit-bail / immobilier	1 723	11	0,6%	1 699	98,6%	13	0,8%
Services marchands	74 518	7 709	10,4%	66 201	88,8%	608	0,8%
Services non marchands	8 652	608	7,0%	8 010	92,6%	33	0,4%
Production / Distribution d'énergie	127	19	14,7%	99	78,2%	9	7,1%
Assurance	1 263	1	0,1%	1 207	95,6%	54	4,3%
Transport & télécommunication	3 588	378	10,5%	3 090	86,1%	120	3,4%
Biens de consommation	3 459	213	6,2%	3 212	92,8%	35	1,0%
JOURNAUX GRATUITS D'ANNONCES	1 893 969	-	0%	15 671	0,8%	1 878 299	99,2%
Annonces diverses	1 782 502	-	0%	15 671	0,9%	1 766 831	99,1%
Annonces immobilières	111 467	-	0%	-	0%	111 467	100,0%
ENSEMBLE	7 022 383	2 499 839	35,6%	1 399 103	19,9%	3 123 442	44,5%

ENSEMBLE DE LA PRESSE ÉDITEUR

En milliers d'exemplaires et en %

	Tirage moyen au N°	Tirage Total Annuel	Part en %	Diffusion Totale Annuelle	REPARTITION DU TIRAGE EN %				
					Vente au N°	Vente par Abt.	Services gratuits	Diffusion totale	Invendus
PRESSE NATIONALE D'INFORMATION GÉNÉRALE & POLITIQUE	110	886 551	100,0%	667 362	43,1%	30,0%	2,1%	75,3%	24,7%
Information générale & politique	115	643 985	72,6%	474 324	46,0%	25,2%	2,5%	73,7%	26,3%
Presse d'opinion	34	47 495	5,4%	34 204	57,1%	13,5%	1,4%	72,0%	28,0%
Magazine	303	195 071	22,0%	158 835	30,0%	50,2%	1,1%	81,4%	18,6%
PRESSE LOCALE D'INFORMATION GÉNÉRALE & POLITIQUE	22	2 374 147	100,0%	2 096 350	52,8%	32,4%	3,1%	88,3%	11,7%
Information générale & politique	26	2 346 357	98,8%	2 071 756	53,3%	32,1%	3,0%	88,3%	11,7%
Magazine	11	5 594	0,2%	3 983	35,9%	19,5%	15,7%	71,2%	28,8%
Annonces judiciaires & légales	5	22 196	0,9%	20 611	9,9%	69,1%	13,9%	92,9%	7,1%
JOURNAUX GRATUITS	113	411 192	100,0%	410 124	0%	0%	99,7%	99,7%	0,3%
Information générale & politique	130	329 729	80,2%	328 750	0%	0%	99,7%	99,7%	0,3%
Grand public	104	81 464	19,8%	81 374	0%	0%	99,9%	99,9%	0,1%
PRESSE SPÉCIALISÉE GRAND PUBLIC	67	2 498 610	100,0%	1 758 898	45,9%	22,4%	2,0%	70,4%	29,6%
Journaux d'annonces	27	18 660	0,7%	7 203	31,1%	2,6%	4,9%	38,6%	61,4%
Presse culturelle	28	28 224	1,1%	19 091	17,2%	44,6%	5,8%	67,6%	32,4%
Maison & décoration	98	70 697	2,8%	46 234	31,1%	31,0%	3,3%	65,4%	34,6%
Economie	133	53 102	2,1%	39 517	19,7%	51,2%	3,5%	74,4%	25,6%
Presse féminine	127	295 091	11,8%	213 409	53,0%	18,5%	0,8%	72,3%	27,7%
Presse des jeunes	63	196 269	7,9%	146 624	21,3%	41,9%	11,5%	74,7%	25,3%
Loisirs	43	319 315	12,8%	162 835	35,0%	14,8%	1,2%	51,0%	49,0%
Presse masculine	75	14 688	0,6%	7 686	44,4%	5,6%	2,4%	52,3%	47,7%
Sport	38	467 515	18,7%	279 224	54,9%	4,1%	0,7%	59,7%	40,3%
Science & technique	92	19 848	0,8%	13 818	24,4%	44,7%	0,5%	69,6%	30,4%
T.V / spectacle	489	634 204	25,4%	541 029	53,2%	31,4%	0,8%	85,3%	14,7%
Sensation / évasion	133	264 105	10,6%	184 765	64,7%	4,9%	0,4%	70,0%	30,0%
Famille / société	129	116 892	4,7%	97 462	15,2%	63,4%	4,8%	83,4%	16,6%
PRESSE SPÉCIALISÉE TECHNIQUE & PROFESSIONNELLE	8	218 116	100,0%	195 680	5,0%	58,8%	25,9%	89,7%	10,3%
Presse agricole	10	42 871	19,7%	40 985	2,0%	77,5%	16,1%	95,6%	4,4%
Bâtiment / travaux publics	9	9 155	4,2%	8 444	3,3%	62,2%	26,7%	92,2%	7,8%
Commerce	9	7 437	3,4%	6 771	3,9%	50,4%	36,7%	91,0%	9,0%
Presse médicale	5	39 041	17,9%	36 932	0,6%	50,8%	43,3%	94,6%	5,4%
Biens d'équipements	8	4 185	1,9%	3 516	6,3%	37,1%	40,6%	84,0%	16,0%
Finances / activité boursière	5	2 595	1,2%	2 291	2,0%	55,9%	30,4%	88,3%	11,7%
Agro-alimentaire	6	3 173	1,5%	2 909	0,3%	67,3%	24,1%	91,7%	8,3%
Biens intermédiaires	3	572	0,3%	501	2,5%	47,7%	37,4%	87,6%	12,4%
Location / crédit-bail / immobilier	7	1 879	0,9%	1 723	0,6%	83,0%	8,1%	91,7%	8,3%
Services marchands	11	86 683	39,7%	74 518	8,9%	55,1%	21,9%	86,0%	14,0%
Services non marchands	6	10 381	4,8%	8 652	5,9%	63,8%	13,6%	83,3%	16,7%
Production / Distribution d'énergie	3	159	0,1%	127	11,7%	42,3%	25,5%	79,5%	20,5%
Assurance	4	1 354	0,6%	1 263	0,1%	66,3%	26,8%	93,3%	6,7%
Transport & télécommunication	9	4 787	2,2%	3 588	7,9%	39,7%	27,3%	75,0%	25,0%
Biens de consommation	6	3 842	1,8%	3 459	5,6%	36,9%	47,6%	90,0%	10,0%
JOURNAUX GRATUITS D'ANNONCES	75	1 895 466	100,0%	1 893 969	0%	0%	99,9%	99,9%	0,1%
Annonces diverses	76	1 782 502	94,0%	1 782 502	0%	0%	100,0%	100,0%	0%
Annonces immobilières	70	112 964	6,0%	111 467	0%	0%	98,7%	98,7%	1,3%
ENSEMBLE	45	8 284 082	100,0%	7 022 383	33,7%	20,8%	30,2%	84,8%	15,2%

Presse nationale d'information générale et politique

En milliers d'exemplaires et en %

	Tirage moyen au N°	Tirage Total Annuel	Part en %	Diffusion Totale Annuelle	REPARTITION DU TIRAGE EN %				
					Vente au N°	Vente par Abt.	Services gratuits	Diffusion totale	Invendus
Par catégorie									
INFORMATION GENERALE & POLITIQUE	115	643 985	100,0%	474 324	46,0%	25,2%	2,5%	73,7%	26,3%
PRESSE D'OPINION	34	47 495	100,0%	34 204	57,1%	13,5%	1,4%	72,0%	28,0%
Politique	12	7 979	16,8%	5 082	44,3%	17,0%	2,4%	63,7%	36,3%
Satirique	121	37 338	78,6%	27 400	62,7%	9,9%	0,8%	73,4%	26,6%
Religieuse	11	2 179	4,6%	1 721	8,3%	61,6%	9,0%	79,0%	21,0%
MAGAZINE	303	195 071	100,0%	158 835	30,0%	50,2%	1,1%	81,4%	18,6%
Information (News)	405	102 909	52,8%	84 138	23,6%	57,3%	0,9%	81,8%	18,2%
Information illustrée	239	92 162	47,2%	74 697	37,2%	42,4%	1,4%	81,0%	19,0%
ENSEMBLE	110	886 551	///	667 362	43,1%	30,0%	2,1%	75,3%	24,7%

Par périodicité

Quotidiens	196	605 352	68,3%	445 347	45,7%	25,3%	2,6%	73,6%	26,4%
Hebdomadaires	204	271 254	30,6%	215 392	37,8%	40,4%	1,2%	79,4%	20,6%
Mensuels	34	8 220	0,9%	5 634	27,2%	39,1%	2,3%	68,5%	31,5%
Trimestriels	20	1 723	0,2%	988	41,6%	14,1%	1,7%	57,3%	42,7%
ENSEMBLE	110	886 551	100%	667 362	43,1%	30,0%	2,1%	75,3%	24,7%

Hebdomadaires nationaux

Magazines d'information illustrés	436	90 482	33,4%	73 375	37,8%	41,9%	1,4%	81,1%	18,9%
Magazines d'information	405	102 909	37,9%	84 138	23,6%	57,3%	0,9%	81,8%	18,2%
Autres hebdomadaires nationaux	90	77 863	28,7%	57 879	56,6%	16,5%	1,2%	74,3%	25,7%
ENSEMBLE	271	271 254	100%	215 392	37,8%	40,4%	1,2%	79,4%	20,6%

Presse locale d'information générale et politique

en milliers d'exemplaires et en %

	Tirage moyen au N°	Tirage Total Annuel	Part en %	Diffusion Totale Annuelle	REPARTITION DU TIRAGE EN %				
					Vente au N°	Vente par Abt.	Services gratuits	Diffusion totale	Invendus
Par catégorie									
INFORMATION GENERALE & POLITIQUE	26	2 346 357	98,8%	2 071 756	53,3%	32,1%	3,0%	88,3%	11,7%
MAGAZINE	11	5 594	0,2%	3 983	35,9%	19,5%	15,7%	71,2%	28,8%
ANNONCES JUDICIAIRES & LÉGALES	5	22 196	0,9%	20 611	9,9%	69,1%	13,9%	92,9%	7,1%
ENSEMBLE	22	2 374 147	100,0%	2 096 350	52,8%	32,4%	3,1%	88,3%	11,7%

Par périodicité

Quotidiens	94	2 209 692	93,1%	1 959 961	53,6%	32,3%	2,8%	88,7%	11,3%
Hebdomadaires	9	159 431	6,7%	132 921	42,1%	34,4%	6,9%	83,4%	16,6%
Mensuels	10	3 408	0,1%	2 560	36,1%	14,9%	24,1%	75,1%	24,9%
Trimestriels	11	1 587	0,1%	894	31,3%	15,7%	9,3%	56,3%	43,7%
ENSEMBLE	22	2 374 147	100,0%	2 096 350	52,8%	32,4%	3,1%	88,3%	11,7%

Presse gratuite d'information

en milliers d'exemplaires et en %

Information générale & politique	130	329 729	80,2%	328 750	0%	0%	99,7%	99,7%	0,3%
Grand public	104	81 464	19,8%	81 374	0%	0%	99,9%	99,9%	0,1%
ENSEMBLE	113	411 192	///	410 124	0%	0%	99,7%	99,7%	0,3%

Par périodicité

Quotidiens	242	313 423	///	312 444	0%	0%	99,7%	99,7%	0,3%
------------	-----	---------	-----	---------	----	----	-------	-------	------

Presse spécialisée grand public

En milliers d'exemplaires et en %

	Tirage moyen au N°	Tirage Total Annuel	Part en %	Diffusion Totale Annuelle	REPARTITION DU TIRAGE EN %				
					Vente au N°	Vente par Abt.	Services gratuits	Diffusion totale	Invendus
JOURNAUX D'ANNONCES	27	18 660	100,0%	7 203	31,1%	2,6%	4,9%	38,6%	61,4%
Tous secteurs	27	12 072	64,7%	4 419	28,8%	3,7%	4,0%	36,6%	63,4%
Immobilier	26	6 420	34,4%	2 616	36,1%	0,5%	4,1%	40,8%	59,2%
PRESSE CULTURELLE	28	28 224	100,0%	19 091	17,2%	44,6%	5,8%	67,6%	32,4%
Littérature	17	2 656	9,4%	1 742	31,0%	29,5%	5,1%	65,6%	34,4%
Beaux arts	18	4 495	15,9%	2 624	25,5%	27,8%	5,1%	58,4%	41,6%
Culture générale	34	21 073	74,7%	14 724	13,7%	50,1%	6,1%	69,9%	30,1%
MAISON & DECORATION	98	70 697	100,0%	46 234	31,1%	31,0%	3,3%	65,4%	34,6%
Jardin	93	12 234	17,3%	8 773	23,5%	40,6%	7,7%	71,7%	28,3%
Maison	99	58 464	82,7%	37 461	32,7%	28,9%	2,4%	64,1%	35,9%
ECONOMIE	133	53 102	100,0%	39 517	19,7%	51,2%	3,5%	74,4%	25,6%
PRESSE FEMININE	127	295 091	100,0%	213 409	53,0%	18,5%	0,8%	72,3%	27,7%
Mode	159	54 735	18,5%	40 680	50,3%	22,6%	1,4%	74,3%	25,7%
Arts ménagers	63	23 887	8,1%	13 178	42,5%	10,8%	1,9%	55,2%	44,8%
Santé / beauté	89	19 928	6,8%	11 663	40,7%	16,6%	1,2%	58,5%	41,5%
Généraliste	251	196 541	66,6%	147 887	56,3%	18,5%	0,5%	75,2%	24,8%
PRESSE DES JEUNES	63	196 269	100,0%	146 624	21,3%	41,9%	11,5%	74,7%	25,3%
Enfants	61	104 686	53,3%	80 326	21,1%	45,4%	10,2%	76,7%	23,3%
Adolescents	71	65 934	33,6%	46 835	23,7%	35,3%	12,0%	71,0%	29,0%
Lycéens / Etudiants	36	13 828	7,0%	12 366	2,6%	59,3%	27,5%	89,4%	10,6%
Jeux / Eveil	59	11 821	6,0%	7 097	31,5%	26,9%	1,7%	60,0%	40,0%
LOISIRS	43	319 315	100,0%	162 835	35,0%	14,8%	1,2%	51,0%	49,0%
Cinéma / vidéo	61	14 672	4,6%	7 966	39,0%	13,8%	1,6%	54,3%	45,7%
Photographie	51	6 438	2,0%	3 162	39,2%	8,7%	1,2%	49,1%	50,9%
Tourisme / gastronomie	48	25 020	7,8%	15 522	27,6%	31,8%	2,6%	62,0%	38,0%
Hi-Fi / musique	32	21 450	6,7%	10 273	33,6%	11,9%	2,3%	47,9%	52,1%
Electronique / modélisme	18	7 623	2,4%	3 492	32,3%	12,7%	0,8%	45,8%	54,2%
Jeux / détente	29	5 782	1,8%	2 853	40,3%	8,2%	0,9%	49,4%	50,6%
Mots Croisés Codés Sudoku	55	92 165	28,9%	35 683	36,2%	2,4%	0,0%	38,7%	61,3%
Informatique Micro	50	28 360	8,9%	17 632	37,2%	23,5%	1,4%	62,2%	37,8%
Jeux & consoles	45	11 493	3,6%	5 821	43,6%	6,2%	0,9%	50,6%	49,4%
Chasse / pêche / Nature	28	11 011	3,4%	5 495	25,6%	21,2%	3,1%	49,9%	50,1%
Animaux	25	5 844	1,8%	2 494	21,5%	18,7%	2,4%	42,7%	57,3%
Collections & antiquités	25	17 196	5,4%	9 297	29,1%	23,9%	1,0%	54,1%	45,9%
Auto / Moto / Bateaux	49	58 737	18,4%	33 841	41,5%	14,8%	1,4%	57,6%	42,4%
Autres	25	13 524	4,2%	9 303	16,6%	50,6%	1,6%	68,8%	31,2%

Presse spécialisée grand public (SUITE)

En milliers d'exemplaires et en %

	Tirage moyen au N°	Tirage Total Annuel	Part en %	Diffusion Totale Annuelle	REPARTITION DU TIRAGE EN %				
					Vente au N°	Vente par Abt.	Services gratuits	Diffusion totale	Invendus
PRESSE MASCULINE	75	14 688	100,0%	7 686	44,4%	5,6%	2,4%	52,3%	47,7%
SPORT	38	467 515	100,0%	279 224	54,9%	4,1%	0,7%	59,7%	40,3%
Auto-moto	59	25 460	5,4%	14 346	37,8%	15,8%	2,8%	56,3%	43,7%
Sport ballons	44	55 442	11,9%	31 480	42,2%	13,9%	0,7%	56,8%	43,2%
Equitation	29	5 168	1,1%	2 967	31,4%	25,1%	0,9%	57,4%	42,6%
Turfisme / Hippisme	21	174 667	37,4%	89 626	50,8%	0,3%	0,2%	51,3%	48,7%
Nautisme	27	7 009	1,5%	3 178	29,3%	13,7%	2,4%	45,3%	54,7%
Vélo	41	6 272	1,3%	2 984	35,2%	10,6%	1,8%	47,6%	52,4%
Généralistes & autres	45	193 497	41,4%	134 644	66,7%	2,1%	0,8%	69,6%	30,4%
SCIENCE & TECHNIQUE	92	19 848	100,0%	13 818	24,4%	44,7%	0,5%	69,6%	30,4%
T.V / SPECTACLE	489	634 204	100,0%	541 029	53,2%	31,4%	0,8%	85,3%	14,7%
T.V / radio	825	611 952	96,5%	525 717	52,9%	32,4%	0,7%	85,9%	14,1%
Programmes / Spectacles	40	22 252	3,5%	15 312	61,0%	3,8%	4,0%	68,8%	31,2%
SENSATION / EVASION	133	264 105	100,0%	184 765	64,7%	4,9%	0,4%	70,0%	30,0%
Actualité / Sensation	214	255 901	96,9%	181 061	65,6%	4,8%	0,4%	70,8%	29,2%
BD Adulte	69	4 532	1,7%	2 087	36,5%	8,3%	1,2%	46,1%	53,9%
Sciences Occultes	26	3 672	1,4%	1 616	35,2%	7,6%	1,3%	44,0%	56,0%
FAMILLE / SOCIETE	129	116 892	100,0%	97 462	15,2%	63,4%	4,8%	83,4%	16,6%
Famille	172	45 053	38,5%	38 754	19,1%	60,1%	6,8%	86,0%	14,0%
Religion	101	12 713	10,9%	10 810	3,2%	77,7%	4,1%	85,0%	15,0%
Divers	110	59 126	50,6%	47 899	14,7%	62,8%	3,5%	81,0%	19,0%
ENSEMBLE	67	2 498 610		1 758 898	45,9%	22,4%	2,0%	70,4%	29,6%

Presse spécialisée grand public, par périodicités

En milliers d'exemplaires et en %

Périodicité	Tirage moyen au N°	Tirage Total Annuel	Part en %	Diffusion Totale Annuelle	REPARTITION DU TIRAGE EN %				
					Vente au N°	Vente par Abt.	Services gratuits	Diffusion totale	Invendus
Hebdomadaires									
PRESSE SPECIALISÉE GRAND PUBLIC	245	1 168 874	100,0%	921 820	51,0%	26,9%	1,0%	78,9%	21,1%
Journaux d'annonces	38	11 599	1,0%	4 528	34,6%	3,6%	0,9%	39,0%	61,0%
Economie	104	34 566	3,0%	25 159	12,9%	55,9%	3,9%	72,8%	27,2%
Presse féminine	519	161 787	13,8%	129 457	55,2%	24,2%	0,6%	80,0%	20,0%
Loisirs	102	54 879	4,7%	40 133	38,2%	34,1%	0,8%	73,1%	26,9%
Sport	63	101 302	8,7%	59 893	49,9%	8,2%	1,0%	59,1%	40,9%
T.V / spectacle	537	558 290	47,8%	478 559	50,0%	34,9%	0,9%	85,7%	14,3%
Sensation / évocation	548	212 008	18,1%	154 598	67,4%	5,3%	0,3%	72,9%	27,1%
Mensuels									
PRESSE SPECIALISÉE GRAND PUBLIC	88	694 007	100,0%	461 928	39,9%	25,0%	1,7%	66,6%	33,4%
Journaux d'annonces	21	4 678	0,7%	1 597	24,3%	1,0%	8,9%	34,1%	65,9%
Presse culturelle	52	22 885	3,3%	16 717	15,0%	52,0%	6,0%	73,0%	27,0%
Maison & décoration	120	16 184	2,3%	11 637	32,5%	36,3%	3,0%	71,9%	28,1%
Economie	190	17 310	2,5%	13 385	33,2%	41,9%	2,2%	77,3%	22,7%
Presse féminine	209	115 745	16,7%	75 259	52,1%	12,2%	0,7%	65,0%	35,0%
Presse des jeunes	79	86 285	12,4%	54 788	31,2%	31,0%	1,3%	63,5%	36,5%
Loisirs	53	140 545	20,3%	76 996	36,5%	16,8%	1,5%	54,8%	45,2%
Presse masculine	138	12 753	1,8%	6 865	46,7%	6,0%	1,1%	53,8%	46,2%
Sport	38	48 427	7,0%	24 640	34,6%	15,1%	1,2%	50,9%	49,1%
Science & technique	118	16 133	2,3%	11 964	23,0%	50,7%	0,5%	74,2%	25,8%
Sensation / évocation	153	40 404	5,8%	24 101	55,4%	3,7%	0,6%	59,6%	40,4%
Famille / société	274	96 966	14,0%	81 658	16,4%	63,9%	4,0%	84,2%	15,8%

Presse spécialisée grand public, par périodicités (SUITE)

En milliers d'exemplaires et en %

Périodicité	Tirage moyen au N°	Tirage Total Annuel	Part en %	Diffusion Totale Annuelle	REPARTITION DU TIRAGE EN %				
					Vente au N°	Vente par Abt.	Services gratuits	Diffusion totale	Invendus
Trimestriels									
PRESSE SPECIALISÉE GRAND PUBLIC	41	249 829	100,0%	113 350	32,8%	9,9%	2,7%	45,4%	54,6%
Journaux d'annonces	24	1 901	0,8%	889	26,9%	0,9%	18,9%	46,8%	53,2%
Presse culturelle	15	5 336	2,1%	2 373	26,6%	12,7%	5,2%	44,5%	55,5%
Maison & décoration	93	39 725	15,9%	22 515	38,9%	13,3%	4,5%	56,7%	43,3%
Presse féminine	47	16 703	6,7%	8 500	39,8%	7,3%	3,8%	50,9%	49,1%
Presse des jeunes	49	26 728	10,7%	12 881	41,9%	4,8%	1,5%	48,2%	51,8%
Loisirs	38	123 474	49,4%	45 545	31,9%	4,0%	1,0%	36,9%	63,1%
Presse masculine	29	1 617	0,6%	657	27,8%	3,1%	9,7%	40,6%	59,4%
Sport	20	8 732	3,5%	3 495	27,3%	9,4%	3,4%	40,0%	60,0%
Science & technique	67	3 715	1,5%	1 853	30,6%	18,6%	0,7%	49,9%	50,1%
Sensation / évocation	28	4 517	1,8%	1 689	29,9%	4,2%	3,3%	37,4%	62,6%
Famille / société	51	15 932	6,4%	11 831	11,5%	55,2%	7,6%	74,3%	25,7%

Presse spécialisée technique et professionnelle

en milliers d'exemplaires et en %

	Tirage moyen au N°	Tirage Total Annuel	Part en %	Diffusion Totale Annuelle	REPARTITION DU TIRAGE EN %				
					Vente au N°	Vente par Abt.	Services gratuits	Diffusion totale	Invendus
PRESSE AGRICOLE	10	42 871	100,0%	40 985	2,0%	77,5%	16,1%	95,6%	4,4%
Tous secteurs	9	35 763	83,4%	34 288	1,8%	79,8%	14,3%	95,9%	4,1%
Production spécialisée	13	4 698	11,0%	4 512	0,4%	69,8%	25,9%	96,0%	4,0%
Pêche & élevage	8	2 410	5,6%	2 184	8,2%	59,4%	23,0%	90,6%	9,4%
BATIMENT / TRAVAUX PUBLICS	9	9 155	100,0%	8 444	3,3%	62,2%	26,7%	92,2%	7,8%
Travaux publics / gros oeuvre	11	7 850	85,7%	7 273	3,5%	66,2%	23,0%	92,6%	7,4%
Second oeuvre	7	1 305	14,3%	1 172	2,3%	38,3%	49,2%	89,8%	10,2%
COMMERCE	9	9 155	100,0%	8 444	3,3%	62,2%	26,7%	92,2%	7,8%
Alimentaire	9	1 893	20,7%	1 824	0,1%	54,4%	41,9%	96,4%	3,6%
Non alimentaire	7	2 612	28,5%	2 386	5,8%	47,6%	38,0%	91,4%	8,6%
Techniques commerciales	12	2 932	32,0%	2 560	4,8%	50,3%	32,3%	87,3%	12,7%
PRESSE MÉDICALE	5	39 041	100,0%	36 932	0,6%	50,8%	43,3%	94,6%	5,4%
Dentaire	3	935	2,4%	891	1,3%	51,3%	42,8%	95,4%	4,6%
Pharmaceutique	10	4 068	10,4%	3 890	0,9%	59,6%	35,1%	95,6%	4,4%
Généraliste	16	25 584	65,5%	24 767	0,0%	50,4%	46,4%	96,8%	3,2%
Etablissements hospitaliers	4	1 971	5,0%	1 592	0,5%	54,4%	25,9%	80,8%	19,2%
Paramédicale	8	818	2,1%	787	0,1%	60,0%	36,3%	96,3%	3,7%
Spécialiste	3	5 043	12,9%	4 418	2,8%	40,3%	44,5%	87,6%	12,4%
Vétérinaire	3	623	1,6%	587	1,8%	67,4%	25,0%	94,2%	5,8%
BIENS D'ÉQUIPEMENT	8	4 185	100,0%	3 516	6,3%	37,1%	40,6%	84,0%	16,0%
Construction Mécanique	4	204	4,9%	190	5,8%	42,1%	45,3%	93,2%	6,8%
Electricité / électronique	5	420	10,0%	397	0,0%	72,5%	22,1%	94,6%	5,4%
Automobiles & assimilés	4	314	7,5%	297	0,5%	61,0%	33,2%	94,8%	5,2%
Autres	12	3 248	77,6%	2 632	7,7%	29,9%	43,4%	81,0%	19,0%
FINANCES / ACTIVITE BOURSIERE	5	2 595	100,0%	2 291	2,0%	55,9%	30,4%	88,3%	11,7%
AGRO-ALIMENTAIRE	6	3 173	100,0%	2 909	0,3%	67,3%	24,1%	91,7%	8,3%
BIENS INTERMEDIAIRES	3	572	100,0%	501	2,5%	47,7%	37,4%	87,6%	12,4%
Prod. / transformation minerais & métaux	2	155	27,1%	136	0,3%	36,5%	50,7%	87,6%	12,4%
Chimie de base	3	153	26,7%	144	2,1%	61,7%	30,5%	94,3%	5,7%
Autres	3	264	46,2%	221	4,0%	46,1%	33,7%	83,8%	16,2%
LOCATION / CREDIT-BAIL / IMMOBILIER	7	1 879	100,0%	1 723	0,6%	83,0%	8,1%	91,7%	8,3%

Presse spécialisée technique et professionnelle (SUITE)

En milliers d'exemplaires et en %

	Tirage moyen au N°	Tirage Total Annuel	Part en %	Diffusion Totale Annuelle	REPARTITION DU TIRAGE EN %				
					Vente au N°	Vente par Abt.	Services gratuits	Diffusion totale	Invendus
SERVICES MARCHANDS	11	86 683	100,0%	74 518	8,9%	55,1%	21,9%	86,0%	14,0%
Gestion de l'entreprise	10	46 801	54,0%	42 058	3,6%	64,2%	22,0%	89,9%	10,1%
Informatique	28	13 874	16,0%	11 545	18,0%	41,2%	24,0%	83,2%	16,8%
Manutention / stockage / hygiène / sécurité	5	1 712	2,0%	1 505	2,2%	48,8%	36,9%	87,9%	12,1%
Publicité	9	1 846	2,1%	1 456	7,2%	55,5%	16,1%	78,9%	21,1%
Réparation & commerce automobile	10	6 546	7,6%	4 614	35,1%	31,1%	4,2%	70,5%	29,5%
Hôtels / cafés / restaurants	16	6 084	7,0%	5 403	5,0%	55,7%	28,1%	88,8%	11,2%
Architecture	15	988	1,1%	652	22,9%	31,6%	11,5%	66,0%	34,0%
Services commerciaux	10	4 929	5,7%	4 182	5,9%	44,5%	34,5%	84,9%	15,1%
Services récréatifs	6	1 749	2,0%	1 168	13,8%	46,2%	6,8%	66,8%	33,2%
Autres	7	2 155	2,5%	1 935	0,7%	64,9%	24,1%	89,8%	10,2%
SERVICES NON MARCHANDS	6	10 381	100,0%	8 652	5,9%	63,8%	13,6%	83,3%	16,7%
Recherche scientifique & technique	1	500	4,8%	409	7,4%	59,8%	14,5%	81,7%	18,3%
Enseignement	22	4 722	45,5%	3 589	10,9%	61,9%	3,1%	76,0%	24,0%
Collectivités territoriales	6	5 159	49,7%	4 654	1,1%	66,0%	23,2%	90,2%	9,8%
PRODUCTION/DISTRIBUTION D'ENERGIE	3	159	100,0%	127	11,7%	42,3%	25,5%	79,5%	20,5%
ASSURANCE	4	1 354	100,0%	1 263	0,1%	66,3%	26,8%	93,3%	6,7%
TRANSPORT & TÉLÉCOMMUNICATION	9	4 787	100,0%	3 588	7,9%	39,7%	27,3%	75,0%	25,0%
Télécommunications	7	292	6,1%	212	6,7%	55,3%	10,5%	72,5%	27,5%
Transports	9	4 495	93,9%	3 376	8,0%	38,7%	28,4%	75,1%	24,9%
BIENS DE CONSOMMATION	6	3 842	100,0%	3 459	5,6%	36,9%	47,6%	90,0%	10,0%
Cuir / textile / chaussure	4	1 382	36,0%	1 206	0,7%	56,0%	30,6%	87,3%	12,7%
Imprimerie / presse / édition	8	1 727	45,0%	1 558	11,8%	29,0%	49,4%	90,2%	9,8%
Autres	5	733	19,1%	695	0,3%	19,1%	75,4%	94,8%	5,2%
ENSEMBLE	8	218 116	///	195 680	5,0%	58,8%	25,9%	89,7%	10,3%

Presse spécialisée technique et professionnelle, par périodicités

En milliers d'exemplaires et en %

	Tirage moyen au N°	Tirage Total Annuel	Part en %	Diffusion Totale Annuelle	REPARTITION DU TIRAGE EN %				
					Vente au N°	Vente par Abt.	Services gratuits	Diffusion totale	Invendus
Hebdomadaires									
PRESSE SPECIALISEE TECHNIQUE & PROFESSIONNELLE	15	110 420	100,0%	101 665	4,6%	64,4%	23,0%	92,1%	7,9%
Presse agricole	9	33 531	30,4%	31 963	2,5%	80,3%	12,5%	95,3%	4,7%
Presse médicale	24	11 733	10,6%	11 366	0,1%	49,1%	47,7%	96,9%	3,1%
Services marchands	28	46 792	42,4%	41 845	8,0%	56,6%	24,8%	89,4%	10,6%

Mensuels

	Tirage moyen au N°	Tirage Total Annuel	Part en %	Diffusion Totale Annuelle	Vente au N°	Vente par Abt.	Services gratuits	Diffusion totale	Invendus
PRESSE SPECIALISEE TECHNIQUE & PROFESSIONNELLE	10	68 440	100,0%	58 518	6,9%	51,3%	27,3%	85,50%	14,5%
Presse agricole	14	8 967	13,1%	8 689	0,1%	67,8%	29,0%	96,9%	3,1%
Bâtiments / travaux publics	10	3 123	4,6%	2 958	1,8%	56,0%	36,9%	94,7%	5,3%
Commerce	9	4 949	7,2%	4 681	2,6%	51,0%	41,0%	94,6%	5,4%
Presse médicale	6	8 565	12,5%	7 736	1,5%	44,5%	44,3%	90,3%	9,7%
Biens d'équipement	9	1 443	2,1%	1 270	0,3%	34,4%	53,3%	88,0%	12,0%
Agro-alimentaire	8	1 437	2,1%	1 321	0,1%	56,6%	35,2%	91,9%	8,1%
Biens intermédiaires	3	357	0,5%	304	1,8%	55,5%	27,7%	85,0%	15,0%
Location / crédit-bail / Immobilier	8	1 308	1,9%	1 204	0,4%	80,6%	11,1%	92,0%	8,0%
Services marchands	12	26 861	39,2%	21 414	12,2%	49,8%	17,7%	79,7%	20,3%
Services non marchands	9	6 461	9,4%	5 164	8,0%	55,0%	16,9%	79,9%	20,1%
Assurance	3	204	0,3%	146	0,0%	61,3%	10,3%	71,7%	28,3%
Transport & télécommunication	11	2 793	4,1%	1 896	12,8%	30,5%	24,5%	67,9%	32,1%
Biens de consommation	6	1 586	2,3%	1 493	10,8%	22,3%	61,1%	94,1%	5,9%

Presse spécialisée technique et professionnelle, par périodicités (SUITE)

En milliers d'exemplaires et en %

	Tirage moyen au N°	Tirage Total Annuel	Part en %	Diffusion Totale Annuelle	REPARTITION DU TIRAGE EN %				
					Vente au N°	Vente par Abt.	Services gratuits	Diffusion totale	Invendus
Trimestriels									
PRESSE SPÉCIALISÉE TECHNIQUE & PROFESSIONNELLE	4	15 238	100,0%	12 289	7,3%	39,4%	34,0%	80,6%	19,4%
Presse agricole	3	373	2,4%	333	2,5%	61,9%	25,0%	89,4%	10,6%
Bâtiment / travaux publics	6	1 069	7,0%	938	4,1%	34,9%	48,7%	87,7%	12,3%
Commerce	7	829	5,4%	569	16,4%	21,0%	31,2%	68,6%	31,4%
Presse médicale	3	2 908	19,1%	2 471	2,8%	41,8%	40,4%	85,0%	15,0%
Biens d'équipement	6	621	4,1%	593	1,6%	13,9%	79,9%	95,4%	4,6%
Finances / activité boursière	1	51	0,3%	41	0,3%	35,1%	44,5%	79,9%	20,1%
Agro-alimentaire	3	217	1,4%	196	3,0%	51,0%	36,2%	90,1%	9,9%
Biens intermédiaires	3	214	1,4%	197	3,7%	34,7%	53,6%	92,0%	8,0%
Services marchands	6	6 005	39,4%	4 475	11,0%	33,2%	30,3%	74,5%	25,5%
Services non marchands	4	1 933	12,7%	1 627	4,4%	72,9%	6,8%	84,1%	15,9%
Production / distribution d'énergie	3	115	0,8%	85	16,0%	42,9%	15,0%	73,8%	26,2%
Transport & télécommunication	6	268	1,8%	254	6,3%	18,7%	69,8%	94,9%	5,1%
Biens de consommation	5	507	3,3%	393	7,2%	19,9%	50,4%	77,5%	22,5%

Journaux gratuits d'annonces

En milliers d'exemplaires et en %

	Tirage moyen au N°	Tirage Total Annuel	Part en %	Diffusion Totale Annuelle	Vente au N°	Vente par Abt.	Services gratuits	Diffusion totale	Invendus
ENSEMBLE	75	1 895 466		1 893 969	0%	0%	99,9%	99,9%	0,1%
Par périodicités									
Hebdomadaires	77	1 773 673	///	1 773 612	0,0%	0%	100,0%	100,0%	0%
Mensuels	67	121 222	///	119 785	0,0%	0%	98,8%	98,8%	1,2%

Tirage des quotidiens

En milliers d'exemplaires et en %

	Tirage moyen au N°	Tirage Total Annuel	Part en %	Diffusion Totale Annuelle	REPARTITION DU TIRAGE EN %				
					Vente au N°	Vente par Abt.	Services gratuits	Diffusion totale	Invendus
PRESSE NATIONALE D'INFO. GENERALE & POLITIQUE	196	605 352	17,1%	445 347	45,7%	25,3%	2,6%	73,6%	26,4%
PRESSE LOCALE D'INFO. GENERALE & POLITIQUE	94	2 209 692	62,5%	1 959 961	53,6%	32,3%	2,8%	88,7%	11,3%
JOURNAUX GRATUITS D'INFORMATION	242	313 423	8,9%	312 444	0%	0%	99,7%	99,7%	0,3%
PRESSE SPECIALISEE GRAND PUBLIC	88	382 740	10,8%	260 650	49,9%	12,7%	5,6%	68,1%	31,9%
PRESSE SPECIALISEE TECHNIQUE & PROFESSIONNELLE	27	23 927	0,7%	23 166	0,2%	66,3%	30,4%	96,8%	3,2%
ENSEMBLE	109	3 535 134		3 001 568	46,8%	26,3%	11,8%	84,9%	15,1%

Tirage des magazines (1)

En milliers d'exemplaires et en %

	Tirage moyen au N°	Tirage Total Annuel	Part en %	Diffusion Totale Annuelle	REPARTITION DU TIRAGE EN %				
					Vente au N°	Vente par Abt.	Services gratuits	Diffusion totale	Invendus
PRESSE NATIONALE D'INFO. GENERALE & POLITIQUE	303	195 071	7,7%	158 835	30,0%	50,2%	1,1%	81,4%	18,6%
PRESSE LOCALE D'INFO. GENERALE & POLITIQUE	11	5 594	0,2%	3 983	35,9%	19,5%	15,7%	71,2%	28,8%
JOURNAUX GRATUITS D'INFORMATION	104	81 464	3,2%	81 374	0%	0%	99,9%	99,9%	0,1%
PRESSE SPECIALISEE GRAND PUBLIC	68	2 097 377	82,6%	1 491 213	45,3%	24,4%	1,4%	71,1%	28,9%
PRESSE SPECIALISEE TECHNIQUE & PROFESSIONNELLE	7	160 657	6,3%	140 551	6,3%	53,1%	28,0%	87,5%	12,5%
ENSEMBLE		2 540 164	100,0%	1 875 955	40,2%	27,4%	6,2%	73,9%	26,1%

(1) : La presse magazine spécialisée grand public regroupe tous les titres de cette presse spécialisée de périodicité non quotidienne et hors presse d'annonces payantes. La presse magazine spécialisée technique et professionnelle regroupe tous les titres de cette presse spécialisée de périodicité non quotidienne et hors presse agricole.

RÉSULTATS DÉTAILLÉS ANNUELS 2005

Chiffre d'affaires

ENSEMBLE DE LA PRESSE EDITEUR

en milliers d'euros et en %

	VENTES			Ventes CA	PUBLICITE			Pub CA	CA TOTAL	Part en %
	Au Numéro	Par Abon- nement	Total		Publicité Commer- ciale	Petites Annonces	Total			
PRESSE NATIONALE D'INFORMATION GENERALE & POLITIQUE	524 068	357 592	881 660	61,2%	481 069	77 156	558 225	38,8%	1 439 885	100,0%
Information générale et politique	341 707	175 231	516 939	56,3%	333 546	68 441	401 987	43,7%	918 926	63,8%
Presse d'opinion	40 122	11 100	51 222	84,4%	9 445	39	9 484	15,6%	60 706	4,2%
Magazine	142 239	171 260	313 499	68,1%	138 078	8 677	146 755	31,9%	460 254	32,0%
PRESSE LOCALE D'INFORMATION GENERALE & POLITIQUE	1 121 518	585 346	1 706 864	55,6%	855 866	506 223	1 362 090	44,4%	3 068 954	100,0%
Information générale et politique	1 114 001	576 686	1 690 688	56,8%	843 423	443 917	1 287 340	43,2%	2 978 028	97,0%
Magazine	5 787	1 471	7 258	42,3%	9 312	596	9 907	57,7%	17 166	0,6%
Annonces judiciaires et légales	1 730	7 188	8 918	12,1%	3 132	61 711	64 842	87,9%	73 761	2,4%
JOURNAUX GRATUITS	-	-	-	0%	98 603	10 323	108 926	100,0%	108 926	100,0%
Information générale et politique	-	-	-	0%	66 326	5 191	71 517	100,0%	71 517	65,7%
Grand public	-	-	-	0%	32 277	5 132	37 409	100,0%	37 409	34,3%
PRESSE SPECIALISEE GRAND PUBLIC	2 006 425	892 309	2 898 734	70,3%	1 126 379	95 865	1 222 244	29,7%	4 120 978	100,0%
Journaux d'annonces	17 917	786	18 703	16,2%	30 329	66 274	96 604	83,8%	115 307	2,8%
Presse culturelle	27 690	44 187	71 877	86,0%	11 656	23	11 679	14,0%	83 556	2,0%
Maison & décoration	83 167	44 155	127 322	62,5%	74 292	1 944	76 236	37,5%	203 558	4,9%
Economie	27 813	44 851	72 664	49,9%	72 710	126	72 836	50,1%	145 500	3,5%
Presse féminine	298 951	74 633	373 584	59,7%	252 072	259	252 331	40,3%	625 916	15,2%
Presse des jeunes	140 502	127 184	267 686	91,3%	25 216	151	25 366	8,7%	293 052	7,1%
Loisirs	401 567	116 225	517 793	73,1%	178 443	12 535	190 978	26,9%	708 770	17,2%
Presse masculine	24 085	1 978	26 063	51,8%	24 170	62	24 232	48,2%	50 295	1,2%
Sport	312 401	39 201	351 601	77,6%	94 080	7 436	101 516	22,4%	453 117	11,0%
Science et technique	22 659	29 865	52 524	88,8%	6 624	19	6 644	11,2%	59 167	1,4%
T.V / Spectacle	305 417	157 668	463 085	67,9%	217 212	1 886	219 098	32,1%	682 184	16,6%
Sensation / Evasion	283 579	18 603	302 181	78,9%	80 657	137	80 794	21,1%	382 975	9,3%
Famille / Société	60 678	192 974	253 653	79,9%	58 917	5 012	63 930	20,1%	317 582	7,7%
PRESSE SPECIALISEE TECHNIQUE & PROFESSIONNELLE	42 678	467 212	509 891	48,7%	413 024	123 149	536 173	51,3%	1 046 063	100,0%
Presse agricole	1 456	47 647	49 103	41,2%	54 301	15 772	70 072	58,8%	119 175	11,4%
Bâtiment/ Travaux Publics	922	23 593	24 515	24,5%	31 097	44 582	75 679	75,5%	100 195	9,6%
Commerce	862	10 716	11 578	22,1%	39 375	1 451	40 826	77,9%	52 404	5,0%
Presse médicale	1 145	63 815	64 960	41,0%	84 473	9 121	93 595	59,0%	158 555	15,2%
Biens d'équipements	1 323	5 767	7 090	29,2%	16 116	1 052	17 168	70,8%	24 259	2,3%
Finances / Activité boursière	378	5 488	5 866	43,3%	7 669	-	7 669	56,7%	13 535	1,3%
Agro-Alimentaire	36	7 943	7 979	49,6%	7 814	284	8 098	50,4%	16 077	1,5%
Biens intermédiaires	184	2 702	2 886	32,4%	5 976	51	6 028	67,6%	8 914	0,9%
Location / Crédit-bail / immobilier	45	8 831	8 876	87,6%	1 249	7	1 257	12,4%	10 133	1,0%
Services marchands	30 362	228 203	258 565	63,0%	125 817	26 032	151 849	37,0%	410 413	39,2%
Services non marchands	2 975	38 250	41 225	60,4%	7 980	19 007	26 988	39,6%	68 213	6,5%
Production / Distribution d'énergie	53	803	856	54,8%	706	-	706	45,2%	1 562	0,1%
Assurance	12	5 624	5 636	55,0%	3 131	1 472	4 603	45,0%	10 239	1,0%
Transport & télécommunication	1 764	10 511	12 275	50,8%	8 835	3 059	11 894	49,2%	24 169	2,3%
Biens de consommation	1 161	7 319	8 480	30,0%	18 484	1 258	19 742	70,0%	28 221	2,7%
JOURNAUX GRATUITS D'ANNONCES	-	-	-	0%	662 219	132 380	794 599	100,0%	794 599	100,0%
Annonces diverses	-	-	-	0%	577 108	123 292	700 400	100,0%	700 400	88,1%
Annonces immobilières	-	-	-	0%	85 111	9 088	94 198	100,0%	94 198	11,9%
ENSEMBLE	3 694 690	2 302 459	5 997 149	56,7%	3 637 160	945 096	4 582 256	43,3%	10 579 406	100,0%

Presse nationale d'information générale et politique

en milliers d'euros et en %

	VENTES			Ventes CA	PUBLICITE			Pub CA	CA TOTAL	Part en %
	Au Numéro	Par Abon- nement	Total		Publicité Commer- ciale	Petites Annonces	Total			
Par catégories										
INFORMATION GENERALE & POLITIQUE	341 707	175 231	516 939	56,3%	333 546	68 441	401 987	43,7%	918 926	100,0%
PRESSE D'OPINION	40 122	11 100	51 222	84,4%	9 445	39	9 484	15,6%	60 706	100,0%
Politique	7 803	2 659	10 462	54,7%	8 658	-	8 658	45,3%	19 119	31,5%
Satirique	32 023	4 637	36 660	99,8%	87	-	87	0,2%	36 746	60,5%
Religieuse	297	3 804	4 101	84,7%	700	39	739	15,3%	4 840	8,0%
MAGAZINE	142 239	171 260	313 499	68,1%	138 078	8 677	146 755	31,9%	460 254	100,0%
Information	64 773	102 534	167 306	60,6%	100 329	8 371	108 700	39,4%	276 006	60,0%
Information illustrée	77 466	68 727	146 193	79,3%	37 749	306	38 055	20,7%	184 248	40,0%
ENSEMBLE	524 068	357 592	881 660	61,2%	481 069	77 156	558 225	38,8%	1 439 885	100,0%

Par périodicité

Dont Quotidiens	308 227	157 858	466 085	54,4%	321 751	68 356	390 108	45,6%	856 193	59,5%
Hebdomadaires	204 944	187 344	392 288	70,3%	156 861	8 737	165 598	29,7%	557 886	38,7%

Hebdomadaires nationaux

Magazines d'information	64 773	102 534	167 306	60,6%	100 329	8 371	108 700	39,4%	276 006	49,5%
Magazines d'information illustrés	76 851	64 030	140 881	78,9%	37 307	293	37 600	21,1%	178 481	32,0%
Autres hebdomadaires nationaux	63 320	20 781	84 100	81,3%	19 225	73	19 298	18,7%	103 399	18,5%
ENSEMBLE	204 944	187 344	392 288	70,3%	156 861	8 737	165 598	29,7%	557 886	100,0%

Presse locale d'information générale et politique

en milliers d'euros et en %

	VENTES			Ventes CA	PUBLICITE			Pub CA	CA TOTAL	Part en %
	Au Numéro	Par Abon- nement	Total		Publicité Commer- ciale	Petites Annonces	Total			
Par catégories										
INFORMATION GENERALE & POLITIQUE	1 114 001	576 686	1 690 688	56,8%	843 423	443 917	1 287 340	43,2%	2 978 028	97,0%
MAGAZINE	5 787	1 471	7 258	42,3%	9 312	596	9 907	57,7%	17 166	0,6%
ANNONCES JUDICIAIRES & LEGALES	1 730	7 188	8 918	12,1%	3 132	61 711	64 842	87,9%	73 761	2,4%
ENSEMBLE	1 121 518	585 346	1 706 864	55,6%	855 866	506 223	1 362 090	44,4%	3 068 954	100,0%

Par périodicité

dont Quotidiens	1 045 960	541 537	1 587 497	58,1%	759 970	385 262	1 145 233	41,9%	2 732 730	89,0%
Hebdomadaires	69 799	42 239	112 038	35,0%	86 758	120 944	207 702	65,0%	319 740	10,4%

Journaux gratuits d'information

en milliers d'euros et en %

JOURNAUX GRATUITS D'INFORMATION	-	-	-	0%	98 603	10 323	108 926	100,0%	108 926	100,0%
Information générale et politique	-	-	-	0%	66 326	5 191	71 517	100,0%	71 517	100,0%
Grand public	-	-	-	0%	32 277	5 132	37 409	100,0%	37 409	100,0%

Presse spécialisée grand public, par catégories

en milliers d'euros et en %

	VENTES			Ventres CA	PUBLICITE			Pub CA	CA TOTAL	Part en %
	Au Numéro	Par Abon- nement	Total		Publicité Commer- ciale	Petites Annonces	Total			
JOURNAUX D'ANNONCES	17 917	786	18 703	16,2%	30 329	66 274	96 604	83,8%	115 307	100,0%
Tous Secteurs	10 178	688	10 866	17,6%	5 068	45 956	51 024	82,4%	61 891	53,7%
Immobilier	7 739	97	7 837	14,7%	25 261	20 318	45 580	85,3%	53 416	46,3%
PRESSE CULTURELLE	27 690	44 187	71 877	86,0%	11 656	23	11 679	14,0%	83 556	100,0%
Littérature	3 182	2 835	6 017	83,2%	1 213	3	1 216	16,8%	7 233	8,7%
Beaux arts	8 554	6 291	14 845	72,0%	5 767	10	5 778	28,0%	20 623	24,7%
Culture générale	15 954	35 061	51 015	91,6%	4 676	10	4 686	8,4%	55 700	66,7%
MAISON & DECORATION	83 167	44 155	127 322	62,5%	74 292	1 944	76 236	37,5%	203 558	100,0%
Jardin	11 146	11 885	23 031	81,3%	5 213	100	5 313	18,7%	28 344	13,9%
Maison	72 021	32 270	104 291	59,5%	69 079	1 844	70 923	40,5%	175 214	86,1%
ECONOMIE	27 813	44 851	72 664	49,9%	72 710	126	72 836	50,1%	145 500	100,0%
PRESSE FEMININE	298 951	74 633	373 584	59,7%	252 072	259	252 331	40,3%	625 916	100,0%
Mode	64 424	19 907	84 331	42,2%	115 221	64	115 284	57,8%	199 615	31,9%
Arts ménagers	40 474	6 480	46 955	81,9%	10 255	121	10 376	18,1%	57 330	9,2%
Santé / beauté	21 500	6 065	27 565	53,9%	23 524	7	23 531	46,1%	51 096	8,2%
Généraliste	172 553	42 181	214 734	67,6%	103 073	67	103 140	32,4%	317 874	50,8%
PRESSE DES JEUNES	140 502	127 184	267 686	91,3%	25 216	151	25 366	8,7%	293 052	100,0%
Enfants	76 536	83 630	160 166	95,3%	7 940	-	7 940	4,7%	168 106	57,4%
Adolescents	46 949	22 914	69 863	85,0%	12 157	151	12 308	15,0%	82 171	28,0%
Lycéens / étudiants	2 178	8 480	10 658	69,5%	4 680	-	4 680	30,5%	15 338	5,2%
Jeux / éveil	14 839	12 160	26 999	98,4%	439	-	439	1,6%	27 438	9,4%
LOISIRS	401 567	116 225	517 793	73,1%	178 443	12 535	190 978	26,9%	708 770	100,0%
Cinéma / vidéo	19 818	5 074	24 892	70,4%	10 463	4	10 467	29,6%	35 359	5,0%
Photographie	11 422	1 693	13 115	66,3%	6 501	162	6 663	33,7%	19 778	2,8%
Tourisme / gastronomie	33 715	28 614	62 328	68,2%	28 797	252	29 049	31,8%	91 377	12,9%
Hi-Fi / musique	35 130	7 577	42 707	66,1%	21 738	168	21 906	33,9%	64 614	9,1%
Electronique / modélisme	12 764	4 409	17 173	85,1%	2 945	64	3 009	14,9%	20 182	2,8%
Jeux / détente	6 495	2 167	8 662	93,9%	567	-	567	6,1%	9 229	1,3%
Mots Croisés Codés Sudoku	96 502	5 169	101 670	96,7%	3 522	-	3 522	3,3%	105 192	14,8%
Informatique Micro	33 628	10 847	44 475	60,2%	27 587	1 791	29 378	39,8%	73 854	10,4%
Jeux & consoles	27 109	2 464	29 573	83,7%	5 777	-	5 777	16,3%	35 349	5,0%
Chasse / pêche / nature	15 027	7 142	22 169	70,8%	8 913	245	9 158	29,2%	31 327	4,4%
Animaux	4 188	3 104	7 292	70,8%	1 750	1 258	3 007	29,2%	10 299	1,5%
Collections & antiquités	17 229	8 705	25 934	60,5%	15 201	1 758	16 959	39,5%	42 893	6,1%
Automobile / Moto / Bateaux	76 849	17 035	93 883	68,5%	36 532	6 595	43 128	31,5%	137 011	19,3%
Autres	11 690	12 227	23 917	74,0%	8 152	237	8 389	26,0%	32 306	4,6%

Presse spécialisée grand public, par catégories (SUITTE)

en milliers d'euros et en %

	VENTES			Ventres CA	PUBLICITE			Pub CA	CA TOTAL	Part en %
	Au Numéro	Par Abon- nement	Total		Publicité Commer- ciale	Petites Annonces	Total			
PRESSE MASCULINE	24 085	1 978	26 063	51,8%	24 170	62	24 232	48,2%	50 295	100,0%
SPORT	312 401	39 201	351 601	77,6%	94 080	7 436	101 516	22,4%	453 117	100,0%
Auto-moto	36 379	9 635	46 014	65,8%	19 353	4 565	23 918	34,2%	69 932	15,4%
Sport ballons	52 708	13 001	65 709	90,7%	6 653	46	6 699	9,3%	72 408	16,0%
Equitation	7 563	4 477	12 040	70,8%	4 324	633	4 957	29,2%	16 997	3,8%
Turfisme/Hippisme	80 513	714	81 227	98,2%	1 258	219	1 477	1,8%	82 704	18,3%
Nautisme	9 917	3 675	13 592	50,4%	12 299	1 094	13 393	49,6%	26 985	6,0%
Vélo	10 691	2 366	13 057	74,6%	4 432	14	4 446	25,4%	17 503	3,9%
Généralistes & autres	114 631	5 331	119 962	72,0%	45 761	865	46 626	28,0%	166 588	36,8%
SCIENCE & TECHNIQUE	22 659	29 865	52 524	88,8%	6 624	19	6 644	11,2%	59 167	100,0%
T.V / SPECTACLE	305 417	157 668	463 085	67,9%	217 212	1 886	219 098	32,1%	682 184	100,0%
T.V / radio	299 758	156 999	456 757	69,1%	202 756	1 886	204 642	30,9%	661 399	97,0%
Programmes / spectacles	5 659	669	6 328	30,4%	14 457	-	14 457	69,6%	20 785	3,0%
SENSATION / EVASION	283 579	18 603	302 181	78,9%	80 657	137	80 794	21,1%	382 975	100,0%
Actualité / sensation	271 054	16 660	287 714	78,6%	78 105	60	78 165	21,4%	365 878	95,5%
BD Adulte	7 441	1 253	8 694	87,8%	1 206	-	1 206	12,2%	9 900	2,6%
Sciences occultes	5 084	689	5 773	80,2%	1 347	77	1 423	19,8%	7 197	1,9%
FAMILLE / SOCIETE	60 678	192 974	253 653	79,9%	58 917	5 012	63 930	20,1%	317 582	100,0%
Famille	23 489	58 669	82 158	73,1%	29 646	552	30 199	26,9%	112 357	35,4%
Religion	1 487	24 389	25 877	95,4%	685	575	1 260	4,6%	27 137	8,5%
Divers	35 702	109 916	145 618	81,8%	28 586	3 885	32 471	18,2%	178 089	56,1%
ENSEMBLE	2 006 425	892 309	2 898 734	70,3%	1 126 379	95 865	1 222 244	29,7%	4 120 978	100,0%

Presse spécialisée grand public, par périodicités

En milliers d'euros et en %

	VENTES			Ventures CA	PUBLICITE			Pub CA	CA TOTAL	Part en %
	Au Numéro	Par Abon- nement	Total		Publicité Commer- ciale	Petites Annonces	Total			
Hebdomadaires										
PRESSE SPECIALISEE GRAND PUBLIC	733 819	311 333	1 045 152	69,2%	417 638	46 602	464 240	30,8%	1 509 391	100,0%
Journaux d'annonces	10 508	618	11 126	19,1%	9 727	37 348	47 075	80,9%	58 201	3,9%
Economie	11 774	31 528	43 302	56,9%	32 757	59	32 816	43,1%	76 117	5,0%
Presse féminine	132 621	45 916	178 537	71,4%	71 220	121	71 341	28,6%	249 878	16,6%
Loisirs	39 960	23 516	63 476	59,7%	37 494	5 324	42 818	40,3%	106 294	7,0%
Sport	73 739	12 035	85 773	86,8%	12 025	1 038	13 064	13,2%	98 837	6,5%
T.V / spectacle	247 238	153 855	401 093	68,3%	184 649	1 886	186 535	31,7%	587 628	38,9%
Sensation / Evasion	208 388	13 628	222 016	77,1%	66 057	-	66 057	22,9%	288 073	19,1%

Mensuels

PRESSE SPECIALISEE GRAND PUBLIC	780 205	495 481	1 275 687	69,7%	518 029	36 292	554 321	30,3%	1 830 007	100,0%
Journaux d'annonces	4 437	116	4 553	14,7%	7 628	18 763	26 391	85,3%	30 944	1,7%
Presse culturelle	19 208	40 174	59 382	86,5%	9 282	10	9 292	13,5%	68 674	3,8%
Maison & décoration	20 210	15 562	35 772	70,1%	13 717	1 531	15 249	29,9%	51 021	2,8%
Economie	15 338	12 134	27 472	42,1%	37 671	68	37 738	57,9%	65 210	3,6%
Presse féminine	138 603	25 282	163 885	50,4%	161 121	73	161 194	49,6%	325 079	17,8%
Presse des jeunes	90 809	97 259	188 067	90,9%	18 733	151	18 883	9,1%	206 951	11,3%
Loisirs	205 119	73 560	278 679	70,7%	109 288	6 030	115 318	29,3%	393 997	21,5%
Presse masculine	21 482	1 848	23 330	58,5%	16 467	62	16 529	41,5%	39 859	2,2%
Sport	73 297	22 433	95 730	68,4%	38 687	5 475	44 162	31,6%	139 891	7,6%
Science & technique	16 325	27 455	43 779	87,3%	6 347	19	6 366	12,7%	50 146	2,7%
T.V / spectacle	58 047	3 664	61 711	65,8%	32 076	-	32 076	34,2%	93 786	5,1%
Sensation / évasion	64 828	4 118	68 945	83,8%	13 315	-	13 315	16,2%	82 260	4,5%
Famille / société	52 506	171 876	224 382	79,5%	53 697	4 111	57 808	20,5%	282 190	15,4%

Presse spécialisée grand public, par périodicités (SUITE)

En milliers d'euros et en %

	VENTES			Ventures CA	PUBLICITE			Pub CA	CA TOTAL	Part en %
	Au Numéro	Par Abon- nement	Total		Publicité Commer- ciale	Petites Annonces	Total			
Trimestriels										
PRESSE SPECIALISEE GRAND PUBLIC	329 846	69 129	398 975	71,4%	148 362	11 137	159 499	28,6%	558 474	100,0%
Journaux d'annonces	2 283	52	2 335	11,1%	9 801	8 985	18 786	88,9%	21 121	3,8%
Presse culturelle	8 476	4 011	12 487	84,0%	2 374	13	2 387	16,0%	14 873	2,7%
Maison & décoration	60 195	15 388	75 583	56,2%	58 784	161	58 944	43,8%	134 527	24,1%
Presse féminine	27 368	3 429	30 797	61,1%	19 574	66	19 639	38,9%	50 436	9,0%
Presse des jeunes	42 344	5 680	48 025	91,7%	4 373	-	4 373	8,3%	52 398	9,4%
Loisirs	155 659	19 051	174 710	84,4%	31 060	1 181	32 241	15,6%	206 951	37,1%
Presse masculine	1 966	123	2 089	29,7%	4 938	-	4 938	70,3%	7 026	1,3%
Sport	10 102	2 715	12 817	59,7%	8 395	267	8 662	40,3%	21 479	3,8%
Science & technique	6 334	2 410	8 744	96,9%	277	-	277	3,1%	9 022	1,6%
Sensation / évasion	6 170	857	7 028	83,3%	1 272	137	1 409	16,7%	8 436	1,5%
Famille / société	8 116	14 074	22 189	81,4%	4 744	329	5 073	18,6%	27 263	4,9%

Presse spécialisée technique et professionnelle, par catégories *en milliers d'euros et en %*

	VENTES			Ventes CA	PUBLICITE			Pub CA	CA TOTAL	Part en %
	Au Numéro	Par Abon- nement	Total		Publicité Commer- ciale	Petites Annonces	Total			
PRESSE AGRICOLE	1 456	47 647	49 103	41,2%	54 301	15 772	70 072	58,8%	119 175	100,0%
Tous secteurs	973	36 604	37 577	42,9%	34 907	15 075	49 983	57,1%	87 560	73,5%
Production spécialisée	43	6 750	6 792	35,3%	11 884	550	12 434	64,7%	19 226	16,1%
Pêche & élevage	440	4 294	4 734	38,2%	7 509	146	7 656	61,8%	12 389	10,4%
BATIMENT / TRAVAUX PUBLICS	922	23 593	24 515	24,5%	31 097	44 582	75 679	75,5%	100 195	100,0%
Travaux publics / gros oeuvre	807	21 192	21 999	25,3%	20 654	44 314	64 969	74,7%	86 968	86,8%
Second oeuvre	115	2 402	2 516	19,0%	10 443	268	10 711	81,0%	13 227	13,2%
COMMERCE	862	10 716	11 578	22,1%	39 375	1 451	40 826	77,9%	52 404	100,0%
Alimentaire	13	2 599	2 612	23,7%	7 975	447	8 423	76,3%	11 035	21,1%
Non alimentaire	294	2 663	2 957	14,1%	17 453	573	18 026	85,9%	20 983	40,0%
Techniques commerciales	555	5 454	6 008	29,5%	13 946	431	14 378	70,5%	20 386	38,9%
PRESSE MEDICALE	1 145	63 815	64 960	41,0%	84 473	9 121	93 595	59,0%	158 555	100,0%
Dentaire	182	3 793	3 975	50,3%	3 439	480	3 919	49,7%	7 894	5,0%
Pharmaceutique	49	6 868	6 917	36,2%	10 357	1 854	12 211	63,8%	19 129	12,1%
Généraliste	93	14 159	14 252	25,1%	38 855	3 575	42 430	74,9%	56 682	35,7%
Etablissements hospitaliers	21	8 586	8 607	57,2%	3 882	2 562	6 443	42,8%	15 050	9,5%
Paramédicale	9	2 391	2 400	63,5%	1 115	267	1 382	36,5%	3 782	2,4%
Spécialiste	712	25 312	26 024	52,7%	22 946	372	23 318	47,3%	49 341	31,1%
Vétérinaire	79	2 706	2 785	41,7%	3 880	11	3 891	58,3%	6 677	4,2%
BIENS D'EQUIPEMENT	1 323	5 767	7 090	29,2%	16 116	1 052	17 168	70,8%	24 259	100,0%
Construction mécanique	48	548	596	26,9%	1 600	17	1 617	73,1%	2 213	9,1%
Electricité / électronique	10	1 566	1 576	62,8%	879	55	934	37,2%	2 510	10,3%
Automobiles & assimilés	12	630	642	16,1%	3 311	30	3 340	83,9%	3 982	16,4%
Autres	1 253	3 023	4 277	27,5%	10 326	950	11 277	72,5%	15 553	64,1%
FINANCES / ACTIVITE BOURSIERE	378	5 488	5 866	43,3%	7 669	0	7 669	56,7%	13 535	100,0%
AGRO-ALIMENTAIRE	36	7 943	7 979	49,6%	7 814	284	8 098	50,4%	16 077	100,0%
BIENS INTERMEDIAIRES	184	2 702	2 886	32,4%	5 976	51	6 028	67,6%	8 914	100,0%
Prod. / transformation minerais & métaux	9	924	932	33,5%	1 848	1	1 849	66,5%	2 781	31,2%
Chimie de base	90	518	608	36,1%	1 042	36	1 078	63,9%	1 687	18,9%
Autres	85	1 261	1 346	30,3%	3 086	15	3 101	69,7%	4 447	49,9%
LOCATION / CREDIT-BAIL / IMMOBILIER	45	8 831	8 876	87,6%	1 249	7	1 257	12,4%	10 133	100,0%

Presse spécialisée technique et professionnelle, par catégories (SUITE) *en milliers d'euros et en %*

	VENTES			Ventes CA	PUBLICITE			Pub CA	CA TOTAL	Part en %
	Au Numéro	Par Abon- nement	Total		Publicité Commer- ciale	Petites Annonces	Total			
SERVICES MARCHANDS	30 362	228 203	258 565	63,0%	125 817	26 032	151 849	37,0%	410 413	100,0%
Gestion de l'entreprise	6 965	158 069	165 034	76,3%	38 876	12 270	51 146	23,7%	216 180	52,7%
Informatique	9 596	12 538	22 134	48,4%	22 194	1 378	23 572	51,6%	45 705	11,1%
Manutention / stockage / hygiène / sécurité	153	10 367	10 520	55,8%	8 184	154	8 338	44,2%	18 859	4,6%
Publicité	695	3 897	4 592	31,5%	8 884	1 102	9 986	68,5%	14 578	3,6%
Réparation & commerce automobile	7 499	7 554	15 052	53,4%	9 234	3 926	13 160	46,6%	28 212	6,9%
Hôtels / cafés / restaurants	1 018	6 063	7 081	30,6%	10 582	5 504	16 086	69,4%	23 167	5,6%
Architecture	1 601	3 345	4 945	53,8%	4 228	14	4 242	46,2%	9 187	2,2%
Services commerciaux	1 336	5 005	6 341	28,9%	14 086	1 495	15 581	71,1%	21 922	5,3%
Services récréatifs	1 430	3 332	4 762	40,9%	6 802	76	6 878	59,1%	11 640	2,8%
Autres	70	18 034	18 104	86,4%	2 747	113	2 860	13,6%	20 963	5,1%
SERVICES NON MARCHANDS	2 975	38 250	41 225	60,4%	7 980	19 007	26 988	39,6%	68 213	100,0%
Recherche scientifique & technique	293	10 839	11 132	95,5%	530	-	530	4,5%	11 662	17,1%
Enseignement	2 399	9 371	11 770	87,4%	1 669	31	1 700	12,6%	13 470	19,7%
Collectivités territoriales	284	18 040	18 324	42,5%	5 780	18 977	24 757	57,5%	43 081	63,2%
PRODUCTION / DISTRIBUTION D'ENERGIE	53	803	856	54,8%	706	-	706	45,2%	1 562	100,0%
ASSURANCE	12	5 624	5 636	55,0%	3 131	1 472	4 603	45,0%	10 239	100,0%
TRANSPORT & TELECOMMUNICATION	1 764	10 511	12 275	50,8%	8 835	3 059	11 894	49,2%	24 169	100,0%
Télécommunications	170	674	844	44,8%	1 021	16	1 037	55,2%	1 881	7,8%
Transports	1 594	9 837	11 431	51,3%	7 814	3 043	10 857	48,7%	22 288	92,2%
BIENS DE CONSOMMATION	1 161	7 319	8 480	30,0%	18 484	1 258	19 742	70,0%	28 221	100,0%
Cuir / textile / chaussure	40	2 669	2 709	24,0%	7 979	585	8 563	76,0%	11 272	39,9%
Imprimerie / presse / édition	1 059	3 495	4 554	38,8%	6 540	639	7 179	61,2%	11 733	41,6%
Autres	62	1 155	1 216	23,3%	3 965	35	4 000	76,7%	5 216	18,5%
ENSEMBLE	42 678	467 212	509 891	48,7%	413 024	123 149	536 173	51,3%	1 046 063	100,0%

Presse spécialisée technique et professionnelle, par périodicités en milliers d'euros et en %

	VENTES			Ventes CA	PUBLICITE			Pub CA	CA TOTAL	Part en %
	Au Numéro	Par Abon- nement	Total		Publicité Commer- ciale	Petites Annonces	Total			
Hebdomadaires										
PRESSE SPECIALISEE TECHNIQUE & PROFESSIONNELLE	15 250	148 667	163 917	38,6%	154 851	106 005	260 856	61,4%	424 773	100,0%
Presse agricole	1 385	32 787	34 172	41,9%	31 917	15 443	47 360	58,1%	81 532	19,2%
Bâtiment / travaux publics	409	13 179	13 588	21,3%	6 276	43 852	50 128	78,7%	63 716	15,0%
Presse médicale	22	11 506	11 529	25,1%	30 679	3 772	34 451	74,9%	45 980	10,8%
Services marchands	11 814	61 113	72 927	48,3%	55 365	22 594	77 959	51,7%	150 886	35,5%
Transport & télécommunication	7	4 217	4 224	51,9%	2 594	1 317	3 911	48,1%	8 135	1,9%
Biens de consommation	52	4 828	4 881	36,9%	7 270	1 070	8 340	63,1%	13 221	3,1%

Mensuels

PRESSE SPECIALISEE TECHNIQUE & PROFESSIONNELLE	21 295	205 883	227 178	53,5%	185 155	11 992	197 147	46,5%	424 324	100,0%
Presse agricole	34	13 590	13 625	39,6%	20 573	212	20 785	60,4%	34 410	8,1%
Bâtiments / travaux publics	201	7 322	7 523	28,5%	18 191	675	18 866	71,5%	26 389	6,2%
Commerce	168	6 221	6 388	17,6%	28 847	1 012	29 858	82,4%	36 246	8,5%
Presse médicale	607	23 480	24 086	44,2%	27 891	2 499	30 390	55,8%	54 477	12,8%
Biens d'équipement	20	2 531	2 551	22,0%	8 471	586	9 057	78,0%	11 608	2,7%
Agro-alimentaire	5	4 284	4 289	41,8%	5 806	154	5 960	58,2%	10 249	2,4%
Biens intermédiaires	79	1 876	1 955	35,6%	3 528	11	3 538	64,4%	5 494	1,3%
Location / crédit-bail / Immobilier	28	5 869	5 897	84,6%	1 063	7	1 070	15,4%	6 968	1,6%
Services marchands	14 950	109 236	124 186	70,1%	50 891	2 052	52 943	29,9%	177 129	41,7%
Services non marchands	2 437	20 687	23 124	72,4%	5 398	3 418	8 817	27,6%	31 940	7,5%
Assurance	-	2 576	2 576	80,1%	641	-	641	19,9%	3 217	0,8%
Transport & télécommunication	1 668	4 462	6 130	46,8%	5 747	1 213	6 960	53,2%	13 090	3,1%
Biens de consommation	914	1 795	2 709	28,8%	6 548	153	6 702	71,2%	9 411	2,2%

Presse spécialisée technique et professionnelle, par périodicités (SUITE) en milliers d'euros et en %

	VENTES			Ventes CA	PUBLICITE			Pub CA	CA TOTAL	Part en %
	Au Numéro	Par Abon- nement	Total		Publicité Commer- ciale	Petites Annonces	Total			
Trimestriels										
PRESSE SPECIALISEE TECHNIQUE & PROFESSIONNELLE	6 019	89 835	95 854	61,5%	57 779	2 181	59 960	38,5%	155 814	100,0%
Presse agricole	37	1 270	1 306	40,4%	1 810	117	1 927	59,6%	3 234	2,1%
Bâtiment / travaux publics	313	3 092	3 404	33,7%	6 631	55	6 685	66,3%	10 090	6,5%
Commerce	587	624	1 211	18,9%	5 202	12	5 214	81,1%	6 426	4,1%
Presse médicale	493	23 934	24 428	67,9%	11 062	495	11 557	32,1%	35 985	23,1%
Biens d'équipement	46	658	704	20,3%	2 765	-	2 765	79,7%	3 469	2,2%
Finances / activité boursière	7	593	599	43,0%	794	-	794	57,0%	1 394	0,9%
Agro-alimentaire	31	1 269	1 299	48,3%	1 382	8	1 391	51,7%	2 690	1,7%
Biens intermédiaires	105	826	931	27,2%	2 449	41	2 489	72,8%	3 421	2,2%
Services marchands	3 571	42 872	46 442	68,9%	19 561	1 386	20 947	31,1%	67 389	43,2%
Services non marchands	471	10 229	10 700	94,3%	616	31	647	5,7%	11 348	7,3%
Production / distribution d'énergie	50	502	551	60,9%	354	-	354	39,1%	905	0,6%
Biens de consommation	194	695	890	15,9%	4 665	35	4 700	84,1%	5 590	3,6%

Journaux gratuits d'annonces En milliers d'euros et en %

ENSEMBLE	-	-	-	0%	662 219	132 380	794 599	100,0%	794 599	100,0%
Annonces diverses	-	-	-	0%	577 108	123 292	700 400	100,0%	700 400	100,0%
Annonces immobilières	-	-	-	0%	85 111	9 088	94 198	100,0%	94 198	100,0%

Chiffre d'affaires des quotidiens En milliers d'euros et en %

	VENTES			Ventes CA	PUBLICITE			Pub CA	CA TOTAL	Part en %
	Au Numéro	Par Abon- nement	Total		Publicité Commer- ciale	Petites Annonces	Total			
PRESSE NATIONALE D'INFORMATION GENERALE & POLITIQUE	308 227	157 858	466 085	54,4%	321 751	68 356	390 108	45,6%	856 193	21,9%
PRESSE LOCALE D'INFORMATION GENERALE & POLITIQUE	1 045 960	541 537	1 587 497	58,1%	759 970	385 262	1 145 233	41,9%	2 732 730	69,9%
PRESSE GRATUITE D'INFORMATION	-	-	-	0%	63 729	5 066	68 795	100,0%	68 795	1,8%
PRESSE SPECIALISEE GRAND PUBLIC	158 507	16 253	174 759	83,0%	35 226	657	35 882	17,0%	210 642	5,4%
PRESSE SPECIALISEE TECHNIQUE & PROFESSIONNELLE	-	20 229	20 230	52,6%	15 232	2 971	18 203	47,4%	38 432	1,0%
ENSEMBLE	1 5712 694	735 877	2 248 571	57,6%	1 195 908	462 312	1 658 221	42,4%	3 906 791	100,0%

Chiffre d'affaires des magazines (1) En milliers d'euros et en %

	VENTES			Ventes CA	PUBLICITE			Pub CA	CA TOTAL	Part en %
	Au Numéro	Par Abon- nement	Total		Publicité Commer- ciale	Petites Annonces	Total			
PRESSE NATIONALE D'INFORMATION GENERALE & POLITIQUE	142 239	171 260	313 499	68,1%	138 078	8 677	146 755	31,9%	460 254	8,9%
PRESSE LOCALE D'INFORMATION GENERALE & POLITIQUE	5 787	1 471	7 258	42,3%	9 312	596	9 907	57,7%	17 166	0,3%
PRESSE SPECIALISEE GRAND PUBLIC	1 830 001	875 271	2 705 272	71,3%	1 062 174	28 934	1 091 109	28,7%	3 796 381	73,0%
PRESSE SPECIALISEE TECHNIQUE & PROFESSIONNELLE	41 293	414 196	455 489	49,2%	365 875	104 735	470 610	50,8%	926 099	17,8%
ENSEMBLE	2 019 320	1 462 199	3 481 519	67,0%	1 575 439	142 942	1 718 381	33,0%	5 199 900	100,0%

(1) : La presse magazine spécialisée grand public regroupe tous les titres de cette presse spécialisée de périodicité non quotidienne et hors presse d'annonces payantes.

La presse magazine spécialisée technique et professionnelle regroupe tous les titres de cette presse spécialisée de périodicité non quotidienne et hors presse agricole.

RÉSULTATS DÉTAILLÉS ANNUELS 2005

*Charges d'exploitation
Consommation de papier*

ENSEMBLE DE LA PRESSE ÉDITEUR

en milliers d'euros et en %

	FRAIS ACHAT PAPIER	% Du C.A.	FRAIS IMPRESSION	% Du C.A.	TOTAL PAPIER IMPRESSION	% Du C.A.
PRESSE NATIONALE D'INFORMATION GÉNÉRALE & POLITIQUE	117 115	8,1%	174 226	12,1%	291 341	20,2%
Information générale & politique	68 218	7,4%	128 676	14,0%	196 894	21,4%
Presse d'opinion	2 565	4,2%	5 088	8,4%	7 653	12,6%
Magazine	46 332	10,1%	40 462	8,8%	86 794	18,9%
PRESSE LOCALE D'INFORMATION GÉNÉRALE & POLITIQUE	227 337	7,4%	512 409	16,7%	739 746	24,1%
Information générale & politique	224 260	7,5%	499 016	16,8%	723 276	24,3%
Magazine	1 262	7,4%	4 309	25,1%	5 572	32,5%
Annonces judiciaires & légales	1 815	2,5%	9 083	12,3%	10 898	14,8%
JOURNAUX GRATUITS	18 436	16,9%	25 195	23,1%	43 631	40,1%
Information générale et politique	11 730	16,4%	18 757	26,2%	30 487	42,6%
Grand public	6 706	17,9%	6 438	17,2%	13 144	35,1%
PRESSE SPÉCIALISÉE GRAND PUBLIC	448 092	10,9%	500 944	12,2%	949 036	23,0%
Journaux d'annonces	6 365	5,5%	13 258	11,4%	19 623	16,8%
Presse culturelle	6 266	7,5%	10 224	12,2%	16 490	19,7%
Maison & décoration	23 262	11,4%	22 610	11,1%	45 872	22,5%
Economie	9 677	6,7%	12 210	8,4%	21 887	15,0%
Presse féminine	73 829	11,8%	70 554	11,3%	144 383	23,1%
Presse des jeunes	22 511	7,7%	32 559	11,1%	55 070	18,8%
Loisirs	72 416	10,2%	105 610	14,9%	178 025	25,1%
Presse masculine	6 699	13,3%	5 842	11,6%	12 541	24,9%
Sport	35 751	7,9%	88 376	19,5%	124 127	27,4%
Science & technique	5 064	8,6%	4 846	8,2%	9 910	16,7%
T.V / spectacle	119 980	17,6%	84 599	12,4%	204 579	30,0%
Sensation / évasion	42 134	11,0%	30 889	8,1%	73 023	19,1%
Famille / société	24 137	7,6%	19 366	6,1%	43 504	13,7%
PRESSE SPÉCIALISÉE TECHNIQUE & PROFESSIONNELLE	40 135	3,8%	114 889	11,0%	155 024	14,8%
Presse agricole	4 616	3,9%	15 815	13,3%	20 431	17,1%
Bâtiments / travaux publics	3 498	3,5%	8 034	8,0%	11 532	11,5%
Commerce	1 776	3,4%	6 275	12,0%	8 051	15,4%
Presse médicale	6 048	3,8%	17 345	10,9%	23 393	14,8%
Biens d'équipement	661	2,7%	2 664	11,0%	3 325	13,7%
Finances / activité boursière	391	2,9%	1 632	12,1%	2 024	15,0%
Agro-alimentaire	411	2,6%	2 038	12,7%	2 449	15,2%
Biens intermédiaires	160	1,8%	1 173	13,2%	1 333	14,9%
Location / crédit-bail / immobilier	247	2,4%	1 663	16,4%	1 910	18,8%
Services marchands	17 308	4,2%	42 420	10,3%	59 729	14,6%
Services non marchands	2 720	4,0%	8 243	12,1%	10 963	16,1%
Production / distribution d'énergie	46	3,0%	293	18,8%	339	21,7%
Assurance	207	2,0%	681	6,7%	888	8,7%
Transport & télécommunication	916	3,8%	2 827	11,7%	3 743	15,5%
Biens de consommation	1 129	4,0%	3 786	13,4%	4 914	17,4%
JOURNAUX GRATUITS D'ANNONCES	105 800	13,3%	102 689	12,9%	208 489	26,3%
Annonces diverses	95 010	13,6%	91 363	13,0%	186 373	26,6%
Annonces immobilières	10 790	11,6%	11 326	12,2%	22 116	23,8%
ENSEMBLE	956 915	9,0%	1 430 351	13,5%	2 387 266	22,6%

ENSEMBLE DE LA PRESSE ÉDITEUR

En euros par exemplaire imprimé

	FRAIS ACHAT PAPIER	FRAIS IMPRESSION	TOTAL PAPIER IMPRESSION
PRESSE NATIONALE D'INFORMATION GÉNÉRALE & POLITIQUE	0,13	0,20	0,33
Information générale & politique	0,11	0,20	0,31
Presse d'opinion	0,05	0,11	0,16
Magazine	0,24	0,21	0,44
PRESSE LOCALE D'INFORMATION GÉNÉRALE & POLITIQUE	0,10	0,22	0,31
Information générale & politique	0,10	0,21	0,31
Magazine	0,23	0,77	1,00
Annonces judiciaires & légales	0,08	0,41	0,49
JOURNAUX GRATUITS	0,04	0,06	0,11
Information générale et politique	0,04	0,06	0,09
Grand public	0,08	0,08	0,16
PRESSE SPÉCIALISÉE GRAND PUBLIC	0,18	0,20	0,38
Journaux d'annonces	0,34	0,71	1,05
Presse culturelle	0,22	0,36	0,58
Maison & décoration	0,33	0,32	0,65
Economie	0,18	0,23	0,41
Presse féminine	0,25	0,24	0,49
Presse des jeunes	0,11	0,17	0,28
Loisirs	0,23	0,33	0,56
Presse masculine	0,46	0,40	0,85
Sport	0,08	0,19	0,27
Science & technique	0,26	0,24	0,50
T.V / spectacle	0,19	0,13	0,32
Sensation / évasion	0,16	0,12	0,28
Famille / société	0,21	0,17	0,37
PRESSE SPÉCIALISÉE TECHNIQUE & PROFESSIONNELLE	0,18	0,53	0,71
Presse agricole	0,11	0,37	0,48
Bâtiment / travaux publics	0,38	0,88	1,26
Commerce	0,24	0,84	1,08
Presse médicale	0,15	0,44	0,60
Biens d'équipement	0,16	0,64	0,79
Finances / activité boursière	0,15	0,63	0,78
Agro-alimentaire	0,13	0,64	0,77
Biens intermédiaires	0,28	2,05	2,33
Location / crédit-bail / immobilier	0,13	0,88	1,02
Services marchands	0,20	0,49	0,69
Services non marchands	0,26	0,79	1,06
Production / distribution d'énergie	0,29	1,84	2,13
Assurance	0,15	0,50	0,66
Transport & télécommunication	0,19	0,59	0,78
Biens de consommation	0,29	0,99	1,28
JOURNAUX GRATUITS D'ANNONCES	0,06	0,05	0,11
Annonces diverses	0,05	0,05	0,10
Annonces immobilières	0,10	0,10	0,20
ENSEMBLE	0,12	0,17	0,29

ENSEMBLE DE LA PRESSE ÉDITEUR

en tonnes

	Poids moyen en grammes	Papier Journal	PAPIER NON COUCHÉ		PAPIER COUCHÉ		TOTAL	Part en %
			Satiné	Non Satiné	Brillant	Mat		
PRESSE NATIONALE D'INFORMATION GÉNÉRALE & POLITIQUE	201	94 680	2 136	8 766	71 346	1 587	178 516	100,0%
Information générale & politique	183	92 436	80	2 799	22 468	319	118 101	66,2%
Presse d'opinion	80	2 244	269	32	384	853	3 783	2,1%
Magazine	290	-	1 787	5 935	48 494	415	56 632	31,7%
PRESSE LOCALE D'INFORMATION GÉNÉRALE & POLITIQUE	175	412 102	251	470	1 632	223	414 678	100,0%
Information générale & politique	175	410 500	84	57	135	161	410 936	99,1%
Magazine	254	-	-	83	1 276	62	1 421	0,3%
Annonces judiciaires & légales	105	1 602	168	330	221	-	2 321	0,6%
JOURNAUX GRATUITS	74	24 601	63	-	2 705	3 253	30 622	100,0%
Information générale et politique	61	19 219	0	-	940	-	20 159	65,8%
Grand public	128	5 382	63	-	1 765	3 253	10 464	34,2%
PRESSE SPÉCIALISÉE GRAND PUBLIC	235	49 875	124 187	18 540	335 661	57 795	586 058	100,0%
Journaux d'annonces	450	4 879	207	99	2 566	644	8 395	1,4%
Presse culturelle	240	33	819	184	3 556	2 189	6 780	1,2%
Maison & décoration	430	-	28	-	29 643	721	30 392	5,2%
Economie	241	2 733	7	135	8 788	1 127	12 791	2,2%
Presse féminine	318	-	4 995	41	87 369	1 530	93 935	16,0%
Presse des jeunes	146	1 461	2 493	2 513	17 524	4 702	28 693	4,9%
Loisirs	267	1 886	8 786	5 246	62 616	6 834	85 367	14,6%
Presse masculine	477	-	-	-	6 906	103	7 009	1,2%
Sport	118	35 800	529	25	18 083	852	55 289	9,4%
Science & technique	289	-	12	38	5 133	551	5 734	1,0%
T.V / spectacle	262	2 030	95 817	10 029	24 857	33 244	165 978	28,3%
Sensation / évasion	216	203	9 905	76	46 278	671	57 133	9,7%
Famille / société	244	850	590	154	22 340	4 628	28 562	4,9%
PRESSE SPÉCIALISÉE TECHNIQUE & PROFESSIONNELLE	201	7 269	3 195	1 316	22 021	10 126	43 927	100,0%
Presse agricole	138	2 303	24	55	3 355	199	5 936	13,5%
Bâtiment / travaux publics	503	2 155	19	4	2 072	358	4 608	10,5%
Commerce	255	43	79	1	1 333	440	1 895	4,3%
Presse médicale	168	1 628	496	99	3 001	1 346	6 570	15,0%
Biens d'équipement	167	47	45	-	534	74	700	1,6%
Finances / activité boursière	147	-	-	1	97	283	381	0,9%
Agro-alimentaire	152	124	3	-	349	5	481	1,1%
Biens intermédiaires	228	-	-	-	76	55	131	0,3%
Location / crédit-bail / immobilier	122	-	73	25	89	43	230	0,5%
Services marchands	202	810	1 806	1 013	7 821	6 069	17 521	39,9%
Services non marchands	296	152	635	101	1 784	399	3 070	7,0%
Production / Distribution d'énergie	186	-	-	-	12	18	30	0,1%
Assurance	184	-	7	19	55	169	249	0,6%
Transport & télécommunication	196	7	9	-	815	108	938	2,1%
Biens de consommation	309	-	1	-	627	560	1 188	2,7%
JOURNAUX GRATUITS D'ANNONCES	97	169 750	1 001	28	13 681	20	184 480	100,0%
Annonces diverses	95	168 974	752	28	295	20	170 069	92,2%
Annonces immobilières	128	777	249	-	13 385	-	14 411	7,8%
ENSEMBLE	174	758 277	130 833	29 121	447 046	73 004	1 438 280	100,0%

AUTRES STATISTIQUES CONCERNANT LA PRESSE

CONSUMMATION DES MÉNAGES (COMPTABILITÉ NATIONALE)

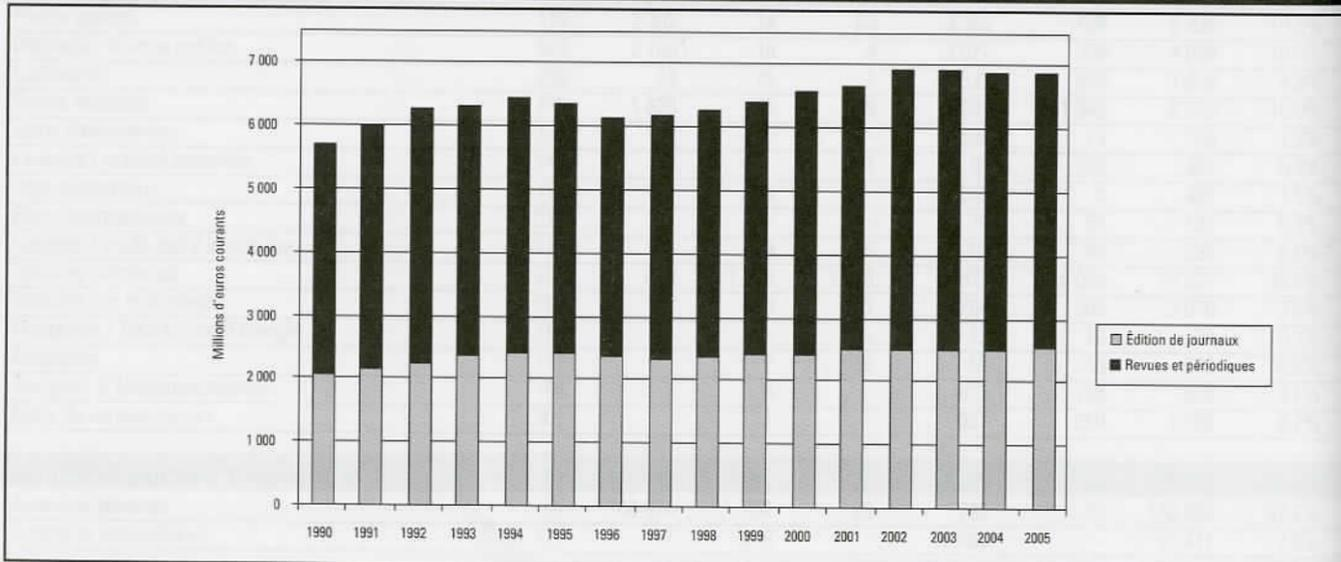
Produits de la presse (en millions d'euros)

		1990	1995	1998	1999	2000	2001	2002	2003	2004	2005
Montant de la consommation											
aux prix courants	Total presse	5684	6355	6252	6398	6568	6687	6920	6911	6870	6879
	Édition de journaux	2071	2421	2347	2390	2434	2495	2505	2479	2517	2533
	Revue et périodiques	3613	3934	3905	4008	4134	4192	4416	4432	4353	4346
aux prix de l'année n-1	Total presse	6683	6659	6416	6459	6568	6594	6651	6603	6441	6322
	Édition de journaux	2617	2592	2376	2410	2434	2440	2382	2326	2340	2311
	Revue et périodiques	4066	4067	4040	4049	4134	4154	4270	4279	4100	4010
Évolution de la consommation											
indices de valeur											
base 100 année n-1	Total presse		98,9	101,4	102,3	102,6	101,8	103,5	99,9	99,4	100,1
	Édition de journaux		99,5	100,8	101,9	101,8	102,5	100,4	99,0	101,5	100,6
	Revue et périodiques		98,5	101,7	102,6	103,1	101,4	105,3	100,4	98,2	99,8
base 100 année 1995	Total presse	89,4	100,0	98,4	100,7	103,3	105,2	108,9	108,7	108,1	108,2
	Édition de journaux	85,5	100,0	96,9	98,7	100,5	103,1	103,5	102,4	104,0	104,6
	Revue et périodiques	91,9	100,0	99,3	101,9	105,1	106,6	112,2	112,7	110,7	110,5
indices de volume											
base 100 année n-1	Total presse		97,3	101,0	100,7	101,7	100,4	100,9	99,3	97,5	98,2
	Édition de journaux		96,8	100,2	101,4	101,0	100,3	97,6	97,7	100,6	98,8
	Revue et périodiques		97,7	101,5	100,2	102,1	100,5	102,8	100,2	95,8	97,8
base 100 année 1995	Total presse	100,4	100,0	96,4	97,0	98,6	99,0	99,9	99,2	96,7	94,9
	Édition de journaux	101,0	100,0	91,7	93,0	93,9	94,1	91,9	89,7	90,3	89,2
	Revue et périodiques	100,0	100,0	99,3	99,6	101,7	102,1	105,0	105,2	100,8	98,6
indices de prix											
base 100 année n-1	Total presse		101,6	100,4	101,7	100,9	101,4	102,6	100,6	101,9	102,0
	Édition de journaux		102,8	100,6	100,5	100,8	102,3	102,8	101,3	100,9	101,9
	Revue et périodiques		100,8	100,3	102,4	101,0	100,9	102,5	100,2	102,5	102,1
base 100 année 1995	Total presse	89,1	100,0	102,1	103,8	104,8	106,3	109,0	109,7	111,8	114,0
	Édition de journaux	84,7	100,0	105,7	106,2	107,1	109,5	112,6	114,1	115,2	117,3
	Revue et périodiques	91,9	100,0	99,9	102,3	103,4	104,3	106,9	107,1	109,7	112,0

source : INSEE - résultats Consommation - modes de vie - "La consommation des ménages en 2004"

Montant de la consommation des ménages

Produits de la presse aux prix courants



L'INSEE calcule, dans le cadre de l'élaboration de l'indice général des prix à la consommation, deux indices élémentaires, l'un concernant les journaux, l'autre les revues. En outre, il établit un indice des prix de vente industriels comportant des rubriques relatives au papier. Ces indices sont publiés dans le Bulletin mensuel de statistiques de l'INSEE.

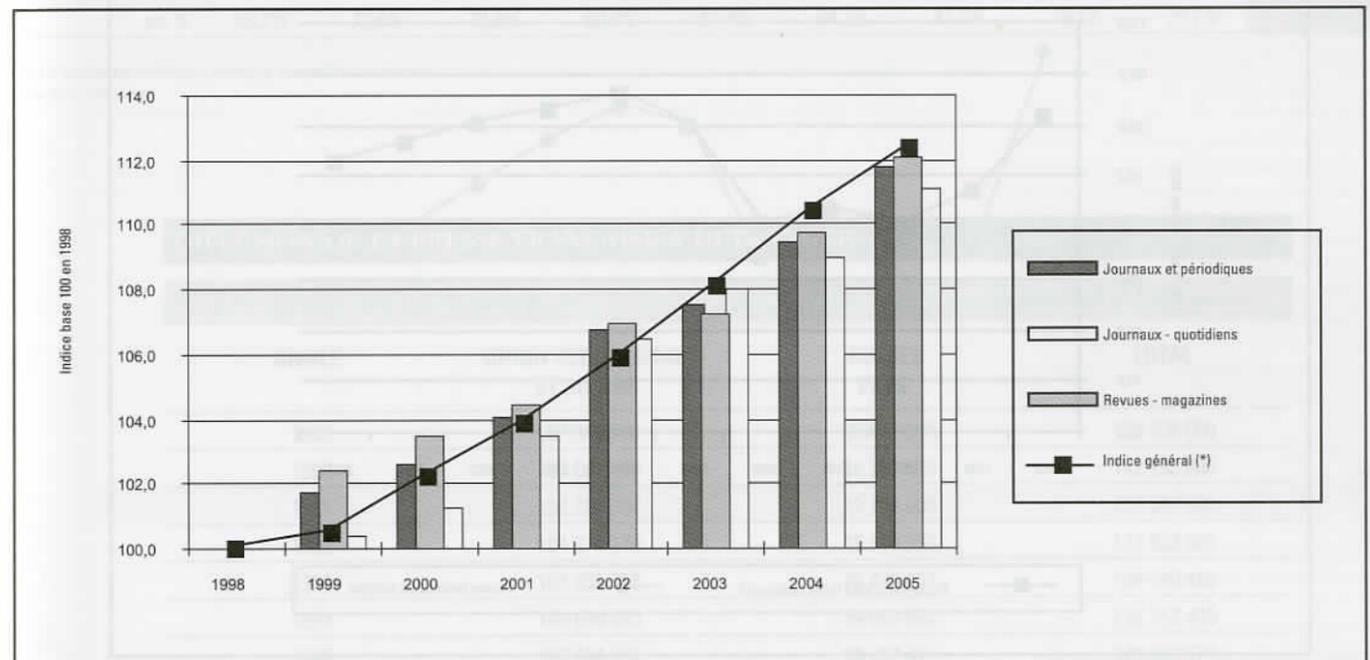
LES PRIX À LA CONSOMMATION

Indice des prix à la consommation, moyenne annuelle

	1998	1999	2000	2001	2002	2003	2004	2005
Journaux et périodiques	100,0	101,7	102,6	104,1	106,8	107,5	109,5	111,8
Journaux - quotidiens	100,0	100,4	101,3	103,5	106,5	108,0	109,0	111,1
Revue - magazines	100,0	102,4	103,5	104,4	107,0	107,2	109,8	112,1
Indice général (*)	100,0	100,5	102,2	103,9	105,9	108,1	110,4	112,4

source : INSEE

(*) Indice d'ensemble (y compris tabac).



Indice des prix à la consommation

Évolution année n / n-1

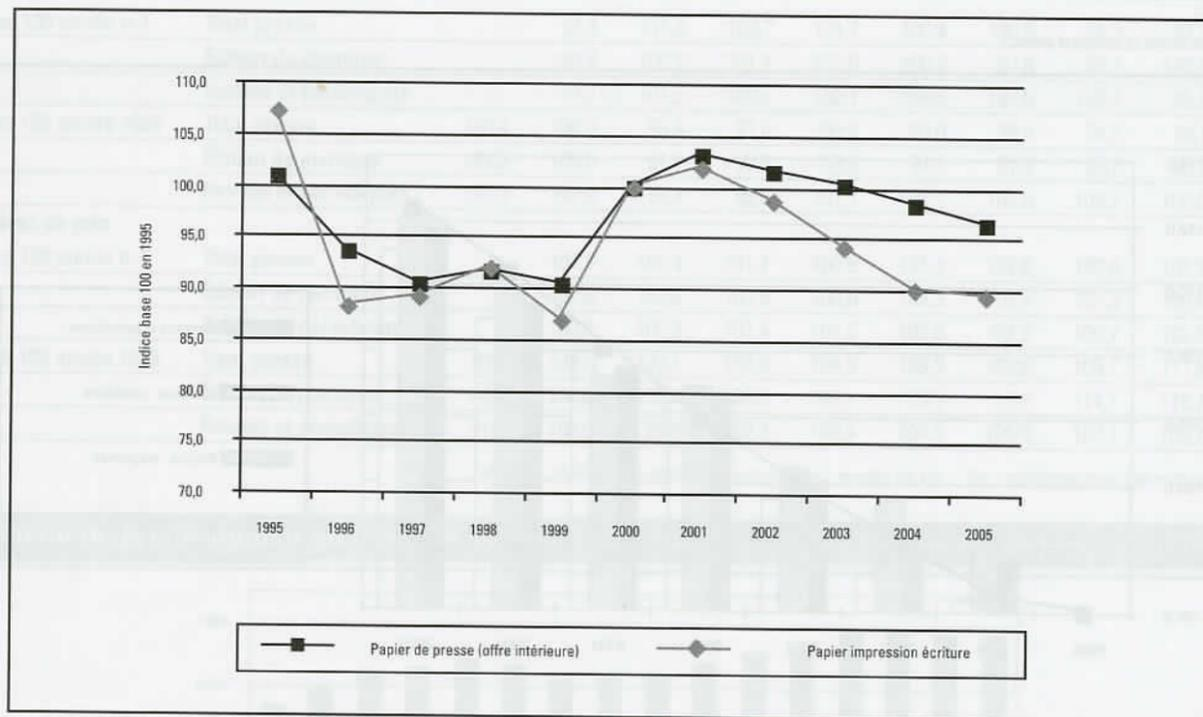
	1998	1999	2000	2001	2002	2003	2004	2005
Journaux et périodiques	///	1,7%	0,9%	1,5%	2,6%	0,7%	1,9%	2,1%
Journaux - quotidiens	///	0,4%	0,9%	2,2%	2,9%	1,4%	0,9%	1,9%
Revue - magazines	///	2,4%	1,1%	0,9%	2,5%	0,2%	2,4%	2,1%
Indice général (*)	///	0,5%	1,7%	1,7%	1,9%	2,1%	2,1%	1,8%

LES PRIX DE VENTE INDUSTRIELS

Indice base 100 en 2000

	1995	1996	1997	1998	1999	2000	2001	2002	2003	2004	2005
Ensemble des papiers-cartons	100,8	93,6	90,2	91,5	90,3	100,0	103,0	101,4	100,1	98,1	96,4
Papier de presse (offre intérieure)	107,0	88,0	88,9	91,9	86,7	100,0	101,9	98,5	94,0	89,9	89,3

source : INSEE - Bulletin mensuel de statistiques



IMPORT ET EXPORT DE JOURNAUX ET PÉRIODIQUES

en milliers d'euros et en tonnes

	1995	1996	1998	1999	2000	2001	2002	2003	2004	2005
Importations										
Valeurs (1)	361 340	329 708	412 357	432 407	465 106	452 592	461 661	482 170	473 552	452 845
dont UE (à 25 depuis 2002)	297 505	265 335	335 076	354 569	384 208	368 068	397 075	425 502	425 217	407 011
en %	82,3%	80,5%	81,3%	82,0%	82,6%	83,8%	86,0%	88,2%	89,8%	89,9%
Quantités (1)	133 030	129 646	160 984	157 447	158 671	151 445	153 353	157 177	158 933	143 621
dont UE (à 25 depuis 2002)	127 537	117 529	150 658	146 736	149 397	140 244	148 733	152 554	154 307	137 426
en %	95,9%	90,7%	93,6%	93,2%	94,0%	92,4%	97,0%	97,1%	97,1%	95,7%
Exportations										
Valeurs (1)	385 563	381 052	421 783	437 797	446 475	433 009	392 190	396 309	401 649	407 854
dont UE (à 25 depuis 2002)	199 786	211 872	232 027	245 517	247 198	238 647	239 858	256 496	265 063	298 189
en %	51,8%	55,6%	55,0%	56,1%	55,3%	55,0%	61,2%	64,7%	66,0%	73,1%
Quantités (1)	63 823	69 863	83 515	117 586	122 233	124 298	114 542	95 974	97 291	92 588
dont UE (à 25 depuis 2002)	43 516	50 695	61 607	95 054	99 566	100 063	93 339	75 896	76 998	76 326
en %	68,2%	72,6%	73,8%	80,8%	81,4%	64,2%	81,5%	79,1%	79,1%	82,4%

(1) Valeurs en milliers d'euros et quantités en tonnes
source : Douanes

DIFFUSION DE LA PRESSE FRANÇAISE A L'ÉTRANGER

Ventes au numéro à l'exportation

En nombre d'exemplaires

ANNÉE	UNION EUROPÉENNE ET SUISSE	AUTRES PAYS	TOTAL
1989	87 844 000	38 664 000	126 508 000
1990	103 661 000	38 532 000	142 193 000
1991	102 292 000	29 708 000	132 000 000
1992	104 374 170	28 549 738	132 923 908
1993	106 306 766	28 433 667	134 740 433
1994	100 699 473	26 053 962	126 753 435
1995	102 854 760	26 787 411	129 642 171
1996	100 067 099	26 767 557	126 834 656
1997	100 455 291	27 659 593	128 114 884
1998	100 736 979	28 039 585	128 776 564
1999	96 640 325	27 404 514	124 044 839
2000	90 729 028	27 168 875	117 897 903
2001	88 359 278	26 636 448	114 995 726
2002	88 463 950	26 526 651	114 990 601
2003	86 601 026	23 840 961	110 441 987
2004	85 405 318	22 867 761	108 273 079
2005	73 729 059	21 950 462	95 679 521

source : NMPP
NB : En 2005 et suite à une décision de justice, les ventes réalisées dans les DOM ne sont plus incluses dans les résultats concernant l'export. Elles s'élèvent à 8 910 928 exemplaires, soit un total de 104 590 449 exemplaires vendus à l'étranger si l'on conserve le mode de calcul des années précédentes.

Montant des aides directes de l'État	en millions d'euros													
	1993	1994	1995	1996	1997	1998	1999	2000	2001	2002	2003	2004	2005	
Chapitre 41 - 10														
Remboursement des cotisations sociales de portage (article 12)	-	-	-	-	0,4	1,2	1,1	1,1	1,1	1,1	-	-	-	
Remboursement à la SNCF des réductions de tarifs accordées à la presse (article 13)	27,2	25,0	27,2	18,2	21,4	14,5	15,5	15,4	15,2	13,7	13,7	8,1	8,1	
Allègement des charges supportées par les journaux (communications téléphoniques, transmission fac-similé) - Aide à la transmission par fac-similé seule depuis 1998 (article 14)	5,8	5,8	4,7	4,0	4,0	2,1	1,0	1,0	0,8	0,6	0,6	0,6	0,6	
Fonds d'aide à l'expansion de la presse française à l'étranger (article 15)	6,0	5,6	4,8	4,8	3,3	3,3	3,4	3,5	3,7	3,7	3,7	3,3	3,3	
Fonds d'aide à la diffusion de la presse hebdomadaire régionale (article 16)	-	-	-	0,8	1,1	1,2	1,3	1,3	1,4	1,4	1,4	1,4	1,4	
Fonds d'aide au portage (article 17)	-	-	0,2	0,4	2,3	6,9	7,5	7,7	8,0	8,1	8,3	8,3	8,3	
Aide à la distribution des quotidiens nationaux (article 18)	-	-	-	-	-	-	-	-	-	4,3	0,9	2,6	-	
Fonds d'aide aux quotidiens nationaux d'information politique et générale à faibles ressources publicitaires (article 22)	2,1	2,0	1,9	2,4	2,4	2,9	3,0	4,1	4,6	4,6	4,6	6,7	6,7	
Fonds d'aide aux quotidiens régionaux d'information politique et générale à faibles ressources de petites annonces (article 23)	0,9	0,8	0,7	1,0	1,2	1,2	1,3	1,3	1,4	1,4	1,4	1,4	1,4	
Aide complémentaire au plan social de la presse parisienne	-	-	0,8	3,8	2,0	2,0	2,1	2,1	0,6	-	-	-	-	
Fonds d'aide au multimédia (article 30)	-	-	-	-	-	2,3	2,3	2,3	2,3	-	-	-	-	
Total des aides directes du chapitre 41-10	42,0	39,2	40,4	35,3	37,9	37,5	38,5	39,8	39,0	39,0	34,6	32,4	29,8	
Aide à la modernisation sociale de la presse quotidienne (nouvelle aide)	-	-	-	-	-	-	-	-	-	-	-	-	38,0	
Aide à la modernisation de la distribution de la presse quotidienne nationale	-	-	-	-	-	-	-	-	-	-	-	-	6,2	
Aide à la modernisation de la diffusion (nouvelle aide)	-	-	-	-	-	-	-	-	-	-	-	-	3,5	
Aide au transport postal de la presse d'information politique et générale	-	-	-	-	-	-	-	-	-	-	-	-	66,0	
Total des aides directes du chapitre 41-11	-	-	-	-	-	-	-	-	-	-	-	-	113,7	
Abonnements de l'État à l'A.F.P. Chapitre 34 - 95	81,3	85,1	86,6	88,1	88,2	89,7	91,5	92,6	93,5	95,9	100,2	103,2	105,7	
Total des aides directes yc A.F.P.	123,3	124,3	126,9	123,5	126,1	127,3	130,0	132,4	132,4	134,9	134,8	135,6	249,2	

source : DDM

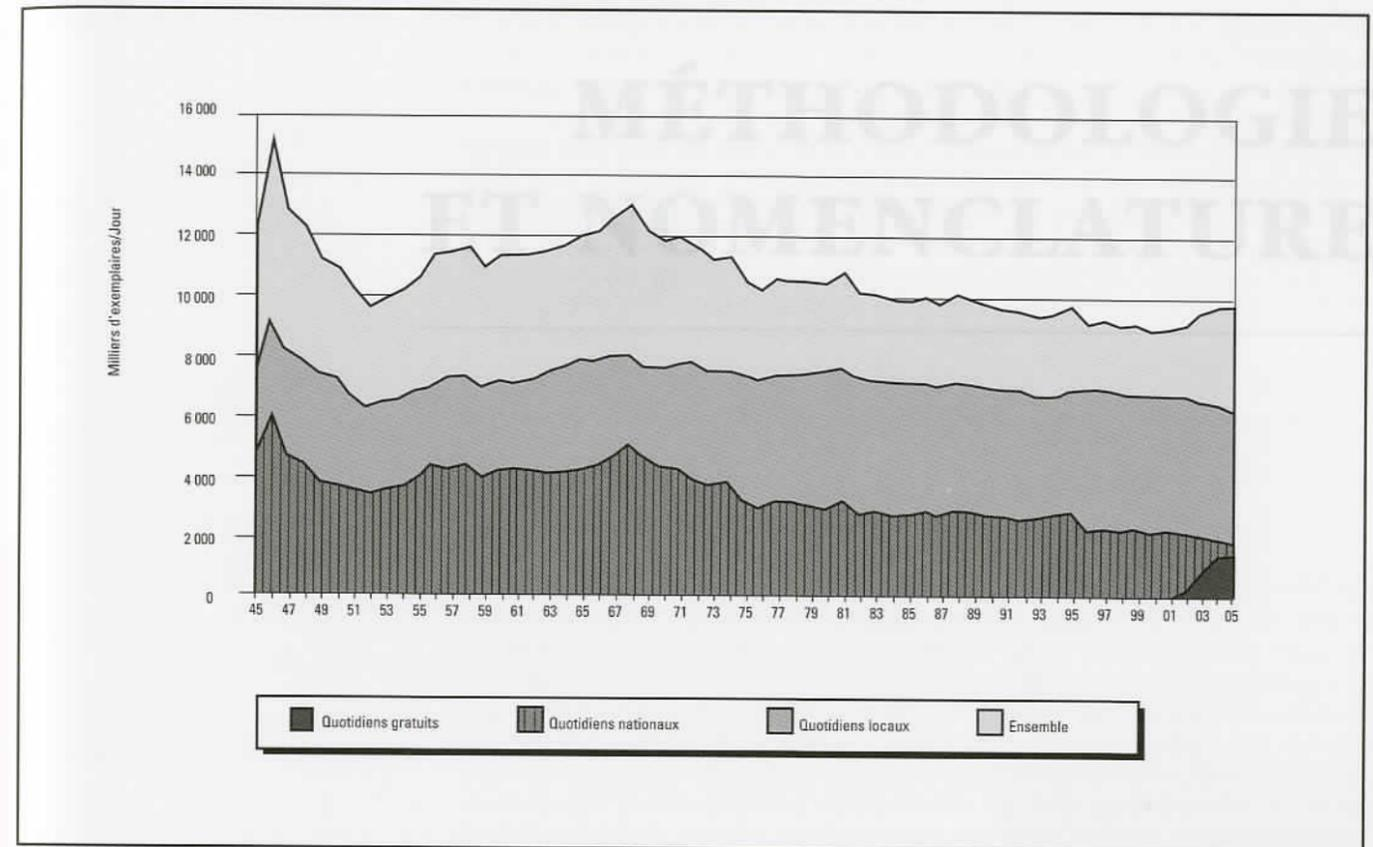
Montant des aides indirectes de l'État	en millions d'euros													
	1993	1994	1995	1996	1997	1998	1999	2000	2001	2002	2003	2004	2005	
Aide postale (tarifs postaux préférentiels)	668,0	748,1	799,0	822,9	800,4	792,7	777,8	724,1	858,0	744,0	780,0	776,0	743,5	
Contribution de la Poste	408,9	458,4	509,3	533,3	510,7	510,7	495,8	434,5	568,0	454,0	490,0	486	501,5	
Contribution du budget général	259,2	289,7	289,7	289,7	289,7	282,0	282,0	289,7	290,0	290,0	290,0	290	242,0	
Moins-values de recettes du Trésor public en raison d'allègements et de régimes fiscaux particuliers aux entreprises de presse :														
allègement des taux de TVA														
au taux de 5.5%	149,4	164,6	150,9	152,4	167,7	182,9	182,9	182,9	198,2	190,0	200,0	190,0	200,0	
régime spécial des provisions pour investissement (article 39 bis du code général des impôts)	35,1	35,1	32,0	32,0	39,6	22,9	8,4	4,6	21,0	10,0	5,0	3,0	3,0	
exonération de la taxe professionnelle	141,3	153,8	161,9	173,0	188,3	188,3	183,9	184,0	180,3	174,5	178,0	185,0	193,5	
Total des aides indirectes														
au taux de 5.5%	993,8	1 101,6	1 143,8	1 180,4	1 196,0	1 186,8	1 153,0	1 095,7	1 257,5	1 118,5	1 163,0	1 154,0	1 140,0	
Total des aides directes et indirectes														
au taux de 5.5%	1 117,1	1 225,9	1 270,8	1 303,9	1 322,1	1 314,1	1 283,0	1 228,0	1 390,0	1 253,4	1 297,8	1 289,6	1 389,2	

source : DDM

Quotidiens d'information générale et politique *Tirage moyen journalier en juin de chaque année, en milliers d'exemplaires*

Année	Quotidiens nationaux		Quotidiens locaux		Ensemble Presse payante	Quotidiens gratuits		Ensemble
	Nbre de titres	Tirage total	Nbre de titres	Tirage total	Tirage total	Nbre de titres	Tirage total	Tirage total
1945	26	4 606	153	7 532	12 138	0	0	12 138
1946	28	5 959	175	9 165	15 124	0	0	15 124
1947	19	4 702	161	8 165	12 867	0	0	12 867
1948	18	4 450	142	7 859	12 309	0	0	12 309
1949	16	3 792	139	7 417	11 209	0	0	11 209
1950	16	3 678	126	7 256	10 934	0	0	10 934
1951	15	3 607	122	6 634	10 241	0	0	10 241
1952	14	3 412	117	6 188	9 600	0	0	9 600
1953	12	3 514	116	6 458	9 972	0	0	9 972
1954	12	3 618	116	6 559	10 177	0	0	10 177
1955	13	3 779	116	6 823	10 602	0	0	10 602
1956	14	4 441	111	6 958	11 399	0	0	11 399
1957	13	4 226	110	7 254	11 480	0	0	11 480
1958	13	4 373	110	7 294	11 667	0	0	11 667
1959	13	3 980	103	6 930	10 910	0	0	10 910
1960	13	4 185	98	7 170	11 355	0	0	11 355
1961	13	4 239	96	7 087	11 326	0	0	11 326
1962	13	4 207	96	7 198	11 405	0	0	11 405
1963	14	4 121	94	7 434	11 555	0	0	11 555
1964	14	4 107	93	7 617	11 724	0	0	11 724
1965	13	4 211	92	7 857	12 068	0	0	12 068
1966	14	4 391	91	7 831	12 222	0	0	12 222
1967	12	4 624	86	8 005	12 629	0	0	12 629
1968	13	5 034	85	8 039	13 073	0	0	13 073
1969	13	4 596	81	7 572	12 168	0	0	12 168
1970	13	4 278	81	7 587	11 865	0	0	11 865
1971	12	4 244	81	7 750	11 994	0	0	11 994
1972	11	3 877	78	7 798	11 675	0	0	11 675
1973	12	3 707	75	7 506	11 213	0	0	11 213
1974	13	3 831	73	7 509	11 340	0	0	11 340
1975	12	3 195	71	7 411	10 606	0	0	10 606
1976	13	2 970	71	7 197	10 167	0	0	10 167
1977	15	3 185	72	7 391	10 576	0	0	10 576
1978	15	3 173	72	7 370	10 543	0	0	10 543
1979	13	3 041	72	7 468	10 509	0	0	10 509
1980	12	2 913	73	7 535	10 448	0	0	10 448
1981	12	3 193	73	7 629	10 822	0	0	10 822
1982	13	2 779	74	7 332	10 111	0	0	10 111
1983	13	2 877	74	7 241	10 118	0	0	10 118
1984	13	2 707	70	7 200	9 907	0	0	9 907
1985	12	2 777	70	7 109	9 886	0	0	9 886
1986	12	2 885	67	7 109	9 994	0	0	9 994
1987	12	2 713	67	7 030	9 743	0	0	9 743
1988	11	2 942	65	7 155	10 097	0	0	10 097
1989	11	2 828	64	7 093	9 921	0	0	9 921
1990	11	2 741	62	7 010	9 751	0	0	9 751
1991	11	2 680	62	6 908	9 588	0	0	9 588
1992	11	2 624	62	6 896	9 520	0	0	9 520
1993	12	2 638	58	6 724	9 362	0	0	9 362
1994	12	2 789	58	6 681	9 470	0	0	9 470
1995	12	2 844	58	6 881	9 725	0	0	9 725
1996	10	2 151	57	6 929	9 080	0	0	9 080
1997	10	2 340	55	6 963	9 303	0	0	9 303
1998	10	2 219	55	6 823	9 042	0	0	9 042
1999	10	2 293	56	6 775	9 068	0	0	9 068
2000	10	2 186	56	6 719	8 905	0	0	8 905
2001	10	2 254	56	6 717	8 971	0	0	8 971
2002	10	2 194	56	6 755	8 949	3	140	9 089
2003	10	2 058	57	6 539	8 597	3	915	9 512
2004	10	2 012	57	6 422	8 434	6	1 342	9 776
2005	10	1 995	58	6 277	8 272	6	1 517	9 789

Quotidiens d'information générale et politique *Tirage moyen journalier en juin de chaque année*



La DDM produit cette série statistique depuis 1945. Le plus bas niveau de 1952 a de nouveau été atteint en 1991. Depuis la courbe poursuit sa baisse lente. La légère augmentation en 1994 et 1995 est expliquée par la parution éphémère d'un titre national. Elle ne saurait remettre en cause l'évolution générale de l'ensemble depuis 1968. La hausse observée depuis 2002 est due à l'apparition des quotidiens gratuits dont la diffusion continue de progresser fortement. Mais pour l'ensemble des quotidiens payants, la baisse se poursuit inexorablement.

Résultats de l'enquête annuelle d'entreprises (EAE) 2005

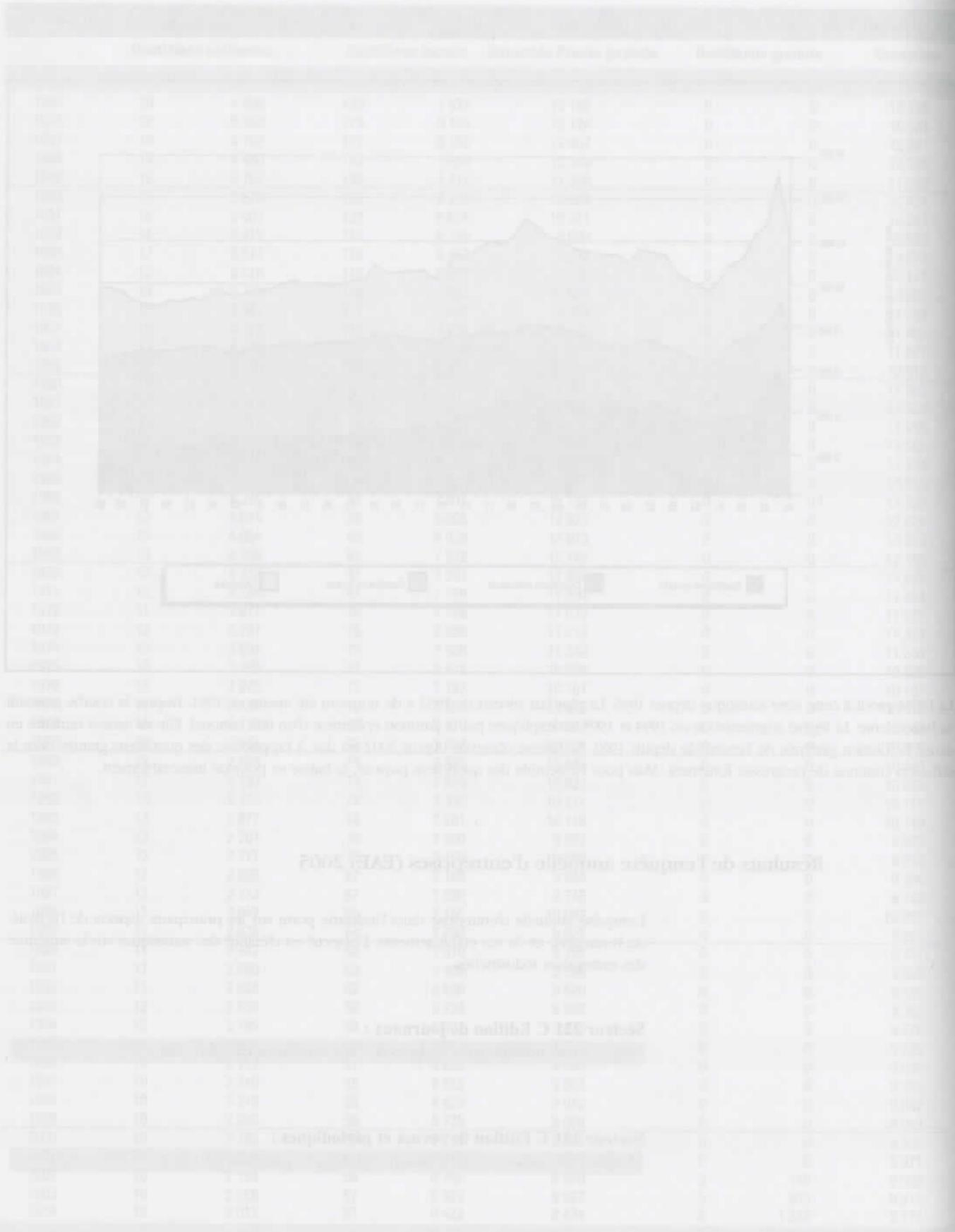
L'enquête annuelle d'entreprise dans l'industrie porte sur les principaux aspects de l'activité de l'entreprise et de ses établissements. L'objectif est d'établir des statistiques sur la structure des entreprises industrielles.

Secteur 221 C Edition de journaux :

<http://www.industrie.gouv.fr/observat/chiffres/enquete/eae/221c.htm>

Secteur 221 E Edition de revues et périodiques :

<http://www.industrie.gouv.fr/observat/chiffres/enquete/eae/221e.htm>



Champ de l'enquête

MÉTHODOLOGIE ET NOMENCLATURE

Depuis 1990, les données statistiques sont publiées en deux langues.

« *Statistik for Norge* »

« *Statistik for Norge* »

Depuis 1990, les données statistiques sont publiées en deux langues. Les données sont publiées en deux langues, le norvégien et le français. Les données sont publiées en deux langues, le norvégien et le français. Les données sont publiées en deux langues, le norvégien et le français.

Les données sont publiées en deux langues, le norvégien et le français. Les données sont publiées en deux langues, le norvégien et le français. Les données sont publiées en deux langues, le norvégien et le français.

Les données sont publiées en deux langues, le norvégien et le français. Les données sont publiées en deux langues, le norvégien et le français. Les données sont publiées en deux langues, le norvégien et le français.

Les données sont publiées en deux langues, le norvégien et le français. Les données sont publiées en deux langues, le norvégien et le français. Les données sont publiées en deux langues, le norvégien et le français.

Les données sont publiées en deux langues, le norvégien et le français. Les données sont publiées en deux langues, le norvégien et le français. Les données sont publiées en deux langues, le norvégien et le français.

Champ de l'enquête

L'enquête annuelle que réalise la Direction du développement des médias est une enquête statistique obligatoire. Visée par le Conseil National de l'Information Statistique, elle est couverte par le secret statistique.

Elle concerne les titres de la presse éditeur et les sociétés qui les éditent. Pour faire partie du champ de l'enquête, un titre doit satisfaire à certains critères comme : l'appartenance syndicale, la périodicité de la publication, le mode de diffusion, la commercialisation de la publication. La presse de groupement, la presse administrative, la presse d'entreprise (en tout au moins 40 000 titres) ne sont donc pas enquêtées. Sont également exclues du champ d'enquête les lettres confidentielles.

Depuis 1990, l'enquête statistique presse a été éclatée en deux enquêtes :

- l'enquête dite "rapide"

- l'enquête dite "détaillée" dont l'exploitation est présentée ici.

L'enquête rapide, modifiée en 1996, (elle ne s'adresse plus aux titres mais aux sociétés éditrices) repose sur un questionnaire très léger, adressé à un peu plus de 300 éditeurs de la presse écrite. Les questions posées concernent l'évolution de certaines données comme le chiffre d'affaires et ses principales composantes, les effectifs employés, la périodicité et le tirage des titres édités. Le taux de couverture est d'environ 80% du chiffre d'affaires pour l'ensemble de la presse et de 80 à 90% pour les différentes catégories de presse. Cette enquête, lancée au début de mars de chaque année permet d'obtenir une estimation des principales données de cadrage pour l'ensemble de la presse et ses six catégories avant la fin du premier semestre.

L'enquête détaillée porte sur l'ensemble de la presse éditeur telle qu'elle a été définie ci-dessus. Les entreprises éditrices reçoivent en même temps deux types de questionnaires :

- Un questionnaire "ÉDITEUR" qui contient des données sur l'activité de l'entreprise : liste des titres édités, chiffre d'affaires pour la presse et les autres activités exercées ainsi que les effectifs correspondants, mais aussi sur la forme juridique de la société et les participations dans le capital ou l'organisation de la régie publicitaire.

- Autant de questionnaires "TITRES" qu'elle en édite. Ce questionnaire détaillé porte sur la périodicité, le tirage, et la structure de la diffusion du titre, sur la réalisation de la publication, et enfin sur une partie des charges et recettes d'exploitation du titre (frais d'achat de papier et d'impression, charges de personnel, commissions et charges de commercialisation, recettes de vente, recettes de publicité).

Cette enquête est réalisée par voie postale. Elle est lancée à la fin du premier semestre de chaque année; le retour des réponses s'étale jusqu'à la fin de l'année.

Définitions

Les catégories de périodicité de parution

Quotidiens

Publications paraissant de cinq à sept fois par semaine.

Hebdomadaires

Publications paraissant de quatre à douze fois par mois.

Cette catégorie regroupe les « quadri- tri- et bi-hebdomadaires » et les « hebdomadaires ».

Mensuels

Publications paraissant une, deux ou trois fois par mois. Cette catégorie regroupe les « mensuels » et les « tri- et bimensuels ».

Trimestriels

Publications paraissant deux ou trois fois par semestre, c'est-à-dire trimestrielles ou bimestrielles.

Autres

Publications semestrielles, saisonnières, annuelles ou irrégulières.

Le tirage

Tirage au numéro - ou Tirage nominal (d'un titre donné)

Nombre d'exemplaires tirés d'un numéro donné du titre concerné.

Tirage moyen au numéro (d'un titre donné)

Moyenne arithmétique des tirages au numéro du titre concerné sur une période de temps déterminée (l'année pour ce qui concerne les chiffres issus de l'enquête).

Tirage moyen par titre (d'une catégorie de publications ou des publications de périodicité donnée)

Moyenne arithmétique des tirages moyens au numéro des titres appartenant à la catégorie de publications ou de périodicité étudiée.

Tirage total annuel (d'une catégorie de publications ou des publications de périodicité donnée)

Désigne la somme des tirages annuels des titres appartenant à la catégorie de publications ou de périodicité étudiée.

La diffusion

Diffusion payée

Somme en nombre d'exemplaires ou en pourcentages des ventes au numéro et des ventes par abonnement, y compris ventes par portage.

Diffusion totale

Somme en nombre d'exemplaires ou en pourcentages des ventes au numéro, des ventes par abonnement et de la diffusion gratuite. La différence avec le tirage représente les invendus.

Pourcentage moyen de vente au numéro

Rapport du nombre d'exemplaires vendus au numéro au tirage du titre ou de la catégorie étudiée.

Pourcentage moyen de vente par abonnement

Rapport du nombre d'exemplaires vendus par abonnement au tirage du titre ou de la catégorie étudiée.

Pourcentage moyen de service gratuit (ou diffusion non payée)

Rapport du nombre d'exemplaires diffusés gratuitement au tirage du titre ou de la catégorie étudiée.

Pourcentage moyen de diffusion totale

Rapport du nombre d'exemplaires mis en distribution payante ou non au tirage du titre ou de la catégorie étudiée.

Les données d'exploitation

Recettes de vente

Somme des déclarations de recettes de vente (au numéro et par abonnement), recettes incluant les commissions à la distribution et aux agents de la vente et exprimée "Hors-TVA".

Recettes de publicité

Somme des déclarations de recettes de publicité et d'annonces incluant les commissions et rémunérations d'intermédiaires et exprimée "Hors-TVA" (y compris petites annonces et annonces judiciaires et légales).

Chiffre d'affaires

Ensemble des recettes d'un titre, commissions et rémunération d'intermédiaires non déduites. Somme des deux termes précédents.

Consommation de papier

Tonnage total de papier nécessaire à la fabrication du titre.

Frais d'achat de papier

Somme des déclarations de frais ("Hors-Taxes") d'achat de papier utilisé pour l'impression des publications de la catégorie et exprimée en pourcentage du total des charges.

Frais d'impression

Somme des déclarations de frais ("Hors-Taxes") de composition, clicherie, tirage, brochage des publications de la catégorie (frais de main d'œuvre inclus) et exprimée en pourcentage du total des charges.

Charges de fabrication

Frais d'achats de papier et frais d'impression, hors taxes.

La nomenclature de classification

L'enquête porte sur les titres de la presse éditeur. La nomenclature de classification est à trois niveaux. Le premier niveau distingue les six catégories suivantes :

Presse nationale d'information générale et politique

Publications apportant de façon permanente des informations et des commentaires sur l'actualité politique et nationale. Cette catégorie comprend les quotidiens nationaux, les grands hebdomadaires et les magazines d'information.

Presse locale d'information générale et politique

Publications dont le contenu répond aux mêmes principes que la catégorie précédente, mais comportant en outre des pages d'information traitant de façon prioritaire de l'actualité dans un cadre local, départemental ou régional. La zone de diffusion est directement liée à leur contenu.

Cette catégorie comprend les quotidiens régionaux et départementaux, les hebdomadaires départementaux et locaux, les magazines régionaux, les principaux journaux d'opinion politique, et enfin les journaux d'annonces judiciaires et légales.

Presse spécialisée "Grand public"

Publications traitant d'un thème principal plus ou moins spécialisé (le cyclisme ou le sport en général, la mode, la photographie ...), et dont le contenu est accessible à tous publics.

Presse spécialisée "Technique et professionnelle"

Publications dont le contenu est consacré à un thème principal et dont la teneur des articles est trop technique pour susciter l'intérêt au-delà des professions correspondant aux sujets traités. Ces titres sont en grande partie vendus sur abonnement.

Journaux gratuits d'annonces

Publications dont le contenu est essentiellement constitué de petites annonces et de publicité commerciale, diffusées gratuitement auprès des particuliers.

Journaux gratuits d'information

Publications apportant de façon permanente des informations et des commentaires sur l'actualité politique et nationale, diffusées gratuitement auprès des particuliers.

Périodicité

- Q** : Quotidien
- H** : Hebdomadaire
Bi-hebdomadaire
Tri-hebdomadaire
- M** : Mensuel
Bimensuel
Tri-mensuel
- T** : Trimestriel
Bimestriel
- Z** : Semestriel
Annuel
Irrégulier
Saisonnier

PRESSE QUOTIDIENNE

1 - Presse nationale

Quotidiens nationaux d'information générale & politique

- Q 01/01/1994 AUJOURD'HUI EN FRANCE
Q 11/08/1944 FRANCE SOIR
Q 18/04/1904 L' HUMANITE
Q 01/01/1883 LA CROIX
Q 06/10/1992 LA TRIBUNE
Q 01/01/1866 LE FIGARO
Q 18/12/1944 LE MONDE
Q 01/01/1908 LES ECHOS
Q 23/05/1973 LIBERATION
Q 01/01/1982 PRESENT

Quotidiens nationaux de presse spécialisée Grand public

- Q 01/01/1984 BILTO
Q 01/04/1992 FRANCE TURF
Q 01/09/1998 L' ACTU
Q 28/02/1946 L' EQUIPE
Q 01/03/1996 LA GAZETTE DES COURSES
Q 01/10/1999 LE FAVORI
Q 01/03/1998 LE PETIT QUOTIDIEN
Q 01/01/1997 MATIN COURSES
Q 18/01/1995 MON QUOTIDIEN
Q 01/06/1994 PARIS COURSES
Q 01/01/1946 PARIS TURF
Q 01/02/2001 QUOTI
Q 01/01/1971 SPECIAL DERNIERE LE MEILLEUR
Q 27/12/1976 TIERCE MAGAZINE

Quotidiens nationaux de presse spécialisée Technique & Professionnelle

- Q 01/09/1946 L' ANTENNE
Q 03/02/1971 LE QUOTIDIEN DU MEDECIN
Q 01/01/1871 LES MARCHES
Q 01/01/1964 LIAISONS SOCIALES

2 - Presse locale

Quotidiens gratuits d'Information générale & politique

- Q 15/03/2002 20 MINUTES
Q 01/05/2004 BORDEAUX 7
Q 01/03/2004 LILLE PLUS
Q 01/01/2002 LYON PLUS
Q 18/02/2002 MARSEILLE PLUS
Q 18/02/2002 METRO

Quotidiens locaux d'Information générale & politique

- Q 01/01/1949 CENTRE PRESSE AVEYRON
Q CENTRE PRESSE VIENNE
Q 01/01/1990 CORSE MATIN CORSE MATIN DIMANCHE
Q 18/10/1944 ECLAIR PYRENEES
Q 03/03/1989 FRANCE ANTILLES GUADELOUPE
Q 07/02/1986 FRANCE ANTILLES MARTINIQUE
Q 01/01/1965 FRANCE GUYANE
Q 01/01/1980 HAVRE PRESSE
Q 01/01/1944 L' ALSACE
Q 01/01/1944 L' ECHO DE LA HAUTE VIENNE
Q 06/03/1929 L' ECHO REPUBLICAIN
Q 01/01/1945 L' ECLAIR
Q 01/09/1945 L' EST ECLAIR
Q 05/05/1889 L' EST REPUBLICAIN
Q 20/10/1944 L' EVEIL DE LA HAUTE LOIRE
Q 01/01/1946 L' INDEPENDANT DU MIDI
Q 27/09/1945 L' UNION
Q 25/08/1944 L' YONNE REPUBLICAINE
Q 01/09/1944 LA CHARENTE LIBRE
Q LA DEPECHE DE TAHITI
Q 01/01/1870 LA DEPECHE DU MIDI
Q 01/01/1945 LA DORDOGNE LIBRE
Q 01/01/1945 LA LIBERTE DE L'EST
Q 01/08/1944 LA MARSEILLAISE
Q 01/01/1919 LA MONTAGNE
Q 24/08/1944 LA NOUVELLE REPUBLIQUE DES PYRENEES
Q 19/10/1945 LA NOUVELLE REPUBLIQUE DU CENTRE OUEST
Q 04/07/1944 LA PRESSE DE LA MANCHE
Q 02/06/1997 LA PROVENCE
Q 22/08/1944 LA REPUBLIQUE DES PYRENEES
Q 27/09/1944 LA REPUBLIQUE DU CENTRE
Q 04/09/1944 LA VOIX DU NORD
Q 01/01/1915 LE BERRY REPUBLICAIN
Q 01/08/1850 LE BIEN PUBLIC
Q 07/03/1945 LE COURRIER DE L'OUEST

- Q 16/11/1944 LE COURRIER PICARD
Q 07/09/1945 LE DAUPHINE LIBRE
Q 13/10/1944 LE HAVRE LIBRE
Q 02/01/1993 LE JOURNAL DE LA HAUTE MARNE
Q 01/01/1951 LE JOURNAL DE L'ILE
Q 01/01/1926 LE JOURNAL DE SAONE ET LOIRE
Q 01/02/1945 LE JOURNAL DU CENTRE
Q 15/10/2001 LE JOURNAL DU PAYS BASQUE
Q 08/08/1944 LE MAINE LIBRE
Q 27/08/1944 LE MIDI LIBRE
Q 22/08/1944 LE PARISIEN LE PARISIEN DIMANCHE
Q 01/01/2004 LE PELICAN
Q 01/01/1925 LE PETIT BLEU DE LOT ET GARONNE
Q 01/09/1994 LE PETIT JOURNAL - Tarn et Garonne
Q 12/12/1859 LE PROGRES
Q 13/09/1976 LE QUOTIDIEN DE LA REUNION ET DE L'OCEAN INDIEN
Q 01/01/1919 LE REPUBLICAIN LORRAIN
Q 18/09/1944 LE TELEGRAMME
Q 01/01/1977 LES DERNIERES NOUVELLES D'ALSACE
Q 01/01/1971 LES NOUVELLES CALEDONIENNES
Q 01/01/1985 LES NOUVELLES DE TAHITI
Q 04/09/1945 LIBERATION CHAMPAGNE
Q 05/05/1980 LYON MATIN
Q 01/01/1945 NICE MATIN
Q 03/09/1944 NORD ECLAIR
Q 24/12/1944 NORD LITTORAL
Q 01/01/1944 OUEST FRANCE
Q 28/07/1950 PARIS NORMANDIE
Q 29/10/1905 POPULAIRE DU CENTRE
Q 07/08/1944 PRESSE OCEAN - L'ECLAIR
Q 29/08/1944 SUD OUEST
Q 01/01/1982 TEMOIGNAGES
Q 25/05/1946 VAR MATIN NICE MATIN
Q 01/01/1911 PETITES AFFICHES - La loi-
Le Quotidien juridique

PRESSE NON QUOTIDIENNE D'INFORMATION GENERALE ET POLITIQUE

1 - Presse Nationale d'Information générale & politique

Presse Nationale d'Information générale & politique

- M 01/01/2004 ACTEURS PUBLICS
H 01/07/1992 CHARLIE HEBDO
T 01/01/1978 COMMENTAIRE
H 08/11/1990 COURRIER INTERNATIONAL
M 01/06/1995 CQFD
T 15/02/2005 CULTURE DROIT
T 01/01/2003 DIPLOMATIE MAGAZINE
T DOSSIERS DU CANARD
M 01/02/2005 DSI
T ECONOMIE ET POLITIQUE
M 23/12/1946 ECRITS DE PARIS
T 01/07/1975 ELEMENTS
M 01/01/1856 ETUDES
H 01/01/1925 FRANCE CATHOLIQUE

T	01/01/1982	GEOPOLITIQUE
M	01/10/1948	INFORMATION JUIVE
H	01/01/1959	INFORMATIONS OUVRIERES
H	01/10/1960	JEUNE AFRIQUE
M	01/01/1947	L' ACTION FRANCAISE 2000
T	01/09/2000	L' ECOLOGISTE
T	01/01/1999	L' ECONOMIE POLITIQUE
T	01/03/2004	L' ESSENTIEL DES RELATIONS INTERNATIONALES
M	01/01/1946	L' HOMME NOUVEAU
T	01/04/2004	L' IMBECILE
M	01/01/1964	LA FORGE
M	01/01/1957	LA RAISON
H	01/01/1947	LA SELECTION HEBDOMADAIRE DU MONDE
H	01/01/1915	LE CANARD ENCHAINE
T		LE DEBAT
H	01/01/1945	LE JOURNAL DU DIMANCHE
M	01/01/1954	LE MONDE DIPLOMATIQUE
M	01/03/1973	LE MONDE DOSSIERS ET DOCUMENTS
H	01/01/1895	LE MONDE LIBERTAIRE
M	01/06/1972	LUTTE DE CLASSE
H	20/06/1968	LUTTE OUVRIERE
T	01/01/1993	MANIERE DE VOIR
H	01/04/1962	MINUTE
M	15/09/1972	MONDE ET VIE
H	01/05/1984	NATIONAL HEBDO
Z	01/01/2004	PARLEMENTS
M	01/05/1985	PARTISAN
T	01/12/1987	PASSAGES
H	01/11/1990	POLITIS
T		RAISON PRESENTE
H	08/01/1945	REFORME
M	01/04/1995	REGARDS
M	01/01/1973	REVOLUTION INTERNATIONALE
T	01/01/1901	REVUE POLITIQUE ET PARLEMENTAIRE
H	15/01/1951	RIVAROL
H	01/01/1963	ROUGE
H	01/11/1941	TEMOIGNAGE CHRETIEN
T	01/10/2003	TOC
M	01/01/1971	TRIBUNE JUIVE

Presse magazine d'information générale & politique

H	16/05/1953	L' EXPRESS
H	01/12/1964	LE NOUVEL OBSERVATEUR
H	25/09/1972	LE POINT
H	28/04/1997	MARIANNE
H	01/01/1969	VALEURS ACTUELLES

Presse magazine illustrée d'information générale & politique

M	01/03/2002	ALTERNATIVES INTERNATIONALES
T	01/04/2000	DE L'AIR
H	01/07/1945	LA VIE
M	01/01/1962	LE SPECTACLE DU MONDE
M	01/12/1968	PANORAMA
H	01/03/1949	PARIS MATCH
H	01/01/1973	PELERIN MAGAZINE
H	09/09/1977	VSD

2 - Presse Locale d'Information générale & politique

Presse locale d'information générale & politique autre que quotidienne

H	01/01/1922	7 JOURS - Les Petites Affiches de Bretagne
H	01/07/1849	ALPES ET MIDI
H	19/01/1993	AUTREMENT DIT
H	01/07/1838	BULLETIN D'ESPALION
H	14/07/1882	CHR L'AUVERGNAT DE PARIS
H	17/04/1987	CHRONIQUE REPUBLICAINE
H	02/09/1944	COURRIER FRANCAIS
H	15/05/1947	DROME INFO HEBDO PEUPLE LIBRE
H	01/01/1888	ECHO D'ILE DE FRANCE
H	01/01/1944	ECO DES PAYS DE SAVOIE
H	15/03/2005	ECOPLUS 21
H	01/11/1996	EURE INFOS
H		HAUT ANJOU
H	12/02/1988	HAUTE GIRONDE
H	03/10/1987	HAUTE SAINTONGE
H	16/09/1944	HEBDO DES SAVOIE
H	28/02/1987	HERAULT INFORMATIONS
H		HERRIA
T	01/06/1997	J'HABITE LE 12e
H	01/01/1948	JOURNAL DE CRIQUETOT
H	02/09/1866	JOURNAL DE HAM
H	01/01/1845	JOURNAL DE MONTREUIL
H	01/01/1854	JOURNAL DES FLANDRES
H	01/01/1947	JOURNAL DU DIOIS ET DE LA DROME
H	01/01/1989	JOURNAL TOURNON TAIN
H	01/01/1837	L' ABEILLE
H	01/01/1827	L' ABEILLE DE LA TERNOISE
H	01/01/1878	L' ACTION REPUBLICAINE
H	01/04/1994	L' AFFRANCI DE CHAUMONT
H	01/01/1887	L' AGATHOIS
H	01/01/1944	L' AISNE NOUVELLE
H	01/01/1858	L' AMI DU PEUPLE
H	01/01/1943	L' ANGERIEN LIBRE
H	01/01/1945	L' AURDRE DU BOURBONNAIS
H	01/06/1976	L' AUXOIS LIBRE
H	01/01/1955	L' AVENIR - Pays Ruffécois
H	01/01/1848	L' AVENIR DE L'ARTOIS
H	01/01/1983	L' AVENIR DU LIBOURNAIS
H	02/04/1986	L' AVEYRONNAIS
H	01/06/1948	L' ECHO BEARNAIS
H	01/01/1978	L' ECHO CHARITOIS
H	01/01/1839	L' ECHO D'ANCENIS ET DU VIGNOBLE
H	08/05/1947	L' ECHO DE BROU
H		L' ECHO DE LA LYS
H	01/01/1945	L' ECHO DE LA PRESQU'ILE GUERANDAISE ET DE SAINT-NAZAIRE
H	01/01/1898	L' ECHO DE LA VALLEE DU LOIR
H	01/01/1968	L' ECHO DE L'ARMOR ET DE L'ARGOAT
H	01/01/1905	L' ECHO DE VIBRAYE
M	01/12/1997	L' ECHO DES ARENES
H	13/07/1945	L' ECHO DES VOSGES
H	01/01/1950	L' ECHO DU BERRY
H	01/01/1946	L' ECHO DU RIBERACCOIS
H	01/03/2004	L' ECHO DU THELLE
H	01/01/1936	L' ECHO LE REGIONAL
H	01/01/1976	L' ECHO LE VALENTINOIS

H	01/03/2001	L' ECHO SARTHOIS
H	01/10/1948	L' ECLAIREUR
H	01/01/1901	L' ECLAIREUR - Vimeu
H	01/01/1945	L' ECLAIREUR BRAYON
H	01/01/1944	L' ECLAIREUR DU GATINAIS ET DU CENTRE
M	01/04/2004	L' EPICENTRE
H	01/09/1946	L' ESSOR
H	01/01/1990	L' ESSOR 73
H	01/01/1945	L' ESSOR 74
H	01/01/1944	L' ESSOR BIGOURDAN
H	01/01/1944	L' ESSOR SARLADAIS
H	06/03/1975	L' EVEIL DE LISIEUX
H	21/02/1975	L' EVEIL DE PONT AUDEMER
H	20/10/1944	L' EVEIL HEBDO
H		L' EVEIL NORMAND
H	29/05/1987	L' HEBDO - La semaine de l'Aveyron
H	01/11/2004	L' HEBDO DE BESANCON
H	04/09/1997	L' HEBDO DE CHARENTE MARITIME
H	01/10/1944	L' HEBDO DE L'ARDECHE - Terre Vivaroise
H	01/06/1999	L' HEBDO DE SEVRE ET MAINE
H	13/09/1952	L' HEBDOMADAIRE D'ARMOR
H	01/01/1883	L' IMPARTIAL
H	16/04/1971	L' IMPARTIAL
M	15/10/2003	L' INDEPENDANT DE LA NIEVRE
H	01/01/1945	L' INDEPENDANT DE L'YONNE
H	01/01/1880	L' INDEPENDANT DU HAUT JURA
H	01/01/1878	L' INDEPENDANT DU LOUHANNAIS ET DU JURA
H	22/01/1849	L' INDEPENDANT DU PAS DE CALAIS
H	01/01/1832	L' INDICATEUR DES FLANDRES ET DE LA VALLEE DE LA LYS
H	01/01/1901	L' INFORMATEUR - Eu-Le Tréport Mers
H	01/01/1834	L' OBSERVATEUR
H	01/04/1998	L' OBSERVATEUR DE BEAUVAIS
H	01/05/2001	L' OBSERVATEUR DE L'AUBE
H	01/01/1952	L' OPINION INDEPENDANTE
H	01/01/1945	L' ORNE COMBATTANTE
H	01/01/1945	L' ORNE HEBDO
T	01/07/1996	LA BRIQUE
H	04/11/1904	LA CONCORDE
H	01/01/1987	LA CROIX DU NORD
H	01/01/1890	LA CROIX HEBDO DE LA HAUTE-MARNE
H	01/01/1947	LA DEPECHE D'AUVERGNE
H	01/06/1996	LA DEPECHE DU BASSIN
H		LA DEPECHE DU PAYS DE BRAY
H	01/01/1898	LA DEPECHE EVREUX
H	01/01/1947	LA DEPECHE MEUSIENNE
H	17/09/1976	LA FEUILLE HEBDO
H	01/01/1815	LA GAZETTE - De Thiers
H	26/10/1944	LA GAZETTE ARIEGEOISE
H	15/09/2000	LA GAZETTE DE LA LOIRE
H	01/11/1947	LA GAZETTE DE LA MANCHE
H	01/01/1972	LA GAZETTE DE LA VALLEE DU LOT
H	03/02/1989	LA GAZETTE DE MONTPELLIER
H	26/03/1999	LA GAZETTE DE NIMES
H	19/01/1990	LA GAZETTE DU CENTRE MORBIHAN
H	01/01/1903	LA GAZETTE DU GERS ET CONDOMOISE
H	03/04/1881	LA GAZETTE DU MIDI
H	25/03/1986	LA GAZETTE DU MORVAN
H	01/01/1985	LA GAZETTE DU VAL D'OISE
H	24/08/1944	LA LIBERATION
H	16/09/1944	LA LIBERATION DU COMMINGES
H	01/01/1945	LA LIBERTE - L'homme de Bronze
H	01/01/1920	LA LIBERTE DE L'YONNE

H	01/01/1946	LA LOZERE NOUVELLE
H	03/11/1944	LA MANCHE LIBRE
H		LA MARNE
H	01/01/1945	LA MAURIENNE
H	01/08/1914	LA MONTAGNE NOIRE
H	01/01/2003	LA PETIT JOURNAL - Lot
M	01/11/2000	LA PRESSE BISONTINE
H	01/01/1977	LA PRESSE D'ARMOR
H	01/01/1945	LA PRESSE DE GRAY
H	01/01/1980	LA PRESSE DE VESOUL
M	01/11/1999	LA PRESSE PONTISSALIENNE
H	01/01/1942	LA PROVENCE LIBEREE
H		LA RENAISSANCE
H		LA RENAISSANCE LE BESSIN
H	01/01/1946	LA RENAISSANCE LOCHOISE
H	20/02/1984	LA REPUBLIQUE DE SEINE ET MARNE
H	01/12/1961	LA RUCHE
H	01/01/1947	LA SAVOIE
H	01/01/1976	LA SEMAINE
H		LA SEMAINE DANS LE BOULONNAIS
H	01/04/2005	LA SEMAINE DE L'ALLIER
H	01/12/1994	LA SEMAINE DES PYRENEES
H	01/09/1996	LA SEMAINE DU LOT
H	01/06/1997	LA SEMAINE DU MINERVOIS
H	01/09/1993	LA SEMAINE DU PAYS BASQUE
H	01/06/1996	LA SEMAINE DU ROUSSILLON
H	01/03/2005	LA SEMAINE METZ THIONVILLE MOSELLE
H	04/03/1999	LA SEMAINE NIMES ET GARD
H	01/01/1816	LA TRIBUNE DE MONTELMAR
H	01/01/1945	LA TRIBUNE DE VIENNE ET DE L'ISERE
H	01/01/1948	LA TRIBUNE REPUBLICAINE
H	01/01/1984	LA VIE NOUVELLE
H	24/09/1944	LA VOIX DE L'AIN
T	01/02/2005	LA VOIX DES ALLOBROGES
H	08/01/2004	LA VOIX DU HAUT DOUBS
H	06/12/1991	LA VOIX DU JURA
H	01/04/1987	LA VOIX DU MIDI
H	01/01/1931	LA VOIX DU SANCERROIS
H		LA VOIX LE BOCAGE
H	01/01/1955	LA VOIX POPULAIRE
M	15/06/1999	LE BAVAR - Pays des Maures
H	01/07/1948	LE BONHOMME PICARD
H	01/01/1943	LE BULLETIN DE L'ARRONDISSEMENT DE ROUEN
H	01/02/1999	LE CANNOIS
H	01/01/1807	LE CHATILLONNAIS ET L'AUXOIS
H		LE CONFOLENTAIS
H	25/10/1955	LE COURRIER - De Bourg en Bresse
H	01/01/1827	LE COURRIER - De Saint-Claude
H	08/03/1946	LE COURRIER CAUCHOIS
H	01/01/1945	LE COURRIER D'AIX
H		LE COURRIER DE LA MAYENNE
H		LE COURRIER DE L'EURE
H	06/09/1944	LE COURRIER DE MANTES
H	01/01/1946	LE COURRIER DES YVELINES ET DES HAUTS DE SEINE
H		LE COURRIER DU LEON
H	01/01/1944	LE COURRIER DU LOIRET
H	01/01/1944	LE COURRIER DU PAYS DE RETZ
H	01/01/1839	LE COURRIER INDEPENDANT
H	01/01/1945	LE COURRIER LIBERTE
H		LE COURRIER S'BLATTEL
H	01/02/1996	LE COURRIER VENDEEN

H	01/04/1900	LE CRESTOIS
H	01/01/1881	LE DEMOCRATE INDEPENDANT
H	01/01/1944	LE DEMOCRATE VERNON
H		LE FAUCIGNY
H	01/01/1945	LE JOURNAL D'ABBEVILLE
H	15/11/1838	LE JOURNAL DE CIVRAY
H	01/05/1945	LE JOURNAL DE GIEN
H	01/01/1815	LE JOURNAL DE LA CORSE
H	01/09/1995	LE JOURNAL DE LA COTIERE
H	18/09/1992	LE JOURNAL DE L'ARIEGE
H	01/01/1908	LE JOURNAL DE L'ORNE
H	01/01/1944	LE JOURNAL DE MILLAU
H	01/01/1884	LE JOURNAL DE SAINT PALAIS
H	01/02/1996	LE JOURNAL DE VITRE
H	01/01/1929	LE JOURNAL D'ELBEUF
H	01/01/1990	LE JOURNAL D'ICI
H	01/02/2001	LE JOURNAL DU BUGEY
H	13/06/1997	LE JOURNAL DU MEDOC
H	15/02/2000	LE JOURNAL DU PAYS YONNAIS
H	01/01/2001	LE JOURNAL TOULOUSAIN
H	01/01/1909	LE LITTORAL DE LA CHARENTE MARITIME
H	01/01/1948	LE MEMORIAL DE L'ISERE
H	01/01/1897	LE MESSENGER
M	11/08/1956	LE MIROIR DE LA SOULE
H	01/04/1982	LE NOUVELLISTE
H	01/01/1967	LE PATRIOTE
H	01/11/1992	LE PATRIOTE BEAUJOLAIS
H	22/09/1944	LE PAYS BRIARD
H	01/01/1904	LE PAYS CEVENOL ET CEVENNES
H	01/03/1987	LE PAYS D'AUGE
H	01/01/1948	LE PAYS GESSIEN
H		LE PAYS MALOUIIN
H	01/01/1945	LE PAYS ROANNAIS
H	01/07/2000	LE PENTHIEVRE
H	01/01/1883	LE PERCHE
H	01/01/1875	LE PETIT BASTIAIS
H	01/01/1944	LE PETIT BLEU DES COTES D'ARMOR
H	01/01/1876	LE PETIT COMMINGEOIS
H	01/11/2005	LE PETIT JOURNAL - Comminges Sud Garonne
H	01/01/2005	LE PETIT JOURNAL - Gers
H	01/01/2005	LE PETIT JOURNAL - Lot et Garonne
H	01/01/2005	LE PETIT JOURNAL - Nord toulousain
H	01/10/1996	LE PETIT NICOIS
H	01/01/2004	LE PHARE DE BERCK
H	01/07/1949	LE PHARE DE RE
H	01/02/2002	LE PHARE DUNKERQUOIS
H	23/10/1987	LE PLOERMELAIS
H	01/04/1996	LE POHER
H	01/01/1911	LE PROGRES SAINT AFFRICAIN
H	01/01/1850	LE PUBLICATEUR LIBRE
H	01/01/1912	LE REGIONAL - Salon
H	01/01/1821	LE REGIONAL DE COSNE
H	24/08/1944	LE REPUBLICAIN - Edition Lot-et-Garonne
H	01/01/1947	LE REPUBLICAIN D'UZES ET DU GARD
H	01/07/1945	LE REPUBLICAIN ESSONNE
H	01/01/1996	LE REPUBLICAIN SUD GIRONDE
H	01/01/1945	LE RESISTANT
H		LE REVEIL - Edition Neufchâtel
H	01/01/1945	LE REVEIL - Vivarais-Vallée du Rhône-Pilat
H	05/06/1895	LE REVEIL CANTALIEN
H	01/01/1945	LE REVEIL DE BERCK
H	01/01/1945	LE REVEIL NORMAND
H	18/08/1944	LE REVEIL REPUBLICAIN

H	01/01/1901	LE SAINT AFFRICAIN
H	01/04/1977	LE SEMEUR HEBDO
H	01/01/1835	LE TARN LIBRE
H	30/01/1987	LE TRAVAILLEUR DU LOT ET GARONNE
H	01/11/1970	LE TREGOR
H	01/01/1953	LE VILLEFRANCHOIS
H	18/05/1924	LES AFFICHES DE GRENOBLE ET DU DAUPHINE
H	01/01/1835	LES AFFICHES DE LA HAUTE SAONE
H		LES ALPES MANCELLES
H	01/01/1903	LES ANNONCES DES HAUTES VOSGES
H	07/02/1957	LES ECHOS DU TOUQUET
H	01/01/1945	LES INFORMATIONS DIEPPOISES
H	01/01/1989	LES INFOS - Pays de Plœrmel
H	01/01/2005	LES INFOS - Pays de Redon
H	01/01/1946	LES NOUVELLES - L'Echo Fléchois
H		LES NOUVELLES DE FALAISE
H	01/01/1947	LES NOUVELLES DE SAONE ET LOIRE
H	01/01/1851	LES SABLES - Vendée journal LIBERTE - Le bonhomme libre
H		LIBERTE 62
H	23/10/1992	LIBERTE DIMANCHE
H	31/12/1947	LIBERTE HEBDO
H	01/01/1992	LIBERTE HEBDO
H	01/11/1994	LYON CAPITALE
H	01/09/1998	MARNE HEBDO
H	15/09/2000	MARSEILLE L'HEBDO
M	23/12/1943	MATCH
H	07/02/1978	MONTREUIL HEBDO
H	01/03/1994	OISE HEBDO
H	01/01/1994	

T	01/07/1987	LA SOLOGNE JOURNAL
M	01/01/1998	LA TRIBUNE DES ANTILLES
H		LA VIE ECONOMIQUE
T	01/02/2005	LE CANARD GASCON
M	01/06/1989	LE JOURNAL DU PERIGORD
T	01/09/1981	LE MAGAZINE DE LA TOURAINE
M	01/09/2004	LE MENSUEL DU GOLFE DU MORBIHAN
M	01/01/1998	LE NOUVEL OUEST
T	01/01/1949	LES SAISONS D'ALSACE
T	01/06/2002	LOZERE MAGAZINE
M	01/05/2003	LYON CAPITALE
M	01/07/1995	LYON MAG'
T	01/06/1994	MAINE DECOUVERTES
T	01/07/2004	MARS MAGAZINE
T	01/01/1998	MARSEILLE LE JOUR ET LA NUIT
T	01/01/1994	MASSIF CENTRAL MAGAZINE
M	01/10/2004	MIDI'S PILE
M	01/09/2004	MODERGNAT
M	01/02/1991	NORMANDIE MAGAZINE
M	01/02/1994	OBJECTIF AQUITAINE
M	01/01/1999	OBJECTIF LANGUEDOC ROUSSILLON
T	01/03/1992	OBJECTIF MEDITERRANEE
M	01/02/1985	PARIS CAPITALE
T	01/01/1995	PATRIMOINE NORMAND
T	01/03/1996	PAYS BASQUE MAGAZINE
T	01/09/1995	PAYS COMTOIS
T	01/10/2002	PAYS DU LIMOUSIN
T	01/11/1994	PAYS DU NORD
M	01/05/2004	QUIDAM
H	01/02/2004	ST MARTIN'S WEEK MAGAZINE
T	19/06/1993	TERRES CATALANES
M	01/01/1999	TONIC LE MAGAZINE
M	01/11/2001	TOULOUSE MAG
H	01/09/2005	TRIBUNE DE LYON
T	01/03/1990	VIVRE EN VAL D'OISE
Z	01/06/1997	XAINTONGE

Journaux d'Annonces Judiciaires et Légales

H	19/02/1918	AFFICHES PARISIENNES ET DEPARTEMENTALES
H	01/01/1901	CEVENNES MAGAZINE
H	01/01/1956	ECHOS JUDICIAIRES GIRONDINS
H	10/10/2003	GARD ECO
H	01/01/1948	GAZETTE BOURBONNAISE NOUVEL ECHO
H	01/01/2003	JOURNAL SPECIAL DES SOCIETES
H	01/01/1947	L'ANNONCEUR LEGAL D'Auvergne ET DU CENTRE
H	07/04/1987	L'AUDE CORBIERES MINERVOIS
H	01/01/1944	L'AVENIR COTE D'AZUR
H	01/01/1990	L'ECHO DU LANGUEDOC
H	20/05/1979	L'EST ECLAIR 7EME JOUR
H		L'HERAULT JUDICIAIRE ET COMMERCIAL
H	01/05/1919	L'INFORMATEUR JUDICIAIRE
H	01/01/1955	LA GAZETTE - Nord Pas-de-Calais
H	01/01/1881	LA GAZETTE DU PALAIS
H	01/01/1981	LA GAZETTE ECONOMIQUE
H	01/01/1959	LA LIBERTE - Montbrison
H	01/01/1945	LA MAURIENNE REPUBLICAINE
H	10/04/1987	LA MONTAGNE DES HAUTES PYRENEES
H	01/08/1881	LA NOUVELLE ABEILLE DE SAINT JUNIEN
H	01/01/1956	LA SEMAINE DE L'ILE DE FRANCE

H	01/01/1972	LA TRIBUNE BULLETIN COTE D'AZUR
H	01/01/1976	LE CATALAN JUDICIAIRE
H	01/01/1918	LE COMMERCIAL DU GARD
H	01/01/1929	LE COMMERCIAL PROVENCE
H		LE COURRIER - de la cité et le Cri Castelnaudary
H	01/10/1945	LE JOURNAL DU PALAIS
H	06/10/1929	LE JOURNAL DU PALAIS DE BOURGOGNE
H	01/01/1820	LE LIMOUXIN
H	01/01/1916	LE MONITEUR DE SEINE ET MARNE
H	01/01/1948	LE PETIT COURRIER DU VAL DE LOIR
H	01/01/1893	LE PETIT GERSOIS
H	01/03/1956	LE REVEIL DE TARN ET GARONNE
H	01/01/1988	LE REVEIL DU MIDI
H	01/01/1835	LE TOUT LYON
H	01/01/1956	LE VAR INFORMATION
H	01/01/1929	LES AFFICHES D'ALSACE ET DE LORRAINE
H	01/01/1907	LES AFFICHES DE L'ALLIER
H	01/01/1910	LES AFFICHES DE NORMANDIE
H	01/01/1919	LES ANNONCES DE LA SEINE
H	01/01/1943	LES ANNONCES LANDAISES
H	01/01/1980	LES NOUVELLES PUBLICATIONS ECONOMIQUES ET JURIDIQUES
H	01/01/1947	LES PETITES AFFICHES BERNaises ET DES PYRENEES-ATLANTIQUES
H	01/01/1924	LES PETITES AFFICHES DE VAUCLUSE
H	01/01/1952	LES PETITES AFFICHES DES ALPES DE HAUTE-PROVENCE
H	09/07/1872	LES PETITES AFFICHES DES ALPES MARITIMES
H		LES PETITES AFFICHES DU HAUT RHIN
H	01/01/1924	LES PETITES AFFICHES DU PAYS BASQUE ET DES PYRENEES ATLANTIQUES
H	01/01/1944	LES PETITES AFFICHES LANDAISES
H	01/01/1895	LES TABLETTES LORRAINES
H	01/01/1949	LIBERATION - Annonces légales
H	09/02/1987	MEUSE ECHOS
H	01/01/1951	NARBONNE ECHO
H	01/01/1919	PARJAL
H	01/01/1923	PETITES AFFICHES D'Auvergne ET DU CENTRE REUNIES
H	01/01/1902	PETITES AFFICHES DE LA LOIRE
H	01/01/1880	PETITES AFFICHES LYONNAISES
H	01/01/1956	PICARDIE LA GAZETTE
H	02/02/1989	SISTERON JOURNAL

PRESSE SPECIALISEE GRAND PUBLIC

Presse Payante d'annonces

T	01/10/2000	@CQUISITIONS D'ENTREPRISES
M	01/05/1993	A VENDRE A LOUER
M	01/01/2001	ANNONCES 4X4
T	01/03/1999	APPEL IMMO
M	15/05/1991	AUTO OCCASION
M	01/10/1988	BELLES DEMEURES
T	15/10/2005	BELLES DEMEURES DU SUD
T	15/10/2003	BELLES LOCATIONS DE VACANCES
Z	01/01/2002	BELLES MAISONS A LOUER
Z		BERTRAND VACANCES

M	01/01/1995	BUREAUX ET COMMERCE
H	01/01/1975	DE PARTICULIER A PARTICULIER
Z	01/11/2001	DE PARTICULIER A PARTICULIER - Spécial Vacances
T	01/01/1990	DEMEURES DE CHARME
M	01/01/1971	ICF COMMERCE
M	01/03/1996	IMMO NEUF
T	01/09/1998	IMMO PRATIQUE
M	01/01/1905	INDICATEUR BERTRAND France entière
M	01/01/1990	INDICATEUR BERTRAND NATIONAL
H	05/10/1988	J'ANNONCE PLUS
T	01/08/2001	L'ARGUS DU BATEAU
T	01/01/1976	L'AVANT SCENE OPERA
M	01/01/1950	L'AVANT SCENE THEATRE
M	01/01/1955	L'OEIL
T	01/09/2003	L'OFFICIEL GALERIES ET MUSEES
T	01/02/2003	LE JOURNAL DE LA CULTURE
M	01/03/1994	LE JOURNAL DES ARTS
T	01/02/2004	MIROIR DE L'ART
T	01/06/1998	MOUVEMENT
T	01/01/2005	PARCOURS DES ARTS
T	01/12/2003	REVISTA
T	01/01/1968	REVUE DE L'ART
T	01/01/1994	SIGNES MUSIQUES
M	01/01/1995	UNIVERS DES ARTS
T	01/01/2001	ZEUXIS

Presse Culturelle, Sciences & Techniques

Presse Culturelle dont Littérature

T	11/05/1989	ECRIRE MAGAZINE
T	01/09/1996	GALAXIES
T	01/01/2005	KHIMAIRA
T	01/10/1983	L'INFINI
T	01/01/1900	L'INFORMATION LITTERAIRE
T	01/01/1910	LA NOUVELLE REVUE FRANCAISE
M	15/03/1966	LA QUINZAINE LITTERAIRE
M	01/04/2004	LA REVUE LITTERAIRE
M	01/11/1966	LE MAGAZINE LITTERAIRE
M	01/10/1992	LE MATRICULE DES ANGES
M	01/09/1975	LIRE
T		POESIE
T		POETIQUE
T	01/04/2005	POLAR ET CRIMES
T	01/01/1971	ROMANTISME
M	01/04/1998	SCIENCE FICTION MAGAZINE

dont Beaux-Arts

T	01/01/2005	ART 21
T	01/03/1999	ART ACTUEL
M	01/01/1991	ART PRESS

T	01/01/1987	ART SUD
T	01/02/1982	ARTENSION
T	01/06/2004	ARTISTE PLURIEL
T	01/10/1989	ARTS
T	01/03/2002	AZART
M	01/01/1983	BEAUX ARTS
M	01/01/1976	CONNAISSANCE DES ARTS
T	01/05/1997	DANSE LIGHT
M	01/01/1983	DANSER
M	01/04/1991	DOSSIER DE L'ART
T	01/06/2002	L'ART DE L'ENLUMINURE
T	01/01/1976	L'AVANT SCENE OPERA
M	01/01/1950	L'AVANT SCENE THEATRE
M	01/01/1955	L'OEIL
T	01/09/2003	L'OFFICIEL GALERIES ET MUSEES
T	01/02/2003	LE JOURNAL DE LA CULTURE
M	01/03/1994	LE JOURNAL DES ARTS
T	01/02/2004	MIROIR DE L'ART
T	01/06/1998	MOUVEMENT
T	01/01/2005	PARCOURS DES ARTS
T	01/12/2003	REVISTA
T	01/01/1968	REVUE DE L'ART
T	01/01/1994	SIGNES MUSIQUES
M	01/01/1995	UNIVERS DES ARTS
T	01/01/2001	ZEUXIS

dont Culture générale

T	01/04/2001	14 18
T	01/04/2005	2EME GUERRE MONDIALE
M	01/12/1983	39 45 MAGAZINE
T	01/02/1986	AR MEN
M	01/01/1964	ARCHEOLOGIA
T	01/04/2004	BATAILLES
T	01/03/1997	BATAILLES AERIENNES
T	01/09/1996	BIEN DIRE
M	01/01/1982	CHASSE MAREE
T	01/05/2002	CORRESPONDANCES
T	01/01/1978	DEMEURES ET CHATEAUX
T	01/01/1952	DIOGENE
T	01/02/2005	DOSSIER D'ACTUALITE DE L'HISTOIRE
M	01/01/1974	DOSSIERS D'ARCHEOLOGIE
T	01/06/1997	DOSSIERS SECRETS DE L'HISTOIRE
M	15/01/2005	ENGLISH NOW
M	01/10/1932	ESPRIT
T	15/06/2005	GLOIRE ET EMPIRE
T	01/07/2003	GO ENGLISH !
T	01/01/2002	HISTOIRE ANTIQUE
M	01/01/2000	HISTOIRE DE GUERRE BLINDES ET MATERIEL
T	01/04/2005	HISTOIRE ET IMAGES MEDIEVALES
T	01/04/2002	HISTOIRE ET PATRIMOINE
M	01/01/1995	HISTORIA
T	01/01/2001	HISTORIA THEMATIQUE
M	01/01/1987	I LOVE ENGLISH
M	01/09/1995	I LOVE ENGLISH JUNIOR
T	01/01/1994	L'ARCHEOLOGUE
M	01/05/1978	L'HISTOIRE
T	01/07/2002	LA NOUVELLE REVUE D'HISTOIRE
T	01/02/2000	LA REVUE NAPOLEON
Z	01/01/1998	LE GENRE HUMAIN
T	01/10/2004	LE MEDIEVISTE MAGAZINE

T	01/01/2002	LES ARCHIVES DES TEMPS MEDIEVAUX
T	01/07/2005	LES DOSSIERS DE LA 2 ^{ME} GUERRE MONDIALE
T	01/04/2004	LES GRANDS PERSONNAGES DE L'HISTOIRE
T	01/04/2002	LES TEMPS MEDIEVAUX
T	01/10/1945	LES TEMPS MODERNES
T	01/04/1989	MARINES ET FORCES NAVALES
T	01/01/1998	MARINES MAGAZINE
T	01/11/1997	MOYEN AGE
M	01/09/2004	MUZE
T	01/03/2000	NAPOLEON 1ER
T	01/01/2001	NAVIRES ET MARINE MARCHANDE
T	01/05/2003	NOS ANCETRES
M	01/05/1984	NOTRE HISTOIRE
T	15/02/2005	RELIGIONS ET HISTOIRE
M	01/01/1829	REVUE DES DEUX MONDES
T	01/03/2005	RICHESSES DE L'HISTOIRE
T	01/01/1993	RUE DESCARTES
M	01/03/1947	SELECTION DU READER'S DIGEST
T	01/01/1999	SIGNES ET SENS
T	01/10/1999	SOFA
T	01/01/2004	SOLDATS NAPOLEONIENS
M	01/01/1991	TODAY IN ENGLISH
T	01/11/2001	TOUTANKHAMON MAGAZINE
M	01/01/1987	TRADITION MAGAZINE
M	01/01/1985	VOCABLE ALL ENGLISH
M	29/11/1984	VOCABLE ALLEMAND
M	29/11/1984	VOCABLE ANGLAIS
M	01/03/1985	VOCABLE ESPAGNOL

Sciences & techniques (vulgarisation scientifique)

M	01/04/1999	ASTRONOMIE MAGAZINE
M	01/03/1982	BIOFUTUR
T	01/03/2003	CERVEAU ET PSYCHO
M	01/01/1997	CIEL ET ESPACE
M	01/10/1999	COSINUS
T	01/03/2003	ERUPTION
T	01/01/2004	ESPACE MAGAZINE
M	01/10/1995	EUREKA
M	01/01/1975	FUTURIBLES
M	01/05/1970	LA RECHERCHE
T	01/02/1991	LES CAHIERS DE SCIENCE ET VIE
T	01/06/2000	LES DOSSIERS DE LA RECHERCHE
T	01/01/1993	LES DOSSIERS POUR LA SCIENCE
T	01/12/2000	LES GENIES DE LA SCIENCE
T	01/11/2005	LES GRANDS DOSSIERS DES SCIENCES HUMAINES
T	15/05/2005	NAUTILUS
M	01/11/1977	POUR LA SCIENCE
M	01/11/1913	SCIENCE ET VIE
T	31/12/1984	SCIENCE ET VIE HORS SERIE
M	01/01/1989	SCIENCE ET VIE JUNIOR
T	01/08/2005	SCIENCE MAGAZINE
T	01/08/2000	SCIENCE REVUE
M	01/01/1947	SCIENCES ET AVENIR
M	15/11/1990	SCIENCES HUMAINES
T	01/10/1987	TANGENTE

Presse Maison, Décoration et Jardin

Maison, Décoration

M	01/04/2000	AD ARCHITECTURAL DIGEST
T	01/05/1985	AGRANDIR SA MAISON
Z	01/05/1999	AMBIANCE ABRIS COUVERTURES VERANDAS
T	01/01/1990	AMBIANCE PISCINES INTERNATIONAL
T	25/03/2004	ARCHITECTURE BOIS ET DEPENDANCE
T	01/01/1987	ART ET DECORATION
T	01/09/2000	BRICOLER DU COTE DE LA MAISON
T	15/02/2005	BURDA DECORATION DE REVE
T	01/06/2003	BYZANCE
T	01/04/2003	C DECO
T	01/03/2000	CAMPAGNE DECORATION
T	01/05/2005	CHALET ET MAISONS BOIS
T	01/01/1980	CHEMINEES MAGAZINE
T	01/07/2002	COULEURS BOIS
T	01/01/1984	CUISINES ET BAINS MAGAZINE
M	01/12/1987	ELLE DECORATION
T	30/10/2003	ESPACES A VIVRE
T	01/01/2005	ESPRIT DECO
M	01/03/2000	FAIRE CONSTRUIRE SA MAISON
T	01/10/1996	FAIRE FAIRE
T	01/09/2002	FEMININ DECORATION
T	01/02/2005	HABITAT NATUREL
T	01/03/2005	HABITATIONS EXCLUSIVES
T	01/09/2002	IDEES DE SCRAP
T	01/10/2003	IDEES MAISON ET CUISINE
T	01/01/2005	INTERIEURS CAMPAGNES
T	01/10/2000	L'ART DE LA CHEMINEE
T	02/01/2005	L'ART DE LA MAISON
T	01/02/2001	LA MAISON ECOLOGIQUE
M	05/02/1988	LE JOURNAL DE LA MAISON
T	01/01/1991	LE JOURNAL DU BOIS
T	01/10/1985	MAISON BRICOLAGE DECORATION
T	01/11/1997	MAISON CREAMANIA
T	01/02/2001	MAISON CREATIVE
T	01/01/1999	MAISON DECORS ET INTERIEURS
T	01/01/1995	MAISON ET CUISINE
M	01/09/2001	MAISON ET JARDIN PASSION
T	01/02/2003	MAISON ET SALLE DE BAINS
T		MAISON ET TRAVAUX
T	01/01/1946	MAISON FRANCAISE
T	01/01/1974	MAISON MAGAZINE
T	01/03/2003	MAISON REVUE
T	01/10/2005	MAISON REVUE ET JARDIN
T	01/01/2005	MAISON REVUE SPECIAL CAMPAGNE
T	01/03/2004	MAISON VILLAGES ET CAMPAGNE
T	01/07/1995	MAISONS A VIVRE
T	01/01/2003	MAISONS A VIVRE CAMPAGNE
T	01/05/1999	MAISONS COTE EST</

T	01/04/2005	MAISONS ET PLANS
T	01/09/1997	MARIANNE MAISON JARDIN
T		MARIE CLAIRE MAISON
T	01/01/1967	PISCINES & SPAS MAGAZINE
T	15/02/2005	PRIMA MAISON
T	01/05/1994	RESIDENCES DECORATION
T	01/05/1993	RESTAURER ET DECORER SA MAISON
H	01/01/1928	RUSTICA
M	01/01/1924	SYSTEME D
T	01/06/1996	TECHNIQUES PISCINES
T	01/11/2004	TOP DECO
M	01/04/2005	TOUT REUSSIR DE LA MAISON AU JARDIN - DNA
M	01/05/2005	TOUT REUSSIR DE LA MAISON AU JARDIN - Sud Ouest
T	01/01/1997	TOUTE LA MAISON
T	01/01/1955	VMF
T	01/03/1947	VOTRE MAISON VOTRE JARDIN

Jardin

T	01/03/1999	100 IDEES JARDIN
M	15/02/2005	BURDA JARDIN FACILE
T	01/04/2003	COULEURS JARDIN
T	01/09/2004	CREATIONS FLORALES
T	01/10/1996	DETENTE JARDIN
T	01/01/2000	DOSSIERS DECOUVERTES
T	29/09/1966	GUIDE MON JARDIN MA MAISON
T	01/05/2003	JARDIN MAGAZINE
T	01/04/1984	JARDIN PRATIQUE
T	01/06/2005	JARDINER BIO MAGAZINE
M	01/01/1931	L'AMI DES JARDINS ET DE LA MAISON
T	01/04/1995	LA GAZETTE DES JARDINS
T	01/09/2004	LES CAHIERS DU POTAGER
M	01/04/1958	MON JARDIN ET MA MAISON
T	01/06/1998	PLAISIR DU POTAGER
M	05/05/1876	POUR NOS JARDINS
T	15/12/2004	SOLUTIONS JARDIN

Presse Economique

T	01/01/2001	ACTION FUTURE
M	01/09/1991	CAPITAL
H	01/06/1982	CHALLENGES
M	01/01/1986	ENJEUX LES ECHOS
H	28/01/1974	INVESTIR HEBDO
T	01/01/1990	INVESTIR MAGAZINE
M	09/12/1987	INVESTISSEMENT CONSEILS
T	01/01/2004	ITHOS
M	01/09/1967	L'EXPANSION
H	01/05/2000	L'HEBDO BOURSE PLUS.COM
H	01/02/1983	LA LETTRE DES PLACEMENTS DU PARTICULIER
H	05/05/1945	LA VIE FINANCIERE
H	01/01/1867	LE JOURNAL DES FINANCES
H	01/01/1975	LE NOUVEL ECONOMISTE
H	01/01/1989	LE REVENU - L'hebdo
M	01/01/1995	LE REVENU - Magazine
M	01/03/1995	MANAGEMENT
M	01/01/1970	MEMENTO
M	27/01/1979	MIEUX VIVRE VOTRE ARGENT

Presse Féminine

dont Mode et luxe

M	01/10/1988	AVANTAGES
Z	01/03/2001	DEALER DE LUXE
T	01/01/2004	DEDICATE
T	01/07/1999	DOUBLE
H	01/11/1945	ELLE
M	01/03/1988	GLAMOUR
T	01/04/2002	GLOSS
T	01/07/1999	IDEAT
M	01/05/1997	JALOUSE
M	01/11/1998	L'OFFICIEL 1000 MODELES
M	01/01/1921	L'OFFICIEL DE LA COUTURE ET DE LA MODE DE PARIS
T	01/01/1960	MARIAGES
M	01/01/1923	MARIE CLAIRE
M	01/03/1995	MARIE FRANCE
T	01/01/1999	MARIEE MAGAZINE
T	01/12/1998	MARIONS NOUS !
T	01/09/2003	MILK
T	01/01/1997	MIXTE
T	01/01/2004	NANTES FEMMES
M	01/03/1999	NUMERO
T	01/08/2003	STILETTO
M	01/01/1921	VOGUE

dont Arts ménagers

M	01/01/1973	1000 MAILLES
M	25/08/1976	ANNA
T	01/01/2004	BAMBINO TRICOT
M	01/07/2004	BOITE A MALICE
T	15/02/2005	BURDA L'ESSENTIEL DE LA COUTURE
T	01/03/2004	BURDA PATCHWORK
T	01/09/2004	CREATIF SPECIAL
T	01/01/1981	CREATION CROCHET
M	01/11/1999	CREATION MAISON PASSION
M	01/01/1971	CROCHET D'ART
M	01/12/1987	CUISINE ACTUELLE
T	01/08/2003	CUISINE BIO
T	01/02/2003	CUISINE MAGAZINE
T	01/06/2002	CUISINE REVUE
T	15/09/2005	CUISINER AU JOUR LE JOUR
T	01/05/1998	DE FIL EN AIGUILLE
T	01/03/1999	ELLE A TABLE
T	01/02/2005	EWA CROCHET
T	01/02/2005	EWA PATCH
M	01/01/1986	FAIT MAIN
T	01/12/2003	FEMININ CUISINE
M	01/10/1983	GUIDE CUISINE
T	01/11/2004	HISTOIRES DE PAGES
T	01/04/2001	IDEAL BRODERIE
T	01/01/2003	IDEAL LAYETTE
T	01/04/1985	IDEAL PATISSERIE
T	01/02/2005	IDEAL PATISSERIES DE NOS GRANDS MERES
T	01/03/2002	IDEAL TRICOT
T	01/10/2003	IDEES BRODERIE COUTURE
T	01/01/1987	IDEES MAGAZINE

H	01/01/1899	JOURNAL DES MENAGERES
M	01/01/1995	L'ART DE BIEN RECEVOIR
T	01/11/2004	L'ATELIER DES LOISIRS CREATIFS
T	01/11/2004	LA PASSION DU POINT DE CROIX
T	09/01/2004	LE JOURNAL DE LA CUISINE ET DU VIN
M	01/10/1995	LES IDEES DE MARIANNE
T	01/01/2000	MAGIC ART
T	01/09/1996	MAGIC PATCH
T	15/02/2005	MAINS & MERVEILLES BRODERIE CREATIVE
T	01/01/1997	MAINS ET MERVEILLES
M	01/01/1997	MARIANNE MAISON
T	01/05/1991	MARIE CLAIRE IDEES
T	01/04/1998	MAXI CUISINE
T	01/06/1998	OPTIONS CUISINE ET SALLE DE BAIN
T	01/11/1995	OUVRAGES BRODERIE
T	01/06/1996	OUVRAGES TRANSFERTS
T	01/02/2004	PASSION DU PATCHWORK
T	15/09/2005	PASSION SCRAPBOOKING
T	01/01/2004	PERLES ET CREATIONS
T	01/07/2000	PLAISIRS GOURMANDS
T	01/05/1999	POINT DE CROIX MAGAZINE
T	01/02/1994	PRIMA CUISINE GOURMANDE
T	01/09/1997	QUILTANIA
T	01/09/2004	REGAL
T	15/05/2005	STARS & CUISIN
T	15/09/2004	TABLEAUX POINT DE CROIX
M	01/02/2005	VIVRE A TABLE

dont Santé & Beauté

M	01/01/1998	BELLE SANTE
M	01/08/2005	COTE SANTE
M	01/01/2004	FEMININ PRATIQUE PSYCHO
T	01/02/2003	FEMININ SANTE
T	01/12/2000	FEMME ET VIE
T	01/04/2001	IDEAL COIFFURE
M	01/01/1992	MEDECINE DOUCE
T	01/07/1985	MEDECINE NATURELLE ET LONGEVITE
T	01/06/2003	NUTRIFORM MAGAZINE
T	01/01/1996	PHARMACIE NATURELLE
T	01/09/2000	PHMAG
T	01/04/2001	PLANTES ET NATURE
T	01/08/2004	PSYCHO ET BIEN ETRE
T	23/10/1991	REponses SANTE
M	01/01/1976	SANTE MAGAZINE
T	01/11/2004	SANTE NEWS
M	01/03/2002	SAVOIR MAIGRIR
M	01/10/1990	TOP SANTE
M	31/07/1963	VIE NATURELLE
T	28/02/2004	VIVRE ZEN
M	01/01/1933	VOTRE BEAUTE
T	01/05/2005	ZEN ATTITUDE

dont Féminin généralistes

M	01/01/1961	20 ANS
M	01/06/1996	ATMOSPHERES
M	01/01/1980	BIBA
M	01/06/2002	BIEN DANS MA VIE
M	20/12/1988	BURDA
Z	01/01/1950	BURDA SPECIAL

T	01/09/2004	CHOCOLATE
M	01/12/1973	COSMOPOLITAN
M	01/01/1947	COTE FEMME
T	01/06/1999	DIVAS
M	01/05/1997	DS
T	15/03/2005	ELLE A PARIS
M	15/03/2004	ESPRIT FEMME
M	01/02/1993	FAMILI
H	01/10/1984	FEMME ACTUELLE
Z	01/10/2004	FEMMES D'ICI
T	15/06/2005	GAZELLE
M	01/06/2000	ISA
H	01/01/1877	LES VEILLEES
T	01/01/2003	LYON FEMMES
H	01/09/1986	MAXI
M	01/07/2001	MISS EBENE
M	01/01/1919	MODES ET TRAVAUX
M	21/09/2005	MOOD MAGAZINE
M	01/01/2000	NEUF MOIS MAGAZINE
H	01/05/1947	NOUS DEUX
T	01/01/1995	OUI MAGAZINE
M	01/10/1982	PRIMA
M	01/03/1996	QUESTIONS DE FEMMES
M	01/06/2002	VIVRE AU FEMININ

Presse des Jeunes & Bandes dessinées

dont Enfants

T	01/03/1999	ACTION MAN
T	01/07/2003	ADIBOU MAGAZINE
T	15/05/2004	ANIMALOU
T	01/11/2003	ART KID'S
T	01/04/2005	ASPEN COMICS
M	01/10/1978	ASTRAPI
T	01/06/2003	ASTUCES MANIA
M	01/09/1991	BABAR
M	01/07/1995	BARBIE MAGAZINE
T	01/01/1970	BATMAN ET SUPERMAN
T	01/04/2004	BELLE PRINCESSE
M	01/09/1986	BONJOUR
T	01/07/2000	BUGS BUNNY JEUX
T	01/07/2000	BUGS BUNNY MAGAZINE
T	01/01/2005	BUGS BUNNY POCHE
M	15/08/2004	CAPSULE COSMIQUE
T	01/01/2004	CAPT'AIN NEMO
M	04/07/1966	CAPT'AIN SWING
M	01/03/2005	CHARLOTTE AUX FRAISES
T	15/08/2003	CLIC D'API
M	01/07/1998	D LIRE
M	19/09/1989	D MANGAS
M	01/01/1987	DAUPHIN
T	01/01/2005	DINOS ET MONSTRES
T	15/10/2004	DORA
T	01/09/2003	ENFANTS CREATIFS
T	01/09/1995	FLECHES RECRE
T	01/10/2002	GALOPIN
M	16/12/1988	IMAGES DOC
M	01/09/1979	J MAGAZINE
T	22/01/2004	J'AIME LA BD
T	01/06/2005	J'AIME LES ANIMAUX...
T	01/11/2005	J'AIME LES PONEYS
M	01/02/1977	J'AIME LIRE
M	01/09/1999	J'APPRENDS A LIRE
M	15/12/1988	JE LIS DEJA
M	01/10/1992	JE LIS DES HISTOIRES VRAIES
T	01/01/2003	JOUE AVEC THEO
M	01/09/1998	JULIE
M	01/04/2002	KID PADDLE MAGAZINE
T	01/01/2005	KIDS CARTOONS
M	01/07/1999	KIDS' MANIA
T	01/07/2002	KID'Z FILMS
T	01/01/1985	L'ECOLE DES MOTS CROISES
M	01/09/1993	L'HEBDO LE MONDE DES ADOS
M	01/05/1998	LANFEUST MAG
H	01/02/1934	LE JOURNAL DE MICKEY
T	15/07/2005	LE MAG JEUX
M	01/01/1997	LE PETIT LEONARD
M	01/10/1972	LES BELLES HISTOIRES
H	01/03/1995	LES CLES DE L'ACTUALITE JUNIOR
T	01/01/1961	LES ENFANTS S'AMUSENT
T	01/12/2004	LES JEUX DES 5 7 ANS
T	01/08/2005	LES MERCREDIS DE ZOE
M	01/09/2003	LES P'TITES PRINCESSES
T	01/12/2004	MANGA KIDS PLUS
T	01/11/2002	MANGA SPIRIT
M	01/09/2003	MANON
T	01/06/2003	MARIN MALIN
T	06/07/2005	MES JEUX 5-6 ANS
T	06/07/2005	MES JEUX 7-8 ANS
T	06/07/2005	MES JEUX DES 8 ANS
M	15/08/2003	MES PREMIERS J'AIME LIRE
T	01/01/1983	MICKEY JEUX
T		MICKEY PARADE
M	01/01/1999	MOBICLIC
M	01/11/1987	MOI JE LIS
T	01/09/1988	MON PETIT PONEY
T	30/11/2004	MON PREMIER MAGAZINE BARBIE
T	01/01/1901	MOTS MELES ENFANTS
T	01/12/2001	MULTIJEUX ENFANTS
T	01/02/2005	PETIT CHEVALIER
T	01/10/2005	PETIT PIRATE
T	01/12/2005	PETITE DANSEUSE
M	29/12/1971	PICSOU MAGAZINE
M	15/02/1969	PIF GADGET
M	01/09/2003	PIROUETTE
T	01/04/1992	PLANETE JEUX ENFANTS
M	01/03/1966	POMME D'API
T	01/09/1995	POMME D'API SOLEIL
M	01/12/2002	PRINCESSE
T	01/06/2005	PRINCESSE LECTURE
T	01/02/2005	SCHTROUMPF MAG
M	01/12/1998	SCIENCE ET VIE DECOUVERTES
T	31/03/2004	SCOOBY DOO
M	01/07/2004	SPIDERMAN MAGAZINE
T	01/06/1977	SUPER PICSOU GEANT
M	01/01/1970	SUPERMAN
T	01/02/2002	TITI ET GROSMINET
M	01/10/2000	TOBOCLIC
M	01/01/1980	TOBOGGAN
T	01/04/1998	TOM ET JERRY
T	01/03/2005	TOP COMICS
M	01/10/1985	TOUPIE

T	01/06/2005	TOUPIES DE COMBAT
M	01/04/1998	TOUT A LIRE
M	01/09/2004	TULALU
M	01/10/2003	VIRGULE
T	01/06/2005	VIVE LA MER
M	01/04/1989	WAKOU
M	01/04/1987	WAPITI
M	01/10/1985	WINNIE
T	01/09/2004	WINX CLUB
M	01/03/1996	WITCH
M	01/09/1988	YOUPI
M	01/12/2004	ZAZA MIMOSA

dont Adolescents

M	01/04/1991	ANIME LAND
M	01/08/1994	ARKEO JUNIOR
T	01/02/2002	BART SIMPSON
M	15/06/2005	BATMAN
T	01/08/2005	BOYSTARS
T	01/06/2002	COYOTTE MAG
T	01/09/1997	FAN 2
T	01/09/2005	FILOTEO
T	01/01/2004	GENERATION R AND B
M	01/09/2002	GEO ADO
M	01/03/1992	GIRLS !
T	01/01/2002	GRAFF IT !
T	01/05/2001	GRAFFBOMBZ
M	01/07/2003	HIT MACHINE GIRL
T	01/04/2005	INNER CITY
M	01/09/2002	JAPAN VIBES
M	31/01/1984	JE BOUQUINE
M	01/06/1987	JEUNE ET JOLIE
M	01/01/2003	J'KIFF TRO
T	01/01/2005	KIFF CLUB
T	01/12/2002	KOGARU
M	15/01/2005	KOTCHUP
H	01/09/1984	LE JOURNAL DES ENFANTS
T	01/02/2005	LE MONDE DES STARS
T	01/07/2005	LES CHRONIQUES DE SPAWN
H	19/03/1992	LES CLES DE L'ACTUALITE
M	01/09/1999	LES P'TITES SORCIERES
M	01/09/2000	LES SIMPSON
T	01/02/1998	LIKE HIT !
M	01/09/2001	LOLIE
T	01/12/2002	MAGIC ACADEMY
T	01/07/2003	MAGIC PEOPLE
Z	01/11/20	

T 01/11/2005 STAR CONFIDENCES
 T 01/09/2005 STAR GEANT
 T 01/06/2003 STAR LOOK
 T 01/01/2004 STAR LOVE
 T 01/02/2005 STAR N°1
 T 05/03/2004 STAR SECRET
 T 01/07/2005 STARS FOR YOU
 M 10/03/1988 SUPER
 M 01/01/1999 TCHO !
 M 01/07/2000 TOO MUCH !
 T 01/07/2005 TOP FAN
 T 01/01/2005 TOTAL STARS
 M 01/09/1986 TREMPIN
 T 01/07/2004 VEDETTE PLUS MAG
 T 01/01/2004 ZIC STAR

dont Lycéens, Etudiants

T 01/05/1999 BLAST
 T 01/01/1985 ESPACE PREPAS
 M 01/01/1975 L' ETUDIANT
 T LA VOIX L'ETUDIANT
 M 01/01/1998 LES DOSSIERS DE L'ACTUALITE
 T 15/02/2005 L'OBS ETUDIANTS
 T 01/10/2000 ORIENTATIONS
 M 01/02/1981 PHOSPHORE
 T 15/08/2005 PHOSPHORE ETUDES
 T 01/01/1999 TANGENTE SUP

dont Jeux/Eveil

M 15/06/1987 ABRICOT
 T 01/02/2005 ABRICOT JEUX
 M 01/04/1989 BAMBI
 T 01/11/2000 BILOU
 T 01/02/1996 BRICO JUNIORS
 M 01/01/1992 DADA
 M 01/01/1991 DOPIDO
 M 01/09/1986 DOREMI
 T 01/09/1994 FLECHES ENFANTS
 T 01/06/2005 GLOP GLOP
 M 01/09/2002 HISTOIRES POUR LES PETITS
 T 15/10/2003 LE JOURNAL DE PETIT OURS BRUN
 T 01/12/2005 LES ZOUZOUS
 M 01/10/1999 MILLE ET UNE HISTOIRES
 T 01/09/1995 PAPOUM
 T 01/04/1997 PATALO
 M 15/08/2004 PETITES HISTOIRES POUR LES TOUT PETITS
 T 01/01/1998 PETITES MAINS
 M 01/01/1989 PICOTI
 M 01/09/1986 POPI
 T 01/01/2004 TOM'TI TOM'TA
 M 01/01/2003 TRALALIRE
 T 01/01/1990 WINNIE JEUX
 T 01/02/2001 WINNIE LECTURE

Presse des Loisirs

dont Cinéma, Vidéo

M 01/05/1990 LES ANNEES LASER
 M 01/01/1961 L' AVANT SCENE CINEMA

M 01/01/1953 LES CAHIERS DU CINEMA
 M 01/10/1987 CAMERA VIDEO ET MULTIMEDIA
 M 01/04/1997 CINE LIVE
 M 01/09/1998 CINEMA CHEZ SOI
 M 01/07/2002 DVD LIVE
 M 01/11/1999 DVD MANIA
 M 01/06/1977 L' ECRAN FANTASTIQUE
 M 01/11/1997 HOME CINE DVD VIDEO
 M 01/01/2005 KUMITE
 M MAD MOVIES
 M 01/07/1989 POSITIF
 M 01/11/1976 PREMIERE
 M 01/05/2002 SCORE
 M 25/02/1987 STUDIO MAGAZINE
 T 01/06/1995 LUCASFILM MAGAZINE
 T 01/01/1999 ONE
 T 01/01/2000 SERIES MAG
 T 01/09/2001 SERIES ZAP
 T 05/12/2003 ARTHELIUS
 T 01/04/2001 BUFFY CONTRE LES VAMPIRES
 T 01/09/2001 CINE FILM
 T 01/03/2005 GOLD
 T 01/01/1998 REPERAGES
 T 01/08/2000 SERIES TV
 T 01/07/2004 SMALLVILLE
 T 01/01/2000 SPIRIT MAGAZINE

dont Photographie

T 01/02/2005 AQUAMONDE
 M 01/06/1976 CHASSEUR D'IMAGES
 M 01/08/2004 DECLIC PHOTO MAGAZINE
 T 01/12/2003 DIGITAL WORLD
 T 01/01/2005 ERE NUMERIQUE
 T 15/10/2003 IMAGES MAGAZINE
 M 01/11/1998 MICRO PHOTO VIDEO
 M 01/08/2004 OBJECTIF PHOTOS
 M 01/09/1967 PHOTO
 T 15/03/2004 PHOTO FAN
 T 01/05/1999 PHOTO NOUVELLES
 T 01/01/2003 PHOTO NUMERIQUE MAGAZINE
 T 01/01/2001 PICTURES NET GATE.COM
 M 01/01/2003 REFLEX(E) NUMERIQUE
 M 01/03/1992 REPONSES PHOTO

dont Tourisme, Gastronomie

T 01/04/2003 3 ETOILES
 T 01/06/1998 AFRIQUE PASSION
 T 01/10/1993 ALPES LOISIRS
 T 01/01/1990 ALPES MAGAZINE
 T 01/01/2004 AUTREPART
 T 01/01/1995 BALADES
 T 01/03/2005 BALADES GOURMANDES
 T 01/06/1998 BIERE MAGAZINE
 T 01/12/1994 BOURGOGNE AUJOURD'HUI
 T 01/04/1995 BOURGOGNE MAGAZINE
 T 01/08/1998 BRETAGNE MAGAZINE
 T 28/01/2004 CARNETS D'AVENTURES
 T 01/10/1996 CHAMPIGNONS MAGAZINE
 T 01/07/2004 CHEFS ET SAVEURS
 T 01/06/1999 CIGARES SPIRITS & CO
 T 01/06/2003 CITY MAGAZINE

T 01/02/1998 CLUB CIGARE
 T 01/02/2003 CUISINE CREATIVE
 T 01/04/1995 CUISINE ET TERROIRS
 T 01/01/1948 CUISINE ET VINS DE FRANCE
 Z 01/12/2005 DESTINATION GRAND SUD
 T 01/12/2000 DESTINATION GUADELOUPE
 T 01/05/1991 DETOURS EN FRANCE
 T 01/07/2004 ECOTOURISME MAGAZINE
 T 01/01/1998 EN ALSACE
 T 01/07/2004 EN PASSANT PAR LA LORRAINE
 M 01/12/1982 FLUVIAL
 T 15/08/2003 FORETS MAGAZINE
 T GAULT MILLAU
 M 01/03/1979 GEO
 M 01/01/1982 GRANDS REPORTAGES
 Z 01/01/1983 GUIDE CURIEN DE LA NEIGE
 T 01/10/2002 HOTEL ET LODGE
 T 01/03/2000 INTERNET ET TOURISME
 Z 01/06/2000 KALLISTE
 T 01/01/1999 L' ALPE
 T 01/12/1982 L' AMATEUR DE BORDEAUX
 T 01/06/1994 L' AMATEUR DE CIGARE
 T 01/03/1993 L' ARGUS DES VOYAGES
 T 30/04/1990 L' ART DE VOYAGER
 M 01/01/1947 LA REVUE DU VIN DE FRANCE
 T 01/03/2003 LARGEVISION MAGAZINE
 M 01/04/1988 LE MONDE DU CAMPING CAR
 T 01/12/2001 MASSIF DES VOSGES MAGAZINE
 T 01/03/2005 MATCH DU MONDE
 T 01/04/1994 MEDITERRANEE MAGAZINE
 M 01/10/1999 NATIONAL GEOGRAPHIC
 T 01/04/2005 PARTIR PLONGER
 T 01/01/2002 PASSE FRONTIERES
 T 01/03/1996 PAYS DE NORMANDIE
 T 01/12/2003 PAYS DE RHONE ALPES
 T 01/01/2000 PLANET VINS ET SPIRITUEUX
 M 01/11/1998 MICRO PHOTO VIDEO
 T 01/01/1997 PROVENCE MAGAZINE
 T 01/12/1988 PYRENEES MAGAZINE
 T 01/09/1989 SAVEURS
 T 01/06/2005 STANTARI
 T 01/08/2003 TERRA CORSA
 T 01/10/2001 TERRE DE PROVENCE
 T 01/07/1999 TERRE DE VINS
 M 01/11/1986 TERRE SAUVAGE
 M 01/03/1999 TREK MAGAZINE
 T 01/06/1988 ULYSSE
 T 01/01/2003 VACANCES PAS CHER
 T 01/06/2005 VAL DE LOIRE
 T 01/01/2003 VENT SUD
 T 01/02/1993 VILLAGE MAGAZINE
 T 01/06/1985 VINS ET GASTRONOMIE
 T 01/08/2002 VOYAGE DE LUXE
 T 01/03/2004 WHISKY MAGAZINE

dont Hi-Fi, Musique, Instruments

M 01/09/2001 ACCORDEON ET ACCORDEONISTES
 T 01/03/2004 ACOUSTIC GUITAR
 T 15/08/2005 BASSISTE MAGAZINE
 M 01/04/2004 BATTERIE MAGAZINE
 M 01/09/1986 BATTEUR MAGAZINE
 T 01/01/2002 BEST OF REGGAE
 T 01/04/2005 BLUES AGAIN !
 T 01/09/1996 BLUES MAGAZINE

T 01/09/1992 CHORUS
 M 01/05/1998 CLASSICA REPERTOIRE
 M 01/05/1993 CODA DIGITAL
 M 01/01/2002 COMPACT CROSSROADS
 T 01/07/2005 CRYPT'O GOTHES
 T 01/11/2000 D SIDE
 M 01/01/1972 DIAPASON
 T 01/10/2002 DIGITAL HIP HOP
 T 01/01/2003 DIGITAL ROCK
 M 01/01/1997 GROOVE
 T 01/02/1995 GUITAR COLLECTOR'S
 M 01/03/1994 GUITAR PART
 T 01/04/1999 GUITARE CLASSIQUE
 T 01/05/2004 GUITARE XTREME
 M 01/01/1989 GUITARIST
 M 01/03/1994 HARD N'HEAVY
 M 01/10/1992 HAUTE FIDELITE
 M 01/11/1969 HIFI VIDEO HOME CINEMA
 M 01/01/1935 JAZZ HOT
 M 01/12/1954 JAZZ MAGAZINE
 M 01/01/1995 JAZZMAN
 M 01/10/1984 JUKE BOX MAGAZINE
 M 01/07/1987 KEYBOARDS RECORDING
 M 01/01/1980 LE MONDE DE LA MUSIQUE
 M 01/01/2004 LES INROCKS 2
 H 01/03/1986 LES INROCKUPTIBLES
 T 01/07/2003 LES MEILLEURES MUSIQUES CELTIQUES
 M 01/03/1995 MAGIC
 T 01/10/1995 METALLIAN
 T 01/11/2004 MUZIQ
 T 01/01/1997 NATTY DREAD
 T 01/03/2000 PIANISTE
 T 01/11/2004 PLANETE R&B
 M 01/05/1992 PLATINE
 M 01/03/1995 PRESTIGE AUDIO VIDEO
 T 01/01/2001 PUNK RAWK
 M 01/01/2000 RAGGA
 M 01/06/1998 RAP
 M 01/10/2004 RAP MAG
 T 01/01/2001 RAP US
 T 01/08/2005 RAP ZONE
 M 01/09/1976 REVUE DU SON ET DU HOME CINEMA
 M 01/10/1966 ROCK ET FOLK
 M 01/07/2001 ROCK HARD
 T 01/01/2005 ROCK LAND
 M 01/12/2000 ROCK MAG
 M 01/07/2004 ROCK ONE
 M 01/08/1992 ROCK SOUND
 M 01/10/2002 ROLLING STONE
 M 01/04/1995 RS MAGAZINE
 M 01/01/1978 SONO
 T 01/01/2003 SONO ACHAT
 T 01/12/2001 SOUL R&B
 M 01/09/2003 THESOURCE
 T 01/01/2001 TRACK LIST
 M 01/07/1997 TRAX
 T 15/10/2004 TRIBU ROCK
 M 01/11/2003 WHAT HIFI

dont Electronique, Modélisme

T 01/06/1998 AERO JOURNAL
 T 01/12/2004 AFM AVIATION FRANCAISE MAGAZINE
 M 01/01/1977 AIR FAN
 T 01/03/2001 AIRMAGAZINE

M 01/04/1995 AUTO MODELISME
 M 01/01/1981 AUTO RCM
 T 01/03/1993 AVIONS
 T 01/11/2003 BATAILLES ET BLINDES
 T 01/03/1995 BATEAU MODELE
 T 01/11/2002 BIJOUX A FAIRE SOI MEME
 T 01/10/2002 CADRES ET DECORATION
 T 01/01/1979 CONNAISSANCE DU RAIL
 M 01/06/1999 ELECTRONIQUE ET LOISIRS
 M 01/01/1978 ELECTRONIQUE PRATIQUE
 M 23/05/1978 ELEKTOR
 T 01/01/2005 FERROVISSIMO
 T 01/01/1995 FIGURINES
 M 01/01/1996 FLY INTERNATIONAL
 T 01/01/1998 IDEES DE CADRES
 T 01/11/1986 LE BOUVET
 M 01/01/1969 LE FANA DE L'AVIATION
 M 01/01/1997 LE TRAIN
 M 01/03/1937 LOCO REVUE
 T 01/09/1998 MILITARY ARMOR INTERNATIONAL
 T 15/12/2004 MILITOYS
 T 01/01/2002 MINITRACKS
 T 01/01/2003 MODEL
 T 01/01/1998 MODEL CAR MAGAZINE
 M 01/01/1949 MODELE MAGAZINE
 T 01/01/1936 MRA
 M 01/01/1942 MRB
 T 01/11/1999 NAVIRES ET HISTOIRE
 M 01/01/1995 RAIL PASSION
 M 01/10/2003 RC DRIVER
 M 01/04/1991 RC MARINE
 M 28/10/2003 RC PILOT
 M 01/01/2001 RC POWER MODELISME
 M 01/04/1994 RC RACING CARS
 M 01/05/1981 RCM
 M 01/03/1991 REPLIC
 M 01/01/1962 RMF
 T 01/01/1994 STEEL MASTERS
 T 01/01/2005 VEHICULES MILITAIRES MAGAZINE
 T 01/10/1997 VOIE LIBRE
 T 16/07/1980 VOIES FERREES
 T 01/11/1997 WING MASTERS

dont Jeux, détente

M 01/01/1978 BRIDGERAMA
 T 01/01/1975 CASUS BELLI
 T 01/05/2004 CHAMPS DE BATAILLE
 T 01/06/1999 COMIC'S
 T 01/01/2003 COMMENT GAGNER SUR LE NET
 M 01/01/1959 EUROPE ECHECS
 T 01/02/2005 JEUX GAGNANTS !
 M 01/12/2003 JEUX SUR UN PLATEAU
 M 10/04/1991 JOUER BRIDGE
 M 01/01/1960 LE BRIDGEUR
 T 01/02/1996 LES DOSSIERS DU JEU
 H 01/01/1986 LOTO FOOT MAGAZINE
 M 01/04/1996 LOTUS NOIR
 M 01/09/2005 MANA ROUGE
 T 01/01/1995 MIEUX JOUER MAGAZINE
 T 01/12/2000 RAVAGE
 T 01/12/1994 SANS BLAGUES
 M 01/05/1978 SCRABBLERAMA
 T 01/01/2003 TALISMAG

T 01/09/2002 TANGENTE JEUX ET STRATEGIE
 T 01/02/1995 VAE VICTIS
 M 01/01/1993 WHITE DWARF

dont Mots croisés, Codés, Sudoku

T 01/08/2003 1 2 3 FLECHES
 T 15/04/2005 100 FLECHES FACILES
 T 01/07/1999 100 MAXI CASES
 T 01/02/1999 100 VISUELS
 T 01/04/1999 1000 FLECHES
 T 22/04/1988 1000 MOTS
 T 01/02/1992 10000 CASES
 T 01/04/2005 101 GRILLES DE MOTS MELANGES
 M 01/11/2005 101 SUDOKU
 T 01/04/2005 150 GRILLES DE MOTS MELANGES
 M 01/09/2005 150 SUDOKU
 T 01/06/2005 200 JEUX
 T 15/05/2005 2000 FLECHES
 T 01/11/1988 2000 MOTS
 T 01/04/1995 20000 CASES
 T 04/04/1990 3000 FLECHES
 T 01/04/1990 3000 MOTS
 T 02/01/2004 30000 CASES
 M 27/10/2005 369 MAGIC SUDOKU
 T 01/01/2003 4000 FLECHES
 T 01/01/1999 4000 MOTS
 T 01/01/2000 50 FLECHES FACILES
 T 01/04/1994 5000 FLECHES
 T 01/11/1993 5000 MOTS
 T 01/01/1997 6 ETOILES
 T 24/02/2004 6000 FLECHES
 T 01/11/2003 6000 MOTS
 T 01/04/2000 7 ETOILES
 T 01/01/1999 7000 FLECHES
 T 01/01/1995 77 FLECHES
 T 13/08/2004 8000 MOTS
 M 24/12/2005 9 X 9 SUDOKU
 T 01/01/2005 90 JEUX
 T 01/05/2003 ANAFLECHES
 T 01/11/1995 ANAGRAMMES FLECHEES
 T 15/11/2003 ANAGRILLES FLECHEES
 T 01/01/1974 ARCANES
 T 01/01/1988 CADENCE
 M 21/11/2005 CARRÉS MALINS SUDOKU
 M 01/03/1979 CASCADE MOTS MEL' MASQUES
 T 01/01/2004 CASES 100%
 T 01/01/2004 CASES 30 GRILLES
 T 01/12/1999 CASES DECLIC
 T 01/08/2000 CASES LOISIRS
 T 01/01/2004 CASES MULTI
 T 01/01/2004 CASES MULTIMO GEANT
 T 01/01/1995 CASES PLUS
 T 01/05/2000 CASES POCKET
 T 15/07/2000 CASES SOLEIL
 T 26/12/2005 CASSE TETE SUDOKU
 M 01/01/1982 CHASSE CROISE
 T 15/05/2005 CHIFFRES CASES
 T 01/08/1994 CODES 4000
 T 01/01/1999 CODES 5000
 T 28/09/2004 CODES 6000
 T 15/12/2003 CODES 7000
 T 01/01/2004 CODES 80 GRILLES
 T 01/01/2000 CODES DECLIC
 T 12/10/2004 CODES DEGRE 3

T	01/12/2000	CODES DEGRE 4
T	01/10/1999	CODES ENIGMES
T	01/05/2005	CODES J'AIME
T	01/04/2000	CODES LOISIRS
T	01/11/1999	CODES NIVEAU 3
T	15/04/2000	CODES PLAISIR
T	01/12/1992	CODES PLUS
T	01/01/1994	CODES PLUS POUR TOUS
T	09/09/2004	CODES POCHE
T	01/10/2004	CODES PRATIQUE
T	01/06/1999	CODES SOLEIL
T	01/12/1999	CODES SUPER
T	01/05/2005	CROISES NIVEAU 2/3
T	27/08/2004	CROISES NIVEAU 3/4
T	27/10/2004	CROISES NIVEAU 4/5
T	28/12/2004	CROISES NIVEAU 5/6
T	01/01/1997	CROISES POCHE
T	01/06/2004	DESSI LOGIQUE +
T	01/05/2003	DESSILOGIQUE
T	15/10/2004	DESSILOGIQUE SPECIAL
T	01/01/1900	EN CROISANT LES MOTS
T	01/01/2002	EURO CASES
T	01/01/2002	EURO CODES
T	01/01/2002	EURO FLECHES
T	01/01/2002	EURO MELES
T	01/07/2003	FEMININ JEUX
T	01/10/2003	FEMME ACTUELLE JEUX
T	01/01/1972	FESTIVAL
T	01/01/1992	FLASH CASES
T	01/01/1999	FLECHES 1ER DEGRE
T	01/01/2003	FLECHES 2EME DEGRE
T	01/01/2003	FLECHES 3EME DEGRE
T	01/10/1995	FLECHES BASIQUES
T	01/11/2000	FLECHES CHAMPION
T	01/06/2000	FLECHES COOL
T	01/01/2003	FLECHES DE SAISONS
T	01/11/1999	FLECHES DECLIC
T	01/05/2003	FLECHES DECLIC PETIT FORMAT
T	01/09/2005	FLECHES DEGRE 0-1
T	01/03/2001	FLECHES DEGRE 1-2
T	01/10/2005	FLECHES DEGRE 3
T	01/10/2005	FLECHES DEGRE 3-4
M	01/11/1993	FLECHES DETENTE
T	01/11/2004	FLECHES EN FETE
T	13/04/1999	FLECHES ENIGMES
T	01/01/2003	FLECHES EVASION
T	01/01/1993	FLECHES INFOS
T	02/07/1990	FLECHES MAGAZINE
T	11/10/2005	FLECHES MAGIC
T	01/01/2003	FLECHES MASTER
T	01/08/2002	FLECHES MINI NIVEAU 1
T	15/04/2005	FLECHES NIVEAU 1/2
T	01/01/2004	FLECHES NIVEAU 2/3
T	15/11/2003	FLECHES NIVEAU 3
T	01/01/2004	FLECHES NIVEAU 4
T	01/06/1991	FLECHES PASSION
T	01/01/1993	FLECHES PLUS NIVEAU 1
T	15/11/2003	FLECHES PLUS NIVEAU 2
T	01/11/2003	FLECHES PLUS NIVEAU 3
T	01/03/1979	FLECHES POCHE
T	01/05/1997	FLECHES POCKET
T	01/01/2003	FLECHES PRATIQUE
T	01/01/2003	FLECHES PREMIER
T	01/01/2003	FLECHES RELAX
T	01/06/1999	FLECHES SOLEIL

T	01/01/2000	FLECHES ULTRA FACILES
T	01/01/2004	FLECHES VACANCES NIVEAU 1/2
T	01/01/2004	FLECHES VACANCES NIVEAU 2/3
T		GALA MOTS CROISES
T	01/01/1975	GARANCE
T	01/03/1998	GH CASES
T	01/04/1998	GH CODES
T	01/01/1998	GH FLECHES
M	01/01/1977	GRILLES FLECHES DE POCHE
T	01/01/2003	JEUX DE SAISONS
M	01/12/1985	JEUX NOTRE TEMPS
M	01/07/1996	JEUX REPONSE A TOUT
T	14/10/2004	JOUEZ
T	15/12/2001	JOUEZ FLECHES
T	01/01/1969	LES 4 SAISONS
T	15/10/2003	LES 60 GRILLES CROISES NIVEAU 2
T	01/10/2003	LES 60 GRILLES CROISES NIVEAU 4
T	01/02/1998	LES 80 GRILLES FLECHES NIVEAU 1
T	05/03/1998	LES 80 GRILLES FLECHES NIVEAU 2
T	19/06/1998	LES 80 GRILLES FLECHES NIVEAU 3
T	01/11/2003	LES 80 GRILLES FLECHES NIVEAU 4
T	02/01/2005	LES CAHIERS DE REPONSE A TOUT
T	01/12/2003	LES FLECHES D'ARIANE
T	01/11/2001	LES FLECHES DE GUY HACHETTE
T	01/02/1997	LES FLECHES NIVEAU 1
T	01/03/1997	LES FLECHES NIVEAU 2
M	01/07/1997	LES JEUX DE MAXI
T	01/01/1987	LES MOTS FLECHES D'ALAIN BONHOMME
T	01/10/2003	LOGICOLOR
T	01/06/1983	LOGIGRAM
T	15/10/2003	LOGIGRAM NIVEAU 1
T	01/12/2005	LOGIGRAM NIVEAU 2
T	25/06/1996	LOGIGRAPHIE
T	01/01/2005	LOGIGRILLES MAGAZINE
T	01/01/2005	LOGIMAGE NIVEAU 1
T	01/01/2001	LOGIMAGE NIVEAU 2
T	01/04/2005	LOGIMATH
T	01/10/2003	LOGIPIX
T	01/01/1993	LOGIPLUS
T	26/11/2004	LOGIX MAGAZINE
T	01/04/1989	MAXI CASES
T	01/01/1991	MAXI CASES POUR TOUS
T	15/03/1989	MAXI CODES
T	01/01/2002	MAXI CODES POUR TOUS
T	01/04/1989	MAXI FLECHES
T	01/01/2002	MAXI FLECHES POUR TOUS
T	01/01/1989	MAXI MELES
T	01/01/2002	MAXI MELES POUR TOUS
T	01/01/1994	MAXIMOTS MELES
T	01/01/1999	MEGASTAR JEUX
T	01/03/2000	MELES DETENTE
T	01/11/1992	MELES PLUS
T	05/07/2004	MELI DE SAISONS
T	01/01/2001	MELI DECLIC
T	01/05/1988	MELI MELO
T	01/01/1999	MELI MELO 3000
T	15/06/2004	MELI MELO DE POCHE
T	15/07/2003	MELI MELO EVASION
T	01/01/2003	MELI MELO RELAX
T	01/01/1979	MES PREMIERES GRILLES
T	01/07/1999	MES PREMIERES GRILLES FLECHES
T	01/01/1998	MICRO FLECHES ULTRA FACILES
T	01/11/2000	MICRO MELES
T	01/11/2000	MICROCODES
T	01/04/2005	MINI MELANGES

T	01/11/2004	MOCASES
T	01/11/2004	MOCODES
T	01/11/2004	MOMELES
T	01/01/1962	MOTS CASES
M	01/01/1983	MOTS CASES DE POCHE
T	01/01/2002	MOTS CASES HORS SERIE
T	01/01/1979	MOTS CASES SUPER
T	01/01/1992	MOTS CROISES DE GUY HACHETTE
T	01/01/1996	MOTS CROISES DE POCHE
T	25/11/1997	MOTS CROISES DEGRE 3
T	01/01/2003	MOTS CROISES DEGRE 4
T	01/01/1953	MOTS CROISES DETENTE REGAL
T	27/11/1985	MOTS CROISES GH
T	01/01/2003	MOTS CROISES NIVEAU 3/4
T		MOTS CROISES VOYAGE
T	01/06/1994	MOTS FLECHES DE CLAUDE ABITBOL
T	01/12/1987	MOTS FLECHES DE GUY BROUTY
T	01/04/2002	MOTS FLECHES ILLUSTRÉS
T	01/01/2003	MOTS FLECHES LOISIRS
T	01/01/2005	MOTS FLECHES NIVEAU 2
T	01/01/2005	MOTS FLECHES NIVEAU DEBUTANT
T	01/01/2004	MOTS FLECHES NIVEAU FACILE
T	01/11/2003	MOTS MEL' MASQUES 100 GRILLES
T	15/08/2002	MOTS MEL' MASQUES 120 GRILLES
T	01/01/2004	MOTS MEL' MASQUES 200 GRILLES
T	15/10/2002	MOTS MEL' MASQUES 40 GRILLES
T	01/01/2002	MOTS MEL' MASQUES 80 GRILLES
T	15/07/2003	MOTS MEL' MASQUES COCKTAIL
T	01/01/1993	MOTS MEL' MASQUES GEANTS
M	01/01/1987	MOTS MEL' MASQUES HYPER
T	01/01/2000	MOTS MEL' MASQUES MINI
T	01/12/2003	MOTS MEL' MASQUES POCHE
T	01/02/2005	MOTS MELANGES SPECIAL DETENTE
M	01/01/1978	MOTS MELES
T	01/06/1988	MOTS MELES A THEMES
T	01/01/1980	MOTS MELES GEANTS
M	01/03/1988	MOTS MELES ILLUSTRÉS
T	20/06/1984	MOTS MELES SUPER
T	01/04/2005	MOTS MIXES
T	01/02/1988	MOTS SECRETS
T	01/10/1991	MOUETTES
T	01/12/2003	MUETS NIVEAU 3
T	01/04/1994	MUETS PLUS
T	01/01/2000	MULTI JEUX DE POCHE
T	15/01/1990	MULTI JEUX MAGAZINE
T	01/04/2004	MULTI LETTRES GIGA
T	01/10/2003	MULTILOGIC
T	01/10/1979	MULTIMO
M	01/08/1993	NOMBRES CASES
M	01/01/1997	NOMBRES FLECHES
T	07/02/1989	PELE MELE
T	01/01/1992	PELE MELE MEGA
T	01/01/2003	PELE MELE RELAX
T	01/07/1999	PELE MELE SOLEIL
T	01/01/1968	PRESTIGE
T	01/06/1994	REVUE
T	01/07/1988	SELECT
T	01/01/1976	SESAME
T	01/07/1984	SPECIAL LOGIQUE
T	01/01/1968	SPECIAL VACANCES
T	01/01/1988	SPHINX CASES POUR TOUS
T	15/10/2005	SPORT CEREBRAL SUDOKU MANIA
T	15/10/2005	SPORT CEREBRAL SUDOKU VARIA
T	01/05/1986	STARFLECHES
M	01/09/2005	SUDOKU DE POCHE

M	01/10/2005	SUDOKU LOISIRS
M	03/08/2005	SUDOKU MASTER
M	15/09/2005	SUDOKU PASSION
M	01/07/2005	SUDOKU POCKET
M	01/10/2005	SUDOKU PRATIQUE
M	15/10/2005	SUDOKU PRESTIGE
M	15/11/2005	SUDOKU SNACK
M	01/01/1970	SUPER
T	15/10/2002	SUPER MOTS MELES
M	01/01/1978	TELE 7 JEUX
M	15/06/1988	TELE STAR JEUX
M	01/04/1986	TELE Z JEUX
T	01/04/1988	TOP CASES
T	07/08/1989	TOP FLECHES
T	01/08/1989	TOUT CODES
T	18/12/1989	TOUT FLECHES

dont Informatique Micro

M	01/06/1999	A VOS MAC
H	01/11/2003	CANARD PC
T	01/01/1999	COMPETENCE MICRO EXPERIENCE
T	01/02/1998	COMPETENCE MICRO INITIATION
T	01/09/2002	DIVX ET DVD PRATIQUE
M	01/12/1994	FREELOG
T	01/01/2003	HARDWARE MAGAZINE
T	01/10/2004	HIGH TECH MAGAZINE
M	01/01/2005	I CREATE
T	01/01/2002	IDEAL PC
M	01/07/2000	INTERNET PRATIQUE
T	01/01/2004	JET D'ENCRE MAGAZINE
T	01/09/2001	L'ANNUAIRE DES MEILLEURS SITES INTERNET
M	01/10/1978	L'ORDINATEUR INDIVIDUEL
T	15/07/2003	LA BIBLE DE LA MUSIQUE SUR PC
T	01/10/2004	LA REVUE DU WEB
T	01/01/2004	LINUX CD
M	01/01/1999	LINUX MAGAZINE FRANCE
Z	01/01/2004	LINUX MAGAZINE FRANCE HORS SERIE
T	01/08/1999	LINUX PRATIQUE
Z	01/01/2004	LINUX PRATIQUE HORS SERIE
M	15/03/2005	MICRO ACTUEL
H	01/04/1998	MICRO HEBDO
T	01/10/2004	MICRO PIRATE
T	01/12/2004	MICRO PORTABLE MAGAZINE
M	01/10/1996	MICRO PRATIQUE
T	01/01/2005	MICRO REVUE
M	01/10/2002	MICROSOFT WINDOWS XP
M	01/11/1996	NET
T	15/05/2001	NET EXTREME
T	01/11/2000	NET FOLIES
M	01/11/1996	PC ACHAT
T	01/05/2004	PC ASSEMBLAGE
T	01/07/2003	PC BOOSTER
T	01/05/2003	PC PERF
T	01/03/2003	PC PIRATE
T	01/09/2002	PC UPDATE
T	01/11/2002	PDA & SMARTPHONES MAGAZINE
T	01/06/2003	PDA PRATIQUE
T	01/05/1998	PIRATES MAG
T	01/06/2000	PLANETE LINUX
Z	01/06/1996	PRESQU'OFFERT
M	01/09/2000	PROGRAMMEZ !
M	01/12/1983	SVM

M	01/09/1988	SVM MAC
T	01/10/2003	TELECHARGER.COM
M	15/11/2004	VOUS ET VOTRE MAC

dont Informatique Jeux et Consoles de jeux

T	01/07/2004	1 JEU PC PAR JOUR
M	01/07/2005	ADDICT MAGAZINE
T	01/01/1999	BIBLE DES TIPS
Z	01/01/2003	COLLECTOR BIBLE DES SECRETS
M	01/09/1991	CONSOLES +
T	15/03/2005	DS NINTENDO
T	01/09/2003	GAME BOY ADVANCE
M	01/07/1997	GAME PLAY RPG
T	01/01/2004	JEUX DE REFLEXION PC
M	01/07/2000	JEUX VIDEO MAGAZINE
T	01/09/2003	JEUX VIDEO PASSION OFFRE
M	17/09/1991	JOYPAD
M	30/11/1988	JOYSTICK
T	01/11/2004	LA BIBLE DES SECRETS
T	15/02/2005	LE MEILLEUR DES JEUX VIDEO
M	01/01/1992	MICRO SIMULATEUR MAG
M	01/01/1998	NINTENDO
T	01/09/2002	PC 4 WAR
M	15/10/1992	PC DIRECT
M	01/06/1997	PC JEUX
M	20/07/2004	PC SOLUTIONS
T	01/07/2005	PLAY FAN
M	01/03/1996	PLAY MAG
M	01/12/1995	PLAYSTATION 2 MAGAZINE
M	01/12/2000	PSM2
T	01/11/2004	SPECIAL GAME BOY
T	01/12/2004	TIPS COLLECTOR
M	01/03/2002	XBOX

dont Chasse, Pêche et Nature

T	01/10/1978	ALPINISME ET RANDONNEE
T	01/04/2001	ARMES DE CHASSE
T	01/04/1996	BECASSE PASSION
T	01/05/1997	BROCHET SANDRE MAGAZINE
M	01/07/1992	CARPE MAGAZINE
T	01/05/2000	CARPE RECORD
T	01/06/2005	CARPE SCENE
T	01/01/2005	CHARC
T	01/02/1998	CHASSE SANGLIER PASSION
T	01/01/1980	CHASSEURS DE L'EST
M	20/04/1976	CONNAISSANCE DE LA CHASSE
T	01/05/1998	DECLIC PECHE
T	01/12/2003	ESPRIT TRAIL
T	01/01/1997	GRAND GIBIER
T	01/01/2005	HORIZONS NATURE
T	01/10/2000	JOURS DE CHASSE
T	01/04/2002	L'OFFICIEL DES CHIENS DE CHASSE
T	01/01/1974	LA MONTAGNE ET ALPINISME
T	01/03/1999	LA PECHE DE LA TRUITE
T	01/07/1997	LA PECHE DES CARNASSIERS
M	01/01/1947	LA REVUE NATIONALE DE LA CHASSE
M	01/07/1936	LA SAUVAGINE
T	01/01/1992	LA VIE AU SOLEIL LE NOUVEAU NATURISTE
T	01/06/1990	LE CANARD DU PECHEUR
T	01/01/1998	LE CHASSEUR DE BECASSE

T	01/12/1992	LE CHASSEUR DE PETIT GIBIER
M	01/06/1995	LE CHASSEUR DE SANGLIER
T	01/01/1970	LE JOURNAL DU CHASSEUR
T	01/01/1997	LE MAGAZINE DES VOYAGES DE PECHE
T	01/03/2003	LE MAGAZINE DU PIEGEUR
M	29/11/1977	LE PECHEUR DE FRANCE
T	01/03/1999	LE PESCADOU
T	01/01/1902	LE SAINT HUBERT
T	01/02/2005	LOUP ET BAR
T	01/11/2004	MAGAZINE DES VOYAGES DE CHASSE
T	01/03/1994	MEDIA CARPE
M	01/01/1981	MONTAGNES MAGAZINE
M	01/01/1959	NOS CHASSES
T	01/04/2003	NOS CHASSES SPECIAL PIEGEAGE

M 01/10/2000 LE MAGAZINE DU BIBLIOPHILE
 T 01/01/1995 LE REGNE MINERAL
 T 01/08/2005 LIVRES ET MANUSCRITS
 M 01/10/1985 MILITARIA MAGAZINE
 M 01/01/1974 MINERAUX ET FOSSILES
 M 01/01/1999 MONNAIE MAGAZINE
 T 01/09/2001 MONNAIES ET DETECTIONS
 T 01/06/1991 MONTRES MAGAZINE
 M 01/10/1972 NUMISMATIQUE ET CHANGE
 T 01/10/2002 OURS ET POUPÉES
 T 01/02/2002 STYLOGRAPHIE
 M 13/10/1951 TIMBRES MAGAZINE

dont Loisirs Auto, Moto, Bateaux

T 16/02/2004 1093 MAGAZINE
 T 01/01/1999 125 MAGAZINE
 T 01/03/1998 2 CV MAGAZINE
 T 26/03/2004 2 CV XPERT
 T 01/08/2001 4X4 HI TECH
 M 20/03/1981 4X4 MAGAZINE
 M 01/09/1999 4X4 MONDIAL
 T 01/12/2004 4X4 STORY
 M 01/10/2003 ACTION 4X4
 M 01/04/1994 ACTION AUTO MOTO
 M 01/09/2001 ADDX
 T 01/01/2001 ATV QUAD
 T 01/01/1995 AUTO CONCEPT
 T 01/01/1995 AUTO DESIGN TUNING
 M 15/01/2005 AUTO PASSION
 H 14/09/1988 AUTO PLUS
 M 01/01/1980 AUTO RETRO
 M 01/11/2005 AUTO TURBO
 T 01/01/2002 AUTOMOBILE REVUE
 T 01/10/2004 AUTOMOBILE REVUE SPECIAL 4X4
 T 01/03/2004 AUTOMOBILE REVUE SPECIAL DIESEL
 T 01/01/2004 AUTOMOBILE REVUE SPECIAL OCCASIONS
 T 01/01/1983 AUTOMOBILES CLASSIQUES
 T 01/04/1996 AUTOMOBILIA
 T 01/02/2004 BERLINETTE MAG
 M 01/10/1998 BEST CARS MAGAZINE
 M 01/08/1999 BM WORLD MAGAZINE
 T 01/04/2000 BOOST MOTO
 M 01/10/1995 BOOST TUNING
 T 01/11/2004 BOX'R MAG
 T 01/04/1996 CAFE RACER
 M 01/05/1978 CAMPING CAR MAGAZINE
 M 01/01/1965 CAMPING ET CARAVANING
 T 01/01/2004 CARENES MOTEURS
 M 15/11/1992 CHARGE UTILE MAGAZINE
 T 01/04/2003 CITRO PASSION
 T 01/06/2003 CITROMANIA MAGAZINE
 T 01/12/1996 CITROPOLIS
 T 01/01/2001 CITY Z
 T 01/03/2005 CROSSLINE
 T 01/04/2003 DESMO
 T 01/01/2003 DEUCHE ET MEHARI MAGAZINE
 T 01/05/2000 DIESEL MAG
 T 15/09/2004 DRIVEN
 T 01/01/2003 ESSAIS AUTO
 T 01/07/2004 FERRARI CLUB
 M 31/03/2004 FIFTY RIDER
 M 01/11/1990 FLAT 6 MAGAZINE
 T 01/10/2002 FREESTYLE MOTOCROSS

M 01/12/1991 FREEWAY
 M 01/03/1995 GAZOLINE
 T 01/01/1998 GAZOLINE - Votre auto
 T 01/01/1998 GENERATION 125
 T 01/09/1994 GENERATION MOTO
 T 01/05/1998 GTI PLUS
 T 01/11/1999 L' ARGUS DU CAMPING CAR
 T 01/05/2002 L' AUTO JOURNAL 4X4
 T 01/06/2004 L' ESSENTIEL DE LA MOTO
 T 01/11/1999 L' ESSENTIEL DE L'AUTO
 T 01/04/1999 L' INTEGRAL
 T 01/05/1998 LAND
 T 01/12/1999 LE JOURNAL DES MOTARDS
 T 01/02/1995 LE MONDE DU PLEIN AIR
 M 08/03/1984 LE MONITEUR AUTOMOBILE
 T 15/03/2005 LES CAHIERS DU MONITEUR AUTOMOBILE
 T 15/08/2003 MAXI STUNT
 M 01/07/1996 MAXI TUNING
 M 01/04/2001 MAXIMOTO
 T 01/06/1986 MILLE MILES
 M 01/01/1991 MOTO 2
 T 01/01/2004 MOTO CONSO
 M 01/05/1997 MOTO ET MOTARDS
 M 01/04/2004 MOTO KIDS MAGAZINE
 M 01/09/1990 MOTO LEGENDE
 T 01/03/2002 MOTO REVUE CLASSIC
 T 01/07/1995 MOTO TECHNOLOGIE
 T 01/05/1997 MOTO TUNING
 T 01/10/2005 MOTORSPORT
 M 01/06/1998 MOTOS D'HIER
 T 01/05/1981 NITRO
 T 01/02/2004 OCCASIONS MAG
 T 01/08/2003 OXIDE - 110 % tuning !
 M 01/01/1995 PASSION 4 X 4
 T 01/06/1998 PLANETE 125 & SCOOTER
 T 01/04/1998 PLANETE 2 CV
 T 01/01/2004 PRESTIGE 4X4
 T 01/06/2005 PRO RIDER MAGAZINE
 M 01/01/2000 QUAD PASSION MAGAZINE
 M 01/01/1992 RADIO CB CONNECTION
 M 01/01/1997 RETRO PASSION
 M 01/09/1988 RETROVISEUR
 M 01/11/1994 SCOOT LOOK
 M 01/06/1994 SCOOT'N SCOOT
 T 01/09/1998 SPEED BIKES
 T 01/09/2003 STARTER
 T 01/03/1994 SUPER GTI MAG
 M 01/04/1987 SUPER VW MAGAZINE
 T 01/10/2003 SUPERMOTARD MAG
 T 01/06/1998 TOP CAMPING CAR
 M 01/07/1987 TOP'S CARS MAGAZINE
 T 01/04/2003 TOUS LES SCOOTERS MAG
 T 01/11/2005 UNIVERS LAND
 T 01/06/1999 VW POWER
 M 01/07/2001 WILD MOTORCYCLES
 T 01/05/1988 YACHTS

dont Animaux

M 01/03/1987 30 MILLIONS D'AMIS
 M 01/03/1996 AQUA PLAISIR
 M 01/06/1985 AQUARIUM MAGAZINE
 M 01/05/1985 ATOUT CHAT
 M 01/04/1986 ATOUT CHIEN

T 28/02/2004 BERGER ALLEMAND MAGAZINE
 T 01/10/2003 BULL ET TERRIER
 T 01/03/1997 CHAT MAGAZINE
 T 01/11/2002 CHIEN MAGAZINE
 T 01/05/1978 CHIENS SANS LAISSE
 M 01/11/2000 COTE CHAT
 T 15/02/2005 DOGUE ARGENTIN MAGAZINE
 T 01/01/2005 FEMININ SPECIAL CHATS
 T 01/05/1999 L' AQUARIUM A LA MAISON
 M 15/09/1990 LA VITRINE DES ANIMAUX
 T 01/01/2005 LABRADOR ET GOLDEN MAG
 T 01/09/1997 LE MONDE DES ANIMAUX
 T 01/05/2004 LES CAHIERS DE L'ANE
 T 01/11/1999 MOLOSSES NEWS
 M 01/12/2003 MON ANIMAL
 T 01/09/2005 MON CHIEN
 T 15/10/2004 MON PREMIER AQUARIUM
 T 01/06/2002 REPTIL MAG
 M 01/01/1973 REVUE CHIENS 2000
 T 01/09/2003 ROTTWEILER
 T 01/08/1998 TERRIERS D'ECOSSE MAGAZINE
 M 15/09/1984 VOS CHIENS
 T 01/01/2005 YORKSHIRE MAG

dont Loisirs divers

T 01/04/1997 AERIAL
 T 01/06/1986 ARTISTES
 M 01/01/1954 AVIASPORT
 M 01/06/1973 AVIATION ET PILOTE
 T 01/10/2002 COMMANDO
 T 15/02/2005 DESSINS ET PEINTURES
 T 01/11/1994 DETECTION PASSION
 M 15/04/2005 DRIVER MAG GOLF
 T 01/05/2003 ESPRIT BONSAI
 T 25/03/2004 FAIRWAYS
 T 01/01/1995 FLEX
 M 01/11/1982 GENEALOGIE MAGAZINE
 M 01/01/1914 GOLF EUROPEEN
 M 01/01/1988 GOLF MAGAZINE
 T 01/06/1997 GOLF SENIORS
 T 01/06/2004 GUN'S ET CALIBRES
 T 01/01/1957 ICARE
 T 01/12/2004 L' ESSENTIEL DU MOBILE
 T 01/01/1979 LA REVUE FRANCAISE DE GENEALOGIE
 H 15/05/1938 LA VIE DU RAIL
 T 01/03/2005 LE FOUILLEUR
 M 01/12/1975 LE MONDE DU MUSCLE
 M 01/11/1982 MEGAHERTZ
 M 17/05/1987 MUSCLE ET FITNESS
 T 01/01/2004 OBJECTIF RAIL
 T 01/04/2002 ONDES MAGAZINE
 T 01/12/1988 PARAPENTE MAG
 T 01/01/2005 PEINDRE ET DESSINER MAGAZINE
 T 15/10/1998 PLAISIRS DE PEINDRE
 T 01/03/1995 PRATIQUE DES ARTS
 M 01/06/1986 RAIDS
 T 01/01/2005 SERVICES MOBILES
 T 01/03/1998 TATOUAGE MAGAZINE
 T 01/12/2005 TERRES TAURINES
 T 01/01/2003 TIRS MAGAZINE
 T 01/05/2005 TOUT TANGO
 T 01/01/1999 TREPOINTES
 T 01/01/1989 TRESORS DE L'HISTOIRE
 T 01/01/1991 TRESORS ET DETECTIONS

T 01/07/1983 VOL A VOILE
 M 01/02/1976 VOL LIBRE MAGAZINE
 M 01/04/1986 VOL MOTEUR
 M 01/06/1997 VOLEZ !
 T 25/03/2004 VOTRE GENEALOGIE
 T 01/02/2001 X TREME PAINT

Presse Sportive

dont Auto-Moto

H AUTO HEBDO
 M 01/01/1979 AUTO VERTE
 M 15/09/1989 COMPTE TOURS
 T 01/01/2003 DIRT QUAD
 M 01/05/1968 ECHAPPEMENT
 T 01/10/2001 ENDURO MAGAZINE
 M 01/02/1999 F1 RACING
 T 01/11/1997 FORMULES MAGAZINE
 M 01/02/1996 KART MAG
 M 01/01/1950 L' AUTO JOURNAL
 M 15/10/1946 L' AUTOMOBILE MAGAZINE
 T 01/06/2001 LE MANS RACING
 M 25/02/1985 MOTO CRAMPONS
 T 01/09/2004 MOTO CROSS D'HIER
 H 01/01/1972 MOTO JOURNAL
 H 01/01/1913 MOTO REVUE
 M 15/04/1974 MOTO VERTE
 M 01/02/1998 MX MAGAZINE
 M 01/02/1993 RALLYES MAGAZINE
 T 01/08/1999 RETRO COURSE
 M 01/01/1962 SPORT AUTO
 T 01/05/2000 SPORT BIKES
 M 25/01/1989 TOUT TERRAIN MAGAZINE
 T 01/09/2002 TRIAL MAGAZINE

dont Sport Ballon

M 01/03/1991 5 MAJEUR
 H 01/11/2000 BASKET NEWS
 M 01/02/2004 BRETAGNE FOOTBALL PRO
 H BUT !
 H 01/06/2005 BUT BORDEAUX
 H 01/01/2004 BUT LENS
 H 18/01/1995 BUT LYON
 H 01/06/2004 BUT NANTES
 H 01/01/2004 BUT PARIS
 Z 01/01/2004 BUT POCHE
 M 01/01/2004 BUT SPECIAL MARSEILLE
 M 01/01/2004 BUT SPECIAL SAINT ETIENNE
 H 01/01/2004 BUT ST ETIENNE
 H 01/01/2004 BUT TRANSFERTS
 T 01/08/2001 FOOT ACTU
 T 01/02/2001 FOOT REVUE
 M 01/01/2003 FOOT STAR
 M 01/03/2005 FOOT SUD OUEST
 H 15/04/2001 FOOT TRANSFERTS
 Z 01/01/2003 FOOT TRANSFERTS SAMEDI
 M 01/02/2005 FOOTBALL CLUBS
 H 01/01/1945 FRANCE FOOTBALL MARDI
 H 01/01/1997 FRANCE FOOTBALL VENDREDI
 M 01/01/2001 HAND ACTION
 M 01/11/1998 KOP FOOTBALL

M 01/12/1992 LE FOOT - Magazine
 M 01/09/2004 LE FOOT BRETAGNE
 M 01/02/2005 LE FOOT LYON
 M 01/04/2004 LE FOOT MARSEILLE
 M 01/03/2004 LE FOOT MERCATO
 M 01/09/2004 LE FOOT NORD PAS DE CALAIS
 M 01/09/2004 LE FOOT PARIS
 M 01/04/2003 LE FOOT SAINT ETIENNE
 Z 01/09/2004 LE FOOT SAISON
 M 01/02/1998 LE MONDE DU RUGBY
 M 01/11/2003 LES CAHIERS DU FOOTBALL
 T 01/07/2003 LYON FOOT
 M 01/08/2000 MARSEILLE FOOT
 M 01/09/1982 MAXI BASKET
 H 01/01/1947 MIDI OLYMPIQUE
 M 01/03/1991 MONDIAL BASKET
 M 01/02/1994 MVP BASKET
 M 14/01/1976 ONZE MONDIAL
 T 01/08/2000 PARIS FOOT
 M 01/01/1992 PLANETE FOOT
 T 01/04/2005 REVERSE
 M 01/01/1997 RUGBY STAR
 M 01/01/2003 SO FOOT
 M 01/05/2004 SUPER FOOT MAGAZINE

dont Equitation

T 01/10/1998 ATTELAGES MAGAZINE
 T 01/08/1993 CHEVAL ARABE FRANCE
 T 01/06/2005 CHEVAL FAN
 M 01/07/2005 CHEVAL JUNIOR
 M 01/12/1971 CHEVAL MAGAZINE
 M 25/03/1990 CHEVAL PRATIQUE
 T 01/04/1999 CHEVAL SANTE
 M 01/01/1991 CHEVAL STAR
 T 01/12/2000 EQUIWEST
 T 01/04/1988 EQUUS
 M 01/05/2002 FRIPON
 M 01/11/1985 L' ECHO DES PONEYS
 M 01/01/1937 L' EPERON
 M 01/04/2004 LE CHEVAL
 T 01/01/2003 LES CAHIERS DU CHEVAL ARABE
 M 01/12/2003 OUEST EQUESTRE
 T 15/03/2005 RANDONNER A CHEVAL
 T 01/12/2002 SABOTS
 T 01/03/1997 WESTERN MAGAZINE

dont Turfisme, Hippisme

M 01/12/1999 100% PRONOS
 T 01/12/2003 COURSES EN DIRECT
 H 01/01/1999 COURSES SELECTION
 M 01/04/1990 DERBY TIERCE
 M 18/01/2001 GAGNER AU QUINTE +
 M 01/01/1995 INFOS ENTRAINEMENT
 H 01/06/1996 L' HEBDO DU TURFISTE
 T 01/10/2004 LA REVUE DU GALOP
 M 01/10/1995 LE NEW MAISONS LAFFITTE
 H 01/06/1989 LE NOUVEAU CANTER DE MAISONS LAFFITTE
 M 01/01/2000 LE TOCARD
 M 01/01/2000 LE TURF
 H 01/05/2003 LE VEINARD DU VENDREDI
 T 01/12/1996 MAXI TURF

M 01/05/1980 MIEUX REUSSIR AUX COURSES ET AU TIERCE QUARTE QUINTE
 M 04/02/2005 OBJECTIF QUINTE
 M 01/01/2000 OBJECTIF TIERCE
 T 01/10/2003 OF COURSE
 M 01/01/2000 OK TURF
 H 01/08/1984 OUEST TURF
 M 01/12/2002 PARIS TIERCE
 M 01/01/2000 PRONO
 H 01/01/1965 PROVINCE COURSES
 M 01/11/2002 QUINTES + SELECTIONS
 H 01/01/1956 REUSSIR AUX COURSES HEBDO
 M 01/06/1994 SPECIAL TURF
 M 01/03/1963 STATO TIERCE
 M 01/01/1971 TURF MAGAZINE
 H 01/01/1901 TURF SUD OUEST
 H 01/01/1963 WEEK END LUNDI MERCREDI JEUDI VENDREDI SAMEDI

dont Sports nautiques

M 26/12/1985 APNEA MAGAZINE
 M 01/01/1958 BATEAUX
 T 01/05/1993 BODYBOARD MAGAZINE
 T 01/04/1970 CANOE KAYAK MAGAZINE
 T 01/06/2005 CARRE VOILES
 T 01/07/2004 CHICKS POWER
 T 01/04/2002 COURSE AU LARGE
 T 01/06/2005 CUPLEGEND
 T 01/10/1994 FUN JET MARINE
 T 01/10/1992 HYDROJET MAGAZINE
 T 01/04/2004 JET NEWS
 T 01/07/1999 KITESURF MAGAZINE
 M 01/10/1967 LOISIRS NAUTIQUES
 M 01/12/1988 MOTEUR BOAT MAGAZINE
 T 09/08/1985 MULTICOQUES MAG
 M 01/06/1984 NEPTUNE YACHTING MOTEUR
 T 01/01/1990 OCEANS
 M 01/01/1980 PLANCHEMAG
 T 29/03/1994 PLONGEE MAGAZINE
 T 01/09/1997 PNEUMATIQUE MAGAZINE
 T 01/03/1988 SUBAQUA
 M 01/02/1986 SURF SESSION
 T 01/10/1996 TOUTE LA NATATION
 M 01/10/1994 TRIP SURF
 M 01/12/1995 VOILE MAGAZINE
 M 01/05/1971 VOILES ET VOILIERS
 M 01/10/1979 WIND MAGAZINE
 T 01/10/1999 YACHTING CLASSIQUE

dont Vélo

T 01/10/2002 BIG BIKE
 M 01/01/2003 BIKE
 T 01/09/2003 CREAM BMX
 M 01/07/2003 CYCLISME 2006
 M 01/12/1994 CYCLO PASSION
 T 01/03/2004 CYCLOSPORT
 M 01/09/2003 L' ACHETEUR CYCLISTE
 M 01/01/1975 LE CYCLE
 T 01/01/2004 RIDE IT
 T 01/09/1998 SOUL - BMX
 M 01/04/1997 TOP VELO
 M 01/01/1968 VELO MAGAZINE
 M 01/05/1997 VELO TOUT TERRAIN

M 19/10/1989 VELO VERT
T 01/06/2004 VELOMANIA.MAG
M 01/01/1990 VTT MAGAZINE

dont Sports divers & généralistes

M 01/03/1995 220 MAGAZINE
T 01/01/2004 DRAGON
T 01/04/1997 ENDURANCE
M 01/04/2004 FIGHTSPORT
T 01/09/2004 FLUID
M 01/01/1997 FREESTYLER
T 01/03/1994 GRIMPER
T 01/12/1993 HOCKEY MAGAZINE
M 01/01/1983 JOGGING INTERNATIONAL
M 01/09/1974 KARATE BUSHIDO
T 01/09/2000 KITE BOARDER MAGAZINE
T 01/03/2000 KOMBAT
H 01/09/1998 L' EQUIPE DIMANCHE
H 01/01/1946 LA VOIX DES SPORTS
M 01/09/2003 LE JOURNAL DES SPORTS
T 15/12/1986 PATINAGE MAGAZINE
T 01/10/2003 PHASES DE JEU
M 01/11/1994 PUNCHMAG
T 01/05/2000 RESPYR
M 01/04/2000 RUNNING ATTITUDE
M 01/03/2001 RUNNING MAG
T 01/06/2003 SESSION
T 01/10/1950 SKI MAGAZINE
T 01/11/1995 SKIEUR MAGAZINE
T 01/03/2000 SLAPSHOT MAG
T 01/10/1993 SNOW SURF
T 01/06/1990 SPORT ET VIE
M 01/09/2005 STADIUM MAGAZINE
T 01/05/2000 STANCE
T 01/01/1998 SUGAR
M 01/01/1975 TENNIS MAGAZINE
T 16/03/2004 TRAIL ATTITUDE
T 20/01/2004 TRI TIME
M 01/05/1985 TRIATHLETE
T 01/06/1997 TRICKS
T 01/06/2004 TRIMAG
M 01/05/2003 ULTRAFONDUS
M 20/12/1989 VERTICAL ROC
M 01/03/1989 VO2 MARATHON
Z 01/06/2003 WARE
T 01/10/2005 WESKI

Presse Radio, Télévision & Spectacles

dont Radio & Télévision

H 01/01/1998 STAR TOP TV
M 29/11/2003 TELE 2 SEMAINES
H 01/03/1960 TELE 7 JOURS
H 13/09/1983 TELE DVD 7
H 03/03/1986 TELE LOISIRS
H 01/10/1996 TELE MAG
H 01/01/1955 TELE MAGAZINE
H 01/01/1966 TELE POCHE
M 09/11/1989 TELE SATELLITE ET NUMERIQUE
H 06/10/1976 TELE STAR
H 14/09/1982 TELE Z

H 07/05/1990 TELECABLE SATELLITE HEBDO
H 22/01/1950 TELERAMA
M 10/04/2004 TV GRANDES CHAINES
H 01/01/2002 TV MAGAZINE
H 01/04/1984 VISU

dont Programmes & Spectacles

T 01/01/2004 ARTS PROGRAMME MAGAZINE
H 01/01/1990 L' OFFICIEL DES LOISIRS
H 26/09/1946 L' OFFICIEL DES SPECTACLES
H 01/01/1971 LYON POCHE
H 13/12/1973 NANTES POCHE
M 01/09/1997 PARIS FRIMOUSSE
T 01/05/1991 PARIS NUIT
H 01/10/1965 PARISCOPPE
T 01/10/1996 RAMDAM
H 01/01/1972 SEMAINE DES SPECTACLES
PROVENCE COTE D'AZUR
T 01/01/2003 TATOUVU.MAG
H 30/08/2000 ZURBAN

Presse masculine

T 15/12/2004 BALTHAZAR
T 01/10/2003 DANDY
T 01/04/2000 EDGAR
M 01/07/1999 FHM
T 01/07/2005 HOMME DELUXE
M 01/05/1997 L' OPTIMUM
T 01/01/2001 LES FILLES DE LUI
M 01/11/1999 LES FILLES DE PLAYBOY
M 01/11/1988 MAX
M 01/11/2000 MAXIMAL
M 01/05/1999 MEN'S HEALTH
T 01/03/1995 MONSIEUR
Z 01/01/2001 NUMERO HOMME
M 01/06/1989 PLAYBOY
T 15/03/2005 POINTURE
T 01/03/2004 PREF MAG
T 15/01/2004 SHOES UP
M 01/06/1995 TETU
T 01/11/2001 TYLER
Z 01/12/1976 VOGUE HOMMES INTERNATIONAL
T 01/12/1999 WAD

Presse Sensations, Evasion

dont Presse d'actualité, sensation

M 15/12/2004 100 % EXCLUSIF
T 01/05/1998 16 S MAGAZINE
T 15/02/2005 BLAZING
T 01/11/2002 BOMB
T 01/01/2003 C'EST ENORME
M 15/06/2004 CHOC
M 01/09/2001 CHRONIC'ART
H 15/06/2005 CLOSER
T 01/01/1998 CRASH
T 01/11/1998 DOSSIERS CRIMINELS
M 01/07/1992 ENTREVUE
H FRANCE DIMANCHE

H 01/02/1993 GALA
H 13/06/1945 ICI PARIS
T 01/01/2005 IN FLUENCIA
T 01/12/2004 L' ANTI AMERICAIN
T 01/09/1996 LE HERISSON
T 01/07/1992 LE MAG DES CASTINGS
H 11/01/1982 LE NOUVEAU DETECTIVE
M 01/01/1983 NEWLOOK
H 01/05/1948 POINT DE VUE
M 01/09/1997 POLYSTYRENE
H 21/07/2003 PUBLIC
M 20/03/1990 REPONSE A TOUT
T 01/10/2001 SENSO
M 01/10/2002 STANDARD
M 01/09/2004 STOP ARNAQUE
M 01/08/2001 STUFF
M 01/11/1994 TECHNIKART
T 01/04/2005 TROPIC ATTITUDE
H 18/11/1987 VOICI
T 01/01/2003 WEB ZAPPING

dont BD Adultes

T 01/06/2004 BANDES DESSINEES MAGAZINE
T 01/02/2003 BANG !
M 01/10/1997 BO DOI
T 01/01/2001 CLARK MAGAZINE
T 01/01/1999 DBD MAGAZINE
M 01/01/1975 FLUIDE GLACIAL
T 01/01/2005 FLUIDE GLACIAL SERIE OR
M 01/01/1984 L' ECHO DES SAVANES

dont Sciences occultes

M 01/06/1993 ACTUALITE DE L'HISTOIRE MYSTERIEUSE
M 01/05/1948 ASTRES
T 01/03/2001 ASTRO REVUE
T 01/02/1997 GENERATION TAO
M 01/01/1951 HOROSCOPE
T 01/11/2004 L' INITIATION
T 01/12/1975 LE MONDE DE L'INCONNU
T 15/03/2005 LES ARCHIVES DU SAVOIR PERDU
T 01/01/2003 LES GRANDS MYSTERES DE L'HISTOIRE
T 01/06/2003 LES GRANDS MYSTERES DES SCIENCES SACREES
T 01/03/1999 NEXUS
T 15/05/1988 NOUVELLES CLES
T 01/06/1986 QUEL AVENIR MAGAZINE
T 01/02/2000 RITUELS MAGIE ET SORCELLERIE
T 01/12/2003 SACREE PLANETE
T 01/02/1999 SORCIERES ET SORTILEGES
T 01/02/1997 TAO YIN
T 01/03/2002 TOP SECRET
T 01/01/1992 VOUS ET NUMEROLOGIA
M 01/06/1983 VOUS ET VOTRE AVENIR

Presse Famille & Société

dont Famille

M 01/01/2002 ACTUALITE JURIDIQUE - Famille
M 01/06/1973 DOSSIER FAMILIAL

M 01/11/1996 DROIT DE LA FAMILLE
T 01/11/2001 ENCEINTE
M 01/09/1976 ENFANT MAGAZINE
T 01/01/1947 FAMILLE ET EDUCATION
T 01/09/2005 FEMININ REPONSE PARENTS
T 01/11/2004 FILLE OU GARCON
T 01/01/2005 IDEES BEBE
T 01/11/1996 INFOBEBES
T 01/03/1996 INFOCRECHE MAGAZINE
T 15/03/2003 KARIBOO
M 01/07/2000 LAMY DROIT DES PERSONNES ET DE LA FAMILLE
T 01/01/1939 LE GUIDE FAMILIAL
T 01/03/2005 LE MAGAZINE DE LA FAMILLE
T 01/05/2002 LE POINT COMPTE POUR BEBE
T 01/02/2004 LYON GENERATIONS
M 01/12/2000 MAMAN
T 15/05/2004 MON PAPA
M 01/11/1969 PARENTS
T 01/07/2005 PSYCHO ENFANTS
T 01/11/2004 PSYCHO MEDIA
M 01/01/1970 PSYCHOLOGIES MAGAZINE
T 01/06/2003 REPONSE PARENTS
M 01/03/1999 REVUE JURIDIQUE PERSONNES ET FAMILLE
M 01/04/2000 TOP FAMILLE MAGAZINE
T 01/06/2005 VOTRE BEBE

dont Société & Religions

M 15/07/1999 BOUDDHISME ACTUALITES
H 17/01/1978 FAMILLE CHRETIENNE
T 01/06/2005 L' HOMME ET LE SACRE
M 01/01/1919 LA DOCUMENTATION CATHOLIQUE
T 01/03/1957 LE MONDE DE LA BIBLE
T 01/01/1999 LE MONDE DES RELIGIONS
T 01/12/1955 POINTS DE REPERE
M 01/12/1986 PRIONS EN EGLISE
T SIGNES D'AUJOURD'HUI

dont Société divers

M 01/12/1970 60 MILLIONS DE CONSOMMATEURS
T 01/01/1995 60 MILLIONS DE CONSOMMATEURS - Hors série découverte
T 01/10/1987 60 MILLIONS DE CONSOMMATEURS - Numéro pratique expert
T 01/01/1999 ARGENT ET PATRIMOINE
T 01/11/1998 ARRONDIR SES FINS DE MOIS
T 01/07/1999 BULLETIN DU PATRIMOINE
M 24/02/1981 CA M'INTERESSE
T 01/09/1997 CARRIERE COMMERCIALE
M 01/07/2001 CONCOURS PUBLICS
T 01/10/1993 CONSEILS PRATIQUES
T 01/04/2005 CREATION D'ENTREPRISE MAGAZINE
T 01/09/1999 CV MAG
T 01/06/1998 DEVENIR FONCTIONNAIRE
T 01/01/1998 ECHO D'AUJOURD'HUI
T 01/05/2005 ENTREPRENDRE CARRIERE
T 01/07/2000 FONCTIONNAIRE MAGAZINE
H INC HEBDO
T 01/01/1995 INITIATIVES MAGAZINE
M 01/06/1954 INTERETS PRIVES
T 01/01/2000 JURICONSO
T 01/07/2000 L' ACTUALITE

M 01/01/1885 LE CHASSEUR FRANCAIS
T 01/02/2004 LE DROIT
T 01/03/2004 LE GUIDE - Vos droits au quotidien
M 01/01/1995 LE JOURNAL DE L'EMPLOI - Languedoc-Roussillon
T 01/01/2004 LE JOURNAL DE L'EMPLOI - Rhône-Alpes
T 01/01/1996 LE MAGAZINE DE L'EMPLOI
T 01/01/2004 LE NOUVEAU CONSOMMATEUR
M 04/10/1949 LE PARTICULIER
M 01/06/1986 LE PARTICULIER IMMOBILIER
M LE PARTICULIER PRATIQUE
T 01/02/2005 LEGISCOPE
T 01/03/2000 LES DOSSIERS PRATIQUES
T 01/11/1984 MEDECINES NOUVELLES
T 01/06/2003 METYSS
T 01/04/1999 MOBILES ACHAT
M 01/04/1997 MOBILES MAGAZINE
M 01/07/1968 NOTRE TEMPS
T 01/12/1998 PHONE TEST
T 01/06/2002 PILIBOMAG
M 01/01/1985 PLEINE VIE
T 01/10/1998 PRATIQUE MAGAZINE CUISINE
M 01/01/1967 QUE CHOISIR
M 15/11/2004 QUESTIONS REPONSES ?
T 01/12/2004 QUITTER LA VILLE
M 01/03/1993 RACINES
M 01/01/1993 REBONDIR
T 01/10/1999 SANTE REVUE
T 01/10/1996 VENTE DIRECTE MAGAZINE
M 01/04/1982 VERMEIL

PRESSE SPECIALISEE TECHNIQUE & PROFESSIONNELLE

Presse Agricole

dont Tous secteurs

H 11/12/1989 AGRI ARDENNES
H AGRI INFORMATIONS 79
M 01/11/2003 AGRI LEX
H 28/10/1893 AGRICULTURE HORIZON
T 01/09/1987 AGRO PERFORMANCES
M 01/01/1968 CULTIVAR
T 01/06/2000 DECISIONS MACHINISME
M 16/01/1904 DEFENSE AGRICOLE DE LA BEAUCE ET DU PERCHE
M 01/06/1973 EN PAYS VAROIS
M 01/01/1990 ENTRAID'CENTRE OUEST
M 01/10/1992 ENTRAID'EST
M 26/11/1981 ENTRAID'OC
M 01/01/1976 ENTRAID'OUEST
H 01/01/1938 HAUTE PROVENCE INFO
H 01/03/1990 HORIZONS CENTRE ILE DE FRANCE
M 01/01/1950 JAMAG
M 01/10/1953 L' ACTION AGRICOLE DE TARN ET GARONNE
H 06/02/1987 L' ACTION AGRICOLE DE TOURAINE
H L' ACTION AGRICOLE PICARDE
H 01/10/1947 L' AGRI - Aude et Pyrénées-Orientales
H 30/10/1950 L' AGRICULTEUR CHARENTAIS

H 01/07/1919 L' AGRICULTEUR DE L'AINSE
H 01/01/1970 L' AGRICULTEUR NORMAND
H 01/01/1928 L' AGRICULTEUR PROVENCAL
H 01/06/1952 L' AGRICULTURE DROMOISE
H 15/11/1944 L' AIN AGRICOLE
H 01/01/1996 L' ALLIER AGRICOLE
H 01/01/1945 L' ANJOU AGRICOLE
H 01/07/1945 L' AUREORE PAYSANNE
H 01/01/1964 L' AUVERGNE AGRICOLE
H 01/01/1980 L' AVENIR AGRICOLE
H 01/01/1885 L' AVENIR AGRICOLE DE L'ARDECHE
H 31/01/1969 L' AVENIR AGRICOLE ET RURAL DE LA HAUTE MARNE
M L' AVENIR AGRICOLE ET VITICOLE AQUITAINE
H 01/04/1967 L' EST AGRICOLE ET VITICOLE
H 01/01/1945 L' EURE AGRICOLE
H 01/01/1960 L' EXPLOITANT AGRICOLE
H 01/07/1945 L' EXPLOITANT AGRICOLE DE SAONE ET LOIRE
M 01/01/1960 L' EXPLOITANT FAMILIAL
M 01/01/1952 L' INFORMATION AGRICOLE
H 27/09/1976 L' INFORMATION AGRICOLE DU CHER
H 01/02/1959 L' INFORMATION AGRICOLE DU RHONE
H 01/01/1919 L' OISE AGRICOLE
H 01/06/1929 L' UNION AGRICOLE - Limoges
H 01/10/1945 L' UNION AGRICOLE - Seine Maritime
H 01/01/1985 L' UNION DU CANTAL
H 01/01/1980 L' UNION PAYSANNE
H 01/01/1974 LA CREUSE AGRICOLE ET RURALE
M 01/01/1945 LA DEFENSE PAYSANNE DU LOT
H 06/06/1945 LA FRANCE AGRICOLE
H 01/06/1945 LA HAUTE LOIRE PAYSANNE
H 05/04/1975 LA HAUTE SAONE AGRICOLE ET RURALE
H 17/08/1945 LA MARNE AGRICOLE
H 06/01/1946 LA MOSELLE AGRICOLE
M 01/01/1946 LA PROPRIETE PRIVEE RURALE
H 10/01/1902 LA REVUE AGRICOLE DE L'AUBE
H 01/01/1999 LA SARTHE AGRICOLE ET RURALE
H 22/01/1937 LA TERRE
H 28/01/1948 LA TERRE DE CHEZ NOUS
H 01/01/1945 LA VENDEE AGRICOLE
H 04/06/1971 LA VIE AGRICOLE DE LA MEUSE
H 01/01/1965 LA VIE CHARENTAISE
H 01/01/1992 LA VIENNE RURALE
M 15/01/1957 LA VOIX DE LA TERRE
H 01/11/1944 LA VOLONTE PAYSANNE
M 01/01/1946 LA VOLONTE PAYSANNE DU GERS
H 01/01/1965 LE BOURBONNAIS RURAL
M LE BULLETIN AGRICOLE DES HAUTES PYRENEES
H 08/02/1986 LE JURA AGRICOLE ET RURAL
H LE PAYSAN D'AUVERGNE
H 05/08/1945 LE PAYSAN DU HAUT RHIN
H 01/11/1946 LE PAYSAN LORRAIN
H 01/01/1945 LE PAYSAN MORBIHANNAIS
H 01/06/1951 LE PAYSAN TARNAIS
M 01/06/1925 LE PAYSAN VIGNERON
H 01/01/1946 LE PAYSAN VOSGIEN
M 01/01/1884 LE PROGRES AGRICOLE ET VITICOLE
H 01/01/1989 LE REVEIL LOZERE
H 06/01/1966 LE SILLON - Gers Landes Pyrénées
M 01/01/1938 LE SILLON ALPIN
M 01/01/1948 LE TRAIT D'UNION PAYSAN

H	01/01/1945	LES INFORMATIONS AGRICOLES
H	12/01/1984	LOIRET AGRICOLE ET RURAL
M	01/12/1995	MATERIEL AGRICOLE
H	15/02/1945	PAYS DES ALPES MARITIMES
H	23/06/1945	PAYSAN BRETON
H	01/01/1946	PAYSAN DU MIDI
H	01/01/1946	PAYSANS DE LA LOIRE
M	01/01/1977	PERSPECTIVES AGRICOLES
M	01/11/2000	RELATIONS CULTURE
H	01/10/1944	REUSSIR - LE SYNDICAT AGRICOLE
H	12/06/1987	REUSSIR LE PERIGORD
H	01/01/1988	TERRA
H	01/01/1946	TERRE DAUPHINOISE
H	14/04/1970	TERRE DE TOURAINE
H	12/01/1990	TERRES DE BOURGOGNE
T	01/01/2003	TERRES DE COGNAC
M	01/01/2002	TERRES DES SAVOIE
M	31/03/1987	TERROIR MAGAZINE
M	01/01/1981	TRAVAUX ET INNOVATIONS
H	01/01/1966	VAUCLUSE AGRICOLE

dont Productions spécialisées

T	01/03/1998	BIOFIL
T	01/01/1962	BULLETIN SEMENCES
T	01/03/1993	CULTURE LEGUMIERE
T	01/01/1987	FORET ENTREPRISE
M	01/01/1946	FORETS DE FRANCE
M	01/01/1945	FRANCE TABAC
M	01/04/1983	FRUITS ET LEGUMES
M	01/11/1991	GRANDES CULTURES INFOS
T	01/10/1990	IRRIGAZETTE
M	01/01/1953	L'ARBORICULTURE FRUITIERE
T	01/04/1995	L'HORTICULTURE FRANCAISE
T	01/03/1958	LA FORET PRIVEE
T	07/11/1988	LA VITICULTURE EN VAL DE LOIRE
M	01/01/1945	LE BETTERAVIER FRANCAIS
H	01/01/1930	LE BOIS INTERNATIONAL
M	01/04/2000	LE JOURNAL DE LA MECANISATION FORESTIERE
M	01/09/1873	LE VIGNERON CHAMPENOIS
H	01/01/1963	LIEN HORTICOLE
M	01/01/1929	PHM REVUE HORTICOLE
M	01/01/1973	PHYTOMA
M	01/01/1989	PLM - Production Laitière Magazine
M	01/01/1984	REUSSIR GRANDES CULTURES
M	01/01/1984	REUSSIR LAIT ELEVAGE
M	01/01/1995	REUSSIR VIGNE
T	01/02/1994	REVUE DES OENOLOGUES
M	01/12/1987	REVUE LAITIÈRE FRANCAISE
T	01/01/1999	TCS TECHNIQUES CULTURALES SIMPLIFIEES
M	01/09/1976	VITI

dont Pêche & Elevage

M	01/06/1953	ABEILLES ET FLEURS
T	01/02/2004	AQUAFILIA
T	01/11/2000	ATOUT PORC BRETAGNE
T	01/01/1954	BOVINS LIMOUSINS
M	01/01/1986	COURSES ET ELEVAGE
M	01/01/1986	CULTURES MARINES
M	01/01/1954	FILIERES AVICOLES
M	01/01/1920	L'@BEILLE DE FRANCE ET L'APICULTEUR

T	01/06/1984	L' ELEVEUR DE LAPINS
M	01/04/1990	L' ELEVEUR LAITIER
T	01/01/1890	LA REVUE AVICOLE
M	01/01/1950	LA REVUE DE L'ALIMENTATION ANIMALE
H	01/11/1946	LE MARIN
M	01/01/1950	PATRE
M	01/01/1970	PORC MAGAZINE
M	01/01/1995	REUSSIR AVICULTURE
M	01/01/1995	REUSSIR BOVINS VIANDE
T	01/01/1992	REUSSIR LA CHEVRE
M	01/11/1994	REUSSIR PORCS
T	01/01/1992	SCIENCES ET TECHNIQUES AVICOLES
T	01/01/1922	SEB SOLS ET ELEVAGES DE BREBIS
T	01/07/1997	TYPEX MAGAZINE

Presse du Bâtiment et des Travaux Publics

T	01/01/1948	ANNALES DU BATIMENT ET DES TRAVAUX PUBLICS
T	01/01/1995	APPLITEC
T	01/11/2005	ARTISANS ET BOIS
T	01/10/2002	ATRIUM CONSTRUCTION
T	01/01/1989	BATIMENT INFORMATION
M	01/04/1969	BATIRAMA
M	01/03/2001	BBI BRICOLAGE BATIMENT INDUSTRIE
M	01/10/2000	BOIS MAG
M	01/03/1986	BTP MAGAZINE
T	01/02/1999	BTP REGIONS
M	01/01/1947	CFP CHAUD FROID PLOMBERIE
M	01/01/1962	CHANTIERS DE FRANCE
M	01/01/1910	CHARPENTE MENUISERIE PARQUETS CHAUFFAGE VENTILATION CONDITIONNEMENT D'AIR
M	01/09/1997	CLIM PRATIQUE
T	01/01/1971	CMS METAL
T	01/05/2002	CODE PRATIQUE DE L'URBANISME
T	01/01/1963	CONSTRUCTION METALLIQUE
M	01/01/1998	CONSTRUCTION URBANISME
M	01/06/2001	CONTRATS PUBLICS
T	01/11/2002	FORMULAIRE BATIMENT
M	01/01/2000	FORUM CHANTIERS
T	01/09/1996	GUIDE BONHOMME
M	01/09/1995	INTERIEUR SYSTEMES
M	15/11/1924	JOURNAL DES ELECTRICIENS
T	01/06/1995	L' ECHO DE LA BAIE
T	01/10/2002	L' ELECTRICIEN PLUS
T	01/01/1973	L' ENTREPRENEUR - Equipements techniques
T	01/01/1973	L' ENTREPRENEUR - Gros oeuvre
T	01/01/1973	L' ENTREPRENEUR - Second oeuvre Finitions
M	01/01/1949	L' INSTALLATEUR
M	01/01/1981	LA CENTRALE DU MATERIEL
H	01/06/1906	LA CHRONIQUE DU BATIMENT ET DES TRAVAUX PUBLICS
M	01/01/1953	LE BATIMENT ARTISANAL
H	01/01/1900	LE JOURNAL DU BATIMENT ET DES TRAVAUX PUBLICS
T	15/02/1990	LE JOURNAL DU CHAUFFAGE ET DU SANITAIRE
M	01/04/1949	LE MANUEL GENERAL DE LA PEINTURE ET DE LA DECORATION
H	01/08/1903	LE MONITEUR DES TRAVAUX PUBLICS ET DU BATIMENT

M	01/01/1975	LES CAHIERS TECHNIQUES DU BATIMENT
T	01/01/1999	MANUMAGAZINE LEVAGE
M	01/06/1989	MONITEUR MATERIELS ET CHANTIERS
T	01/07/1975	MONTAGNE LEADERS
M	01/04/1985	NEGOCE
T	01/10/2003	PANO MAG
M	01/01/1980	PAYSAGE ACTUALITES
T	01/01/2003	PLEIN SOLEIL
T	01/10/2001	PROTECTION ET STORES MAGAZINE
T	01/01/2003	RECYCLAGE ET VALORISATION
T	01/04/1993	REponses BAIN
M	01/07/1990	RESEAUX
M	01/01/1926	REVUE GENERALE DES ROUTES
T	01/07/1953	REVUE TECHNIQUE DU BATIMENT
M	01/02/1991	ROUTE ACTUALITE
M	01/01/1947	RPF REVUE PRATIQUE DU FROID ET DU CONDITIONNEMENT D'AIR
M	03/09/1990	SITES COMMERCIAUX
T	01/04/1984	SMFA
T	01/10/2003	SOCIAL TP
T	01/01/1974	STORES ET FERMETURES
T	01/01/1993	TERRASSEMENTS ET CARRIERES
H	13/04/1961	TPBM SEMAINE PROVENCE
M	21/06/1928	TRAVAUX
T	01/01/1932	URBANISME
T	01/11/1999	VERRE PLAT
T	01/01/2001	WOOD SURFER

Presse du Commerce

Dont Commerce alimentaire

M	01/02/1990	BG BOULANGERIE GAGNANTE
M	01/01/1998	CAPS INFOS
M	01/01/1979	CHARCUTERIE ET GASTRONOMIE
T	01/01/1922	CHOCOLAT ET CONFISERIE MAGAZINE
M	01/01/2004	DA MAG
H	01/09/1989	FLD FRUITS LEGUMES DISTRIBUTION
M	01/01/1945	LA BOUCHERIE FRANCAISE
M	01/01/1904	LA BOULANGERIE FRANCAISE
M	01/10/1993	LA TOQUE MAGAZINE
M	01/07/1989	LE CREMIER FROMAGER
M	01/01/1977	LE JOURNAL DU PATISSIER CONFISEUR GLACIER
M	01/05/1996	LE MONDE DE LA DA
M	01/01/1947	LE NOUVEL EPICIER
M	01/04/1976	LES NOUVELLES DE LA BOULANGERIE PATISSERIE
M	01/10/1986	LINEAIRES
T	01/03/2002	PROFESSION FROMAGER
M	01/04/2005	QUESTIONS BOULANGE'
M	01/01/1958	TOUTE L'ALIMENTATION
T	01/04/2005	VALEURS BOULANGERES
T	01/04/2003	VIANDE MAGAZINE

Dont Commerce Non alimentaire

M	01/04/1989	ANIMAL DISTRIBUTION
T	01/04/1985	ANIMALERIE MAGAZINE
M	15/09/2002	BBM NEWS
M	01/05/1994	BIEN VU
T	01/06/1996	BIJOUX MONTRES ET VOUS

M	01/05/1993	BRICOMAG
M	01/01/1946	CHAUSSER MAGAZINE
M	01/01/1988	CONFORTIQUE
M	01/04/1995	CREA PRO
M	01/01/1953	ELECTRO NEGOCE MAGAZINE
T	01/10/2001	FLEURISTERIE
T	01/01/1967	FLEURS DE FRANCE
T	01/03/2005	HOME CINE MARKET
M	01/01/1971	INFORM'OPTIQUE
M	02/05/1989	JARDINERIES VEGETAL
M	01/10/1965	L'ARTISAN ELECTRICIEN ELECTRONICIEN
M	01/07/1947	L'INTER FORAIN
M	01/03/1982	L'OFFICIEL JARDIN MOTOCULTURE
M	15/01/1975	L'OPTIQUE FRANCAISE ET L'OPTICIEN LUNETIER
M	01/01/1983	LE LOSANGE
M	01/10/1977	LE MARCHAND FORAIN
T	01/02/1998	LE MONDE DE L'OPTIQUE
M	01/01/1936	LE PAPETIER DE FRANCE
T	01/09/1988	LINEAIRE AUTO
T	01/01/2002	MOBILIUUM
M	01/01/1996	MULTIMEDIA A LA UNE
M	01/02/1992	ORION
M	01/02/1988	PROFESSION NOUVEAU PAPETIER ET SUPPLEMENTS
T	01/03/1995	RBJ REFERENCES BRICO JARDIN
M	01/01/1925	REVUE DES TABACS
T	01/11/1991	SOLS MURS PLAFONDS
T	01/04/2001	SPECIAL ART FLORAL
M	26/08/1985	SPORT ECO
M	01/11/1988	SPORT PREMIERE MAGAZINE
M	01/01/1961	TABLE ET CADEAU
T	01/01/1998	UNIVERS MAGAZINE
M	01/04/2003	VIDEO TOTAL

Dont Techniques commerciales

M	01/10/1997	COMMERCE MAGAZINE
T	01/09/1973	EURO PV
M	01/10/1990	FAIRE SAVOIR FAIRE
T	01/11/1995	FORMES DE LUXE
T	10/02/1982	FRANCHISE MAGAZINE
T	01/01/2005	KAZACHOK LICENSING MAG
T	01/01/1996	L'OFFICIEL DE LA FRANCHISE
T	01/01/1993	LA REVUE DES MARQUES
M	01/02/2001	LAMY PRODUITS ET BIENS DE GRANDE CONSOMMATION
T	01/01/2001	LEGALIS.NET
H	01/10/1958	LSA LIBRE SERVICE ACTUALITES
M	01/01/1994	MARKET
M	01/01/1964	POINTS DE VENTE
M	01/01/2003	PROFESSION VENDEUR
M	01/06/1993	RAYON BOISSONS

Presse Médicale

Dont Médicale Dentaire

T	01/02/1999	ALTERNATIVES
M	01/02/1989	CLINIC
T	01/01/1929	EMC - Odontologie
T	01/05/1995	IMPLANT

T	01/01/1991	IMPLANTODONTIE
T	01/11/2003	IMPLANTOLOGIE
M	01/09/2002	INDEPENDENTAIRE
T	01/05/2003	INTERNATIONAL ORTHODONTICS
T	01/01/1982	JOURNAL DE PARODONTOLOGIE ET D'IMPLANTOLOGIE ORALE
H	01/06/1938	L'INFORMATION DENTAIRE
T	01/01/1973	LES CAHIERS DE PROTHESE
T	01/01/1995	PARODONTIE DENTISTERIE RESTAURATRICE
T	01/01/1990	REALITES CLINIQUES
T	01/01/1954	REVUE D'ODONTO STOMATOLOGIE
T	01/01/1967	REVUE D'ORTHOPEDIE DENTO FACIALE
M	01/11/1964	RFPD ACTUALITE
T	01/08/2001	STRATEGIE PROTHETIQUE

Dont Médicale Pharmaceutique

M	01/01/1961	ACTUALITES PHARMACEUTIQUES
T	01/01/1943	ANNALES PHARMACEUTIQUES FRANCAISES
T	01/07/2000	DOSES
M	01/01/1991	EUROPEAN JOURNAL OF MEDICINAL CHEMISTRY
M	01/11/1995	IMPACT PHARMACIEN
H	01/01/1947	LE MONITEUR DES PHARMACIES
M	01/01/1932	LE PHARMACIEN DE FRANCE
H	08/01/1985	LE QUOTIDIEN DU PHARMACIEN
M	01/03/2005	PHARMA
M	01/08/1992	PHARMACEUTIQUES
M	01/10/1993	PHARMACIE PRATIQUE
M	01/10/2000	PHARMACIEN MANAGER
M	01/01/1949	PORPHYRE
T	01/11/1992	PROFESSION PHARMACIEN

Dont Médicale Généraliste

M	01/05/1993	ACTUALITES INNOVATIONS MEDECINE
T	01/06/2000	DOULEURS
T	01/02/2004	EMC - Médecine Akos
T	01/02/2004	ETHIQUE ET SANTE
M	01/10/1988	GERONTOLOGIE PRATIQUE
H	01/05/1982	IMPACT MEDECINE
T	01/01/1983	JOURNAL D'ECONOMIE MEDICALE
M	01/01/1893	LA PRESSE MEDICALE
M	01/01/1995	LA REVUE DU GENERALISTE ET DE LA GERONTOLOGIE
M	01/01/1986	LA REVUE DU PRATICIEN - Médecine générale
M	17/09/1987	LA REVUE DU PRATICIEN - Monographie
M	15/11/2002	LAMY DROIT DE LA SANTE - Actualités
H	01/02/1979	LE CONCOURS MEDICAL
T	01/04/2001	LE COURRIER DE L'ETHIQUE MEDICALE
T	01/12/1998	LE COURRIER DES ADDICTIONS
H	01/11/1975	LE GENERALISTE
T	01/01/1994	MEDECINE ET DROIT
T	01/03/2001	MELIHOS
T	01/01/2003	NAFAS
H	01/01/1960	PANORAMA DU MEDECIN
T	01/01/2004	PRATIQUES - Du soignant
T	01/01/2005	PRATIQUES EN NUTRITION
T	01/02/2000	RESEAUX CANCER
T	01/09/1999	RESEAUX DIABETE

T	01/06/1996	RESEAUX HEPATITES
T	01/12/1998	RESEAUX RESPIRATOIRE
T	01/01/2004	SEVE
M	29/09/1976	SYNTHESE MEDICALE THERAPEUTIQUES
M	01/01/1995	THERAPEUTIQUES
T	01/01/1990	TLM TOUTE LA FORMATION MEDICALE CONTINUE
M	01/02/1966	TOUT PREVOIR
M	01/06/1994	VISITE ACTUELLE

Dont Etablissements Hospitaliers

T	01/01/2005	ACTUALITES PHARMACEUTIQUES HOSPITALIERES
M	01/05/2000	ARCHIVES DES MALADIES DU COEUR ET DES VAISSEAUX
M	01/01/2003	BJPH BULLETIN JURIDIQUE DU PRATICIEN HOSPITALIER
M	01/01/1986	CAHIERS HOSPITALIERS
T	01/01/1982	CODE DE LA SANTE PUBLIQUE - CS
M	01/02/1991	DECISION SANTE
T	01/03/1984	DH MAGAZINE
T	01/09/2001	DROIT DEONTOLOGIE ET SOIN
T	01/01/2004	EMC - Traité de Soins Infirmiers
T	01/01/1929	EMC - Urgences
T	01/01/1997	FDH
T	01/02/2005	FICHES PRATIQUES DU DROIT DE LA SANTE
T	01/04/2005	FILIERES ET RESEAUX 2 SANTE
M	01/01/1997	FJH
M	16/07/1960	GESTIONS HOSPITALIERES
T	01/11/1995	GH - La Gazette de l'Hôpital
T	01/10/1997	HMH HYGIENE EN MILIEU HOSPITALIER
T	01/05/1989	HORIZON
T	01/01/1997	HYGIENES
T	01/01/1982	INTER BLOC
T	01/10/1988	JOURNAL EUROPEEN DES URGENCES
M	01/03/1986	L' AIDE SOIGNANTE
M	01/01/1995	L' INFIRMIERE LIBERALE MAGAZINE
M	15/01/1986	L' INFIRMIERE MAGAZINE
M	01/10/2004	LA GAZETTE SANTE SOCIAL
T	01/01/1977	LA REVUE DES SAMU
T	01/08/2004	LA REVUE DROIT & SANTE
T	01/04/2004	LA REVUE DU SOIGNANT EN SANTE PUBLIQUE
T	01/04/2003	LE JOURNAL DU MEDECIN COORDONNATEUR ET DES EQUIPES SOIGNANTES

M 01/01/1950 SOINS
T 01/01/2005 SOINS - Aides soignantes
T 01/01/1992 SOINS - Cadres
T 01/01/1992 SOINS - Pédiatrie-Puériculture
T 01/01/1981 SOINS - Psychiatrie
T 01/05/1998 STERILISATION MAGAZINE
T 01/01/1945 TECHNIQUES HOSPITALIERES
T 01/01/1958 TRANSFUSION CLINIQUE ET BIOLOGIQUE

Dont Paramédical

T 01/01/1929 EMC - Kinésithérapie Médecine physique Réadaptation
H 01/03/1962 KINE ACTUALITE
T 01/01/2002 KINESITHERAPIE
M 01/03/1962 KINESITHERAPIE SCIENTIFIQUE
M 01/03/1998 L' ESSENTIEL DE L'OPTIQUE
M 13/09/1994 METIERS DE LA PETITE ENFANCE
T 01/03/2005 PHYSIOPOLIS
T 01/01/2004 PROFESSION ASSISTANTE DENTAIRE
T 01/01/2005 REVUE DU PODOLOGUE

Dont Médical Spécialiste

M 01/02/1985 ABSTRACT CARDIOLOGIE
M 01/02/1985 ABSTRACT DERMATOLOGIE
T 01/04/2001 ABSTRACT DIABETOLOGIE
M 01/10/1985 ABSTRACT GYNECOLOGIE
M 01/03/2000 ABSTRACT NEUROLOGIE
M 01/02/1986 ABSTRACT PEDIATRIE
M 01/10/1985 ABSTRACT PSYCHIATRIE
M 01/04/1985 ABSTRACT RHUMATOLOGIE
T 01/01/1970 ACTA ENDOSCOPICA
M 01/05/2003 ACTUALITES EN DERMATOLOGIE
T 01/03/1978 ALCOOLOGIE ET ADDICTOLOGIE
M 01/01/2001 ALLERGIE ET IMMUNOLOGIE
T 01/08/1989 ANAE
T 01/11/1994 ANGIOLOGIE
T 01/01/1959 ANNALES DE CARDIOLOGIE ET D'ANGIOLOGIE
M 01/01/1874 ANNALES DE CHIRURGIE
T 01/01/1956 ANNALES DE CHIRURGIE PLASTIQUE ESTHETIQUE
M 01/01/1977 ANNALES DE DERMATOLOGIE ET DE VENEROLOGIE
T 01/01/1980 ANNALES DE PATHOLOGIE
T 01/01/1957 ANNALES DE READAPTATION ET DE MEDECINE PHYSIQUE
T 01/01/1939 ANNALES D'ENDOCRINOLOGIE
T 01/01/1975 ANNALES D'OTOLARYNGOLOGIE ET DE CHIRURGIE CERVICO FACIALE
T 01/01/1967 ANNALES D'UROLOGIE
M 01/01/1935 ANNALES FRANCAISES D'ANESTHESIE ET DE REANIMATION
M 01/01/1843 ANNALES MEDICO PSYCHOLOGIQUES
T 01/03/1999 ANTI-BIOTIQUES
M 01/01/1945 ARCHIVES DE PEDIATRIE
M 01/01/1995 ARCHIVES DES MALADIES DU COEUR ET DES VAISSEAUX
T 01/01/1938 ARCHIVES DES MALADIES PROFESSIONNELLES
M 01/12/1993 AUDIO INFOS
T 01/10/2001 BASSE VISION INFOS
T 01/11/2003 BIOLOGISTE
M 01/01/1956 BIOMEDICINE ET PHARMACOTHERAPY

T 01/04/1953 CAHIERS D'ANESTHESIOLOGIE
T 01/01/1963 CAHIERS DE BIOTHERAPIE
M 01/01/1963 CAHIERS DE LA PUERICULTRICE
T 01/01/1960 CAHIERS DE MEDECINE INTERPROFESSIONNELLE
T 01/01/1997 CANCER RADIOTHERAPIE
M 01/10/1989 CARDINALE
H 01/01/1985 CARDIOLOGIE PRATIQUE
T 01/11/1991 CARDIOSCOPIES
T 01/01/1961 CHAMP PSYCHOSOMATIQUE
T 01/01/1982 CHIRURGIE DE LA MAIN
M 01/06/2004 CONSENSUS CARDIO POUR LE PRATICIEN
T 01/04/2001 CORRESPONDANCES EN NEUROLOGIE VASCULAIRE
T 01/03/2001 CORRESPONDANCES EN PELVI PERINEOLOGIE
T 01/10/2003 CORRESPONDANCES EN RISQUE CARDIO VASCULAIRE
T 01/01/2003 DEMENTIAE
M 01/11/1986 DERMATOLOGIE PRATIQUE
T 01/01/1955 DIABETE ET NUTRITION
T 01/01/1975 DIABETES & METABOLISM
M 01/10/1995 DIABETOLOGIE
T 01/10/2003 DOC ANIMATION EN GERONTOLOGIE
T 01/01/1929 EMC - Anesthésie-Réanimation
Z 01/01/2000 EMC - Angéiologie
T 01/01/1997 EMC - Appareil locomoteur
T 01/01/1929 EMC - Cardiologie-Angéiologie
T 01/01/1929 EMC - Endocrinologie
T 01/01/1929 EMC - Gastro-entérologie
T 01/01/1929 EMC - Gynécologie
T 01/01/1929 EMC - Hépatologie
T 01/01/1929 EMC - Maladies infectieuses
T 01/01/1929 EMC - Neurologie
T 01/01/1929 EMC - Obstétrique
T 01/01/1929 EMC - Ophtalmologie
T 01/01/1929 EMC - Oto-rhino-laryngologie
T 01/01/1929 EMC - Pédiatrie
T 01/01/1929 EMC - Pneumologie
T 01/01/2000 EMC - Podologie
T 01/01/1929 EMC - Psychiatrie
T 01/01/1929 EMC - Radiodiagnostic III
T 01/01/1929 EMC - Radiodiagnostic I-II
T 01/01/1929 EMC - Radiodiagnostic IV
T 01/01/1929 EMC - Radiodiagnostic V
Z 01/01/2000 EMC - Radiodiagnostic VI
T 01/01/1929 EMC - Stomatologie
T 01/01/1929 EMC - Techniques chirurgicales appareil digestif
T 01/01/2000 EMC - Techniques chirurgicales Chirurgie plastique
Z 01/01/2000 EMC - Techniques chirurgicales gynécologie
T 01/01/1929 EMC - Techniques chirurgicales Orthopédie-Traumatologie
Z 01/01/2000 EMC - Techniques chirurgicales Tête et Cou
T 01/01/1929 EMC - Techniques chirurgicales thorax
T 01/01/1929 EMC - Techniques chirurgicales urologie
T 01/01/1929 EMC - Techniques chirurgicales Vasculaires
T 01/01/1929 EMC - Toxicologie Pathologie professionnelle
T 01/01/2003 EMC - Urologie
T 01/01/1998 ENFANCE ET PSY

T 01/03/2001 ERGOTHERAPIES
T 01/01/1957 EUROPEAN JOURNAL OF MEDICAL GENETICS
T 01/05/1986 EUROPEAN PSYCHIATRY
T 01/01/1960 FEUILLETS DE BIOLOGIE
T 01/01/1960 FEUILLETS DE RADIOLOGIE
M 01/01/1907 GASTROENTEROLOGIE CLINIQUE ET BIOLOGIQUE
M 01/01/1989 GASTROENTEROLOGIE PRATIQUE
M 01/01/1995 GENESIS
T 01/10/2002 GEROSCOPIE
M 01/01/1979 GYN OBS
M 01/02/1988 GYNECOLOGIE OBSTETRIQUE PRATIQUE
M 01/09/1973 GYNECOLOGIE OBSTRETIQUE FERTILITE
T 01/06/1991 IMAGERIE DE LA FEMME
T 28/07/1989 IMMUNO ANALYSE ET BIOLOGIE SPECIALISE
T 01/01/1994 INFO RESPIRATION
T 01/01/1998 INFOCRECHE PRO
T 31/12/1989 ITBM RBM
T 01/01/1908 JOURNAL DE CHIRURGIE
T 01/01/1972 JOURNAL DE GYNECOLOGIE OBSTETRIQUE
T 01/01/1973 JOURNAL DE MEDECINE ESTHETIQUE ET DE CHIRURGIE DERMATOLOGIQUE
T 01/01/1959 JOURNAL DE MEDECINE LEGALE DROIT MEDICAL
T 01/03/1991 JOURNAL DE MYCOLOGIE MEDICALE
T 01/01/1980 JOURNAL DE PEDIATRIE ET DE PUERICULTURE
M 01/01/1914 JOURNAL DE RADIOLOGIE
T 01/01/1901 JOURNAL DE READAPTATION MEDICALE
T 01/10/1991 JOURNAL DE THERAPIE COMPORTEMENTALE ET COGNITIVE
T 01/01/1984 JOURNAL DE TRAUMATOLOGIE DU SPORT
T 01/01/1976 JOURNAL DES MALADIES VASCULAIRES
T 01/11/1994 JOURNAL FRANCAIS DE PSYCHIATRIE
M 01/01/1978 JOURNAL FRANCAIS D'OPHTALMOLOGIE
T 01/01/1974 JOURNAL OF NEURO-RADIOLOGY
T 01/01/1996 JPC JOURNAL DES PLAIES ET CICATRISATIONS
T 01/01/1920 L' ENCEPHALE
T 01/01/1999 L' ESCARRE
T 01/01/1929 L' EVOLUTION PSYCHIATRIQUE
T 01/01/1912 L' HOMEOPATHIE EUROPEENNE
T 01/02/1998 LA LETTRE DE L'HEPATO GASTROENTEROLOGUE
T 24/10/1985 LA LETTRE DE L'INFECTIOLOGUE
M 01/01/1985 LA LETTRE D'OTO RHINO LARYNGOLOGIE
T 01/05/1992 LA LETTRE DU CANCEROLOGUE
M 01/06/1983 LA LETTRE DU CARDIOLOGUE
M 01/01/1984 LA LETTRE DU GYNECOLOGUE
M 01/02/1997 LA LETTRE DU NEUROLOGUE
T 01/02/1987 LA LETTRE DU PHARMACOLOGUE
T 01/10/1998 LA LETTRE DU PNEUMOLOGUE
T 01/03/2005 LA LETTRE DU PSYCHIATRE
M 01/07/1983 LA LETTRE DU RHUMATOLOGUE
T 01/06/1998 LA LETTRE DU SENOLOGUE
Z 01/01/1958 LA PSYCHIATRIE DE L'ENFANT
M LA REVUE DE GERIATRIE
M 01/01/1980 LA REVUE DE MEDECINE INTERNE
M 01/01/1997 LA REVUE DU PRATICIEN - Gynécologie et obstétrique
T 01/06/2002 LA REVUE SAGE FEMME
T 01/11/2000 LE COURRIER DE COLO PROCTOLOGIE

T 01/04/2001 LE COURRIER DE LA TRANSPLANTATION
T 01/10/2002 LE COURRIER DE L'ALGOLOGIE
T 01/01/1992 LE JOURNAL DE COELIO CHIRURGIE
T 01/09/1999 LE JOURNAL DES PROFESSIONNELS DE L'ENFANCE
M 01/10/1982 LE JOURNAL DES PSYCHOLOGUES
M 01/01/1960 LE MEDECIN RADIOLOGUE DE FRANCE
T 01/06/1997 LE PRATICIEN EN ANESTHESIE REANIMATION
M 01/01/1989 LE RACHIS
M 01/01/1995 LES CAHIERS D'OPHTALMOLOGIE
M 01/01/1973 LES DOSSIERS DE L'OBSTETRIQUE
M 01/06/1982 LES NOUVELLES DERMATOLOGIQUES
M 01/06/1987 M S MEDECINE SCIENCES
T 21/08/1992 MEDECINE DES ARTS
T 01/07/2004 MEDECINE DU SOMMEIL
T 01/06/1984 MEDECINE ET CHIRURGIE DU PIED
M 01/01/1979 MEDECINE ET ENFANCE
M 01/01/1971 MEDECINE ET MALADIES INFECTIEUSES
T 01/01/1964 MEDECINE ET NUTRITION
T 01/04/1990 MEDECINE FOETALE ET ECOGRAPHIE EN GYNECOLOGIE
T 01/10/2002 MEDECINE PALLIATIVE
T 01/01/1996 MEDECINS DU SPORT
T 01/01/1998 METABOLISMES HORMONES DIABETES ET NUTRITION
M 01/01/1999 MICROBES AND INFECTION
T 01/01/1980 MOTRICITE CEREBRALE
T 01/03/2005 NEPHROLOGIE ET THERAPEUTIQUE
M 01/02/1988 NERVURE
T 01/06/1985 NEURO PSY NEWS
T 01/01/1955 NEUROCHIRURGIE
M 01/01/2005 NEUROLOGIE PRATIQUE
M 01/07/1998 NEUROLOGIES
T 01/03/2001 NEURONALE
T 01/01/1971 NEUROPHYSIOLOGIE CLINIQUE
T 01/01/1953 NEUROPSYCHIATRIE DE L'ENFANCE ET DE L'ADOLESCENCE
T 01/02/2001 NPG
T 01/01/1997 NUTRITION CLINIQUE ET METABOLISME
M 01/11/2003 NUTRITIONS DIABETE ET FACTEURS DE RISQUE
T 01/01/1992 ONCOLOGIE
M 20/12/1986 OPA PRATIQUE
T 01/04/1995 ORTHO MAGAZINE
T 01/03/1988 OXYMAG
T 01/01/1996 PARASITE
M 01/01/1952 PATHOLOGIE BIOLOGIE
M 01/10/1988 PEDIATRIE PRATIQUE
T 01/01/1963 PERSPECTIVES PSY
T 01/01/1947 PHLEBOLOGIE
T 01/04/1999 PHYTOTHERAPIE
T 01/01/2005 PRATIQUES PSYCHOLOGIQUES
T 01/01/2003 PSN
T 01/01/2005 PSYCHOLOGIE DU TRAVAIL
T 01/01/1955 PSYCHOLOGIE FRANCAISE
T 01/01/1966 RADIOPROTECTION
M 01/01/1990 REALITES CARDIOLOGIQUES
M 01/04/1995 REALITES EN GYNECOLOGIE OBSTETRIQUE
M 01/12/1992 REALITES OPHTALMOLOGIQUES
M 01/04/1995 REALITES PEDIATRIQUES
M 01/11/1990 REALITES THERAPEUTIQUES EN DERMATO VENEROLOGIE
T 01/03/2004 REFLEXIONS EN MEDECINE

ONCOLOGIQUE
M 01/10/1996 REFLEXIONS OPHTALMOLOGIQUES
M 01/01/1997 REFLEXIONS RHUMATOLOGIQUES
T 01/10/1988 REPRODUCTION HUMAINE ET HORMONES
M 30/03/1989 RESEARCH IN MICROBIOLOGY
T 01/01/1951 REVUE DE CHIRURGIE ORTHOPEDIQUE
T 01/01/1945 REVUE DE PNEUMOLOGIE CLINIQUE
T 01/01/1984 REVUE DE STOMATOLOGIE ET DE CHIRURGIE MAXILLO FACIALE
T 01/01/1952 REVUE D'EPIDEMIOLOGIE ET DE SANTE PUBLIQUE
T 01/10/2003 REVUE DERMATOLOGIQUE DU CHEVEU
T 01/01/1973 REVUE DES MALADIES RESPIRATOIRES
M 01/01/1934 REVUE DU RHUMATISME
T 01/01/2005 REVUE EUROPEENNE DE PSYCHOLOGIE APPLIQUEE
T 01/01/1962 REVUE FRANCAISE D'ALLERGOLOGIE ET D'IMMUNOLOGIE CLINIQUE
M 01/01/1997 REVUE FRANCAISE DE PSYCHIATRIE ET DE PSYCHOLOGIE MEDICALE
Z 01/01/1995 REVUE FRANCAISE DE PSYCHOSOMATIQUE
T 01/01/1973 REVUE FRANCAISE DU DOMMAGE CORPOREL
T 01/11/2002 REVUE FRANCOPHONE DE PSYCHO ONCOLOGIE
T 01/01/1969 REVUE INTERNATIONALE DE PEDIATRIE
M 01/01/1983 REVUE NEUROLOGIQUE
T 01/01/1947 RHUMATOLOGIE
T 30/05/1986 RHUMATOLOGIE PRATIQUE
M 01/10/2004 RHUMATOS
T 01/04/1986 SCIENCE ET SPORTS
T 01/03/1996 SOINS - Gérontologie
T 01/01/1981 SPECTRA BIOLOGIE
T 01/01/1996 SPIRALE
M 01/04/1988 SPORT MED'
T 01/01/1984 STIMULOGRAPHY
M 01/01/1984 SYNAPSE
M 01/05/1991 SYNOVALE
T 01/11/2004 TITANE
M 01/05/2002 VOCATION SAGE FEMME

Dont Médical Vétérinaire

T 01/04/1974 BULLETIN DES GTV
T 01/01/2003 INFORMATIONS DERMATOLOGIQUES VETERINAIRES
M 01/09/2004 L' AUXILIAIRE VETERINAIRE
H 01/01/1988 LA DEPECHE VETERINAIRE
H 01/01/1981 LA SEMAINE VETERINAIRE
T 01/06/2000 LE NOUVEAU PRATICIEN VETERINAIRE CANINE FELINE
T 01/05/2004 LE NOUVEAU PRATICIEN VETERINAIRE EQUINE
M 01/01/1973 LE POINT VETERINAIRE
T 01/02/1989 PHARMAVET OFFICINE
M 01/01/1983 PRATIQUE MEDICALE ET CHIRURGICALE DE L'ANIMAL DE COMPAGNIE
T 01/01/1968 PRATIQUE VETERINAIRE EQUINE
M 07/11/1839 REVUE DE MEDECINE VETERINAIRE
T 01/01/1972 VETERINARY RESEARCH

Presse des Biens d'Equipements

H 01/03/1963 AIR ET COSMOS
M 15/10/2003 AVIATION INTERNATIONAL
T 01/10/2002 CONTROLES ESSAIS MESURES
M 01/10/1990 ELECTRONIQUE
M 01/12/1965 ELECTRONIQUE INTERNATIONAL HEBDO
M 01/05/2004 ENTREPRENEURS DES TERRITOIRES MAGAZINE
T 01/06/1997 ESSAIS INDUSTRIELS
M 01/01/1961 FLUIDES ET TRANSMISSIONS
T 01/01/1916 INGENIEURS DE L'AUTOMOBILE
T 01/01/1999 J'AUTOMATISE
T 01/01/2000 JOINT BONE SPINE
H 01/01/1953 L' OFFICIEL DES CUISINISTES
H 01/01/1957 LE COURRIER DU MEUBLE ET DE L'HABITAT
T 01/01/1970 LE DECOLLETAGE ET INDUSTRIE
M 01/09/1996 LE JOURNAL DE LA PRODUCTION
H 01/01/1979 LE JOURNAL DE L'AUTOMOBILE
T 01/01/2004 LE JOURNAL DES FLUIDES
T 01/11/2003 LE MONDE DE L'INDUSTRIE
T 01/01/1934 LE PNEUMATIQUE
T 01/01/1928 LUX
M 01/09/1971 MACHINES PRODUCTION
T 01/05/2002 MATERIEL ET PAYSAGE
T 01/01/2000 MECANIQUE ET INDUSTRIES
M 01/01/1936 MESURES
T 01/03/1984 MOS MAGAZINE
M 01/11/1979 MOTEURS LOISIRS ET PAYSAGES
T 01/01/2001 PHOTONIQUES
M 01/01/1989 PRODUITS EQUIPEMENTS INDUSTRIELS
M 01/07/1995 REE REVUE DE L'ELECTRICITE ET DE L'ELECTRONIQUE
M 01/01/1908 REVUE GENERALE DU FROID
T 01/01/1920 REVUE TECHNIQUE APAVE
M 01/10/1995 TRAMETAL

Presse Financière & Boursière

T 01/01/2001 ASSET MANAGEMENT MAGAZINE
T 01/11/1988 BANQUE ET DROIT
T 01/01/1981 BANQUE ET INFORMATIQUE
T 01/06/1992 BANQUE ET MARCHES
M 01/09/1984 BANQUE STRATEGIE
T 01/01/1992 BULLETIN JOLY BOURSE
M 01/12/1991 GESTION DE FORTUNE
H 15/02/2001 L' AGEFI ACTIFS
H 01/01/1911 L' AGEFI HEBDO
T LA REVUE DU FINANCIER
M 01/11/1992 LA VIE DES AGENCES
H 04/07/1988 OPTION FINANCE
T 01/03/2000 POINT BANQUE
M 01/11/2004 PRIVATE EQUITY MAGAZINE
M 01/01/1926 REVUE BANQUE

Presse de l'Agro-alimentaire

M 01/10/1990 AGRO DISTRIBUTION
T 01/01/1992 AGRO MAG
T 01/01/1981 AGRONOMIE
T 01/07/1995 AROMES INGREDIENTS ADDITIFS
M 01/01/1914 BOISSONS DE FRANCE

T	23/11/1975	BULLETIN TECHNIQUE DE L'INSEMINATION ARTIFICIELLE
T	01/01/1965	CAHIERS DE NUTRITION ET DE DIETETIQUE
T	01/10/1989	DU SOL A LA TABLE
M	01/09/2000	EURO TELEX
M	01/04/1975	EUROTELEX AGRO ALIMENTAIRE LAITERIE
T	01/01/1993	FILIERE GOURMANDE
T	01/01/1945	FRUITS
M	01/01/1983	INDUSTRIES ALIMENTAIRES ET AGRICOLES
T	01/01/1980	INDUSTRIES DES CEREALES
M	01/01/1986	L' ECHO DES MIN
H	01/01/1936	LA DEPECHE
M	01/01/1983	LA FEUILLE DE HOUBLON
M	01/02/1990	LA VIGNE
M	01/01/1999	LAMY DEHOVE
T	01/01/1921	LE LAIT
T	01/03/1986	LE MAGAZINE DES ABATTOIRS
M	01/10/1993	LE MONDE DU SURGELE
T	01/01/1970	LIQUIDES ET CONDITIONNEMENT OPTION QUALITE
M	02/03/1989	PROCESS ALIMENTAIRE
T	01/01/1991	PRODUITS DE LA MER
M	01/05/1999	REFERENCE APPRO
M	01/01/1980	REVUE VINICOLE INTERNATIONALE
M	01/01/1952	RIA REVUE DE L'INDUSTRIE AGROALIMENTAIRE
M	01/05/1969	RUNGIS ACTUALITES
T	01/01/1974	SEMENCES ET PROGRES
Z	01/01/1960	SUCRERIE FRANCAISE
H	01/01/1983	TRIBUNE VERTE

Presse des Biens Intermédiaires

T	01/01/1914	ANNALES DE CHIMIE
M	01/01/1939	CEM CARTONS EMBALLAGES MODERNES
M	09/03/1989	CERAMAGAZINE
T	01/01/1905	CIMENTES BETONS PLATRES CHAUX
M	01/01/1970	CIRCUITS CULTURE
M	01/01/1946	FONDERIE
M	01/01/1932	GALVANO ORGANO
T	01/02/2003	INDUSTRIE PHARMA MAGAZINE
M	01/01/1963	INFO CHIMIE MAGAZINE
M	01/01/1973	L' ACTUALITE CHIMIQUE
T	01/01/1947	L' INDUSTRIE CERAMIQUE ET VERRIERE
M	01/01/1978	LA PAPERIE
T	10/10/1981	LA REVUE DE LA CERAMIQUE ET DU VERRE
T	01/01/1912	MATERIAUX ET TECHNIQUES
T	01/09/1994	METAL INDUSTRIES
M	01/01/1918	MINES ET CARRIERES
M	01/04/1933	PIERRE ACTUEL
M	01/01/1924	PLASTIQUES ET CAOUTCHOUCS MAGAZINE
T	01/12/1965	PLASTIQUES FLASH JOURNAL
M	01/01/1904	REVUE DE METALLURGIE
M	01/01/1952	REVUE DU PAPIER CARTON ET SUPPLEMENTS
T	01/01/1947	SOUDAGE ET TECHNIQUES CONNEXES
T	01/04/1987	TOLERIE
M	01/01/1963	TRAITEMENT THERMIQUE ET INGENIERIE DE SURFACES
T	01/01/1956	UNICEM MAGAZINE
T	01/01/1976	VERRE ET MENUISERIE ACTUALITES

Location & Crédit-Bail Immobilier

M	01/01/1970	ADMINISTRER
M	01/01/1945	AJDI ACTUALITE JURIDIQUE DROIT IMMOBILIER
M	01/02/1949	ANNALES DES LOYERS
T	01/02/1996	BPIM BULLETIN PRATIQUE IMMOBILIER FRANCIS LEFEBVRE
M	01/01/1970	BULLETIN DE FISCALITE IMMOBILIERE
M	01/01/2004	BUSINESS IMMO
M	01/01/1977	DICTIONNAIRE PERM. - Gestion immobilière
M	01/09/2004	DICTIONNAIRE PERM. - Transactions immobilières
T	01/01/1984	ESPACE RURAL
M	01/01/1960	INFORMATIONS RAPIDES DE LA COPROPRIETE
M	01/01/1944	L' ACTIVITE IMMOBILIERE
M	25/10/1925	L' INFORMATION IMMOBILIERE
H	01/01/1997	LA SEMAINE JURIDIQUE - Notariale et immobilière
M	01/03/1994	LAMY DROIT IMMOBILIER
T	01/01/1991	LE GUIDE DU LOGEMENT ET DE L'HABITATION
M	01/01/1949	LOYERS ET COPROPRIETE
T		RDI DROIT URBANISME CONSTRUCTION
M	01/01/1973	REVUE DE L'HABITAT FRANCAIS
M	01/01/1918	REVUE DES LOYERS

Presse des Services Marchands

dont Gestion d'entreprise

T	15/03/1948	ACCIDENTS DU TRAVAIL
T	01/01/1995	ACTES PRATIQUES ET INGENIERIE SOCIETAIRE
M	01/05/1982	ACTION COMMERCIALE
M	01/01/1975	ACTUALITE ECONOMIQUE ET SOCIALE
H	01/01/1957	ACTUALITES SOCIALES HEBDOMADAIRES
H	01/01/1945	AJDA HEBDO ACTUALITE JURIDIQUE
M	15/11/1980	ALTERNATIVES ECONOMIQUES
M	01/06/1985	ARCHIMAG
M	01/12/1994	ARSEG INFO
T	15/03/1948	ASSURANCES SOCIALES
T	01/01/1968	BAREME SOCIAL PERIODIQUE
T	01/01/1997	BDEJ BULLETIN DU DROIT DE L'ENVIRONNEMENT INDUSTRIEL
M	01/01/1950	BRDA BULLETIN RAPIDE DE DROIT DES AFFAIRES
M	01/12/1978	BULLETIN COMPTABLE ET FINANCIER - Francis Lefebvre
T	01/01/1987	BULLETIN DE GESTION FISCALE DES ENTREPRISES
T	01/11/1995	BULLETIN DES ASSOCIATIONS FONDATIONS ET CONGREGATIONS
M	01/01/1993	BULLETIN DES CONCLUSIONS FISCALES - Francis Lefebvre
M	01/04/1939	BULLETIN DES METIERS ET DE L'ARTISANAT
T	01/04/1995	BULLETIN EUROPEEN ET INTERNATIONAL - Francis Lefebvre
M	01/01/1935	BULLETIN FISCAL - Francis Lefebvre
M	01/01/1998	BULLETIN JOLY SOCIETES - Actualité du droit des sociétés
M		BULLETIN SOCIAL - Francis Lefebvre

M	01/03/1992	BUSINESS DIGEST
T	01/01/2001	CAHIERS DE L'ACTUALITE - Droit International
T	01/01/1983	CAHIERS DE L'ACTUALITE - Répertoire de contentieux administratif
T	01/01/1972	CAHIERS DE L'ACTUALITE - Répertoire de droit commercial
T	01/01/1998	CAHIERS DE L'ACTUALITE - Répertoire de droit communautaire
T	01/01/1987	CAHIERS DE L'ACTUALITE - Répertoire de Droit des sociétés
T	01/01/1975	CAHIERS DE L'ACTUALITE - Répertoire de droit du travail
T	01/01/1994	CAHIERS DE L'ACTUALITE - Répertoire de droit pénal
T	01/01/1980	CCE INTERNATIONAL
T	01/04/1989	CEC MAGAZINE
T	01/04/1998	CENTRES D'APPELS
M	01/06/2005	CHEF D'ENTREPRISE MAGAZINE
M	01/09/1992	CLASSE EXPORT MAGAZINE
T	15/04/1994	CODE DE LA SECURITE SOCIALE
T	01/06/1993	CODE DE L'URBANISME
T	01/06/1996	CODE DES MARCHES PUBLICS
T	01/01/1995	CODE DES MARCHES PUBLICS GUIDE DES MARCHES PUBLICS
T	01/03/1979	CODE DU TRAVAIL PETIT FORMAT
T	01/03/1979	CODE DU TRAVAIL GRAND FORMAT
T	01/01/1993	CODE GENERAL DES IMPOTS
M		CODE PERMANENT CONSTRUCTION ET URBANISME
T	01/10/1996	CODE RURAL
M	01/10/1999	COMMUNICATION COMMERCE ELECTRONIQUE
T	01/12/2004	CONCURRENCES
M	01/01/1992	CONTRATS CONCURRENCE CONSOMMATION
M	01/11/2000	CONTRATS ET MARCHES PUBLICS
M	01/01/1998	DECIDEURS STRATEGIE FINANCE DROIT
M	01/05/1994	DECISION ACHATS
M	01/01/1984	DEFIS
M	01/03/1992	DICTIONNAIRE PERM. - Action sociale
M	01/01/1961	DICTIONNAIRE PERM. - Construction et Urbanisme
M	01/03/1992	DICTIONNAIRE PERM. - Conventions collectives
M	01/02/1985	DICTIONNAIRE PERM. - Difficultés des entreprises
M	01/01/1962	DICTIONNAIRE PERM. - Droit des affaires
M	01/06/1989	DICTIONNAIRE PERM. - Droit européen des affaires
M	01/01/1968	DICTIONNAIRE PERM. - Entreprise agricole
M	01/01/1982	DICTIONNAIRE PERM. - Epargne et produits financiers
M	01/12/2001	DICTIONNAIRE PERM. - Gestion fiscale
M	01/06/1999	DICTIONNAIRE PERM. - Recouvrement de créances et procédures d'exécution
M	01/01/1949	DICTIONNAIRE PERM. - Social
M	01/01/1955	DICTIONNAIRE PERM. - Social Agricole
M	01/10/2003	DIRECTION(S)
H	01/10/1998	DO ACTUALITE
T	01/12/1978	DOCUMENTATION PERIODIQUE LEFEBVRE - Contributions indirectes
T	01/01/1979	DOCUMENTATION PERIODIQUE LEFEBVRE - Enregistrement

T	01/01/1990	DOCUMENTATION PERIODIQUE LEFEBVRE - Fiscal
T	01/01/1978	DOCUMENTATION PERIODIQUE LEFEBVRE - Immobilier et plus values
T	01/12/1978	DOCUMENTATION PERIODIQUE LEFEBVRE - Social
M	01/01/1949	DROIT DES SOCIETES
M	01/01/1938	DROIT SOCIAL
M	01/01/1984	ENTREPRENDRE
H	17/03/1989	ENTREPRISE ET CARRIERES
T	01/01/1942	ENTREPRISES RHONE ALPES
M	01/01/2002	ENVIRONNEMENT
M	01/11/1991	EUROPE
H	01/01/1945	FEUILLET RAPIDE - Fiscal Social-Francis Lefebvre
M	01/01/1982	FEUILLET RAPIDE SOCIAL - Francis Lefebvre
M	01/04/1994	FLOTTES AUTOMOBILES
T	01/04/1999	FONCTION CREDIT MAGAZINE
M	15/09/2000	FORMULAIRE COMITE D'ENTREPRISE LAMY
Z	01/01/2001	FORMULAIRE DE PROCEDURE CIVILE
Z	01/01/2001	FORMULAIRE DE PROCEDURE COMMERCIALE
T	01/01/2000	FORMULAIRE SOCIAL
M	01/09/2005	FPC ACTUALITES
T	01/09/2004	GESTION DU PERSONNEL METHODES ET OUTILS
T	01/01/2005	GESTION D'UN COMITE D'ENTREPRISE
M	01/03/2000	GESTION SOCIALE DU PERSONNEL DE CONDUITE ACTUALITES
T	01/01/2003	GUIDE DU DIRECTEUR
M	15/04/2002	GUIDE DU RESPONSABLE COMPTABLE ET FINANCIER ACTUALITES
M	01/01/1997	GUIDE PERMANENT PAIE
T	01/05/2000	GUIDE PRATIQUE DE LA FORMATION
T	01/06/1999	GUIDE PRATIQUE DE LA TVA - Edition permanente
T	01/06/2000	GUIDE PRATIQUE DES REPRESENTANTS DU PERSONNEL
T	01/01/2003	HR LAB REVIEW
M	01/10/1958	INDUSTRIE ET TECHNOLOGIES
T	01/04/1995	INFO BUREAU MAG
T	01/04/1995	INFORMATIONS ENTREPRISE
M	01/01/1999	INITIATIVES MAGAZINE ET LE NOUVEL ENTREPRENEUR
T	01/11/1998	INTER ENTREPRISES
T	01/07/2001	INTERNET SOLO
M	01/07/2003	JOURNAL DES SOCIETES
T	01/01/1874	JOURNAL DU DROIT INTERNATIONAL CLUNET
M	01/02/1992	JURIS ASSOCIATIONS
T	01/01/1999	JURISPRUDENCE SOCIALE
M	01/11/1997	JURISPRUDENCE SOCIALE LAMY
M	01/12/2003	KILOMETRES ENTREPRISE
M	01/11/1994	L' AUTOMOBILE ET L'ENTREPRISE
M	01/05/1953	L' ENTREPRISE
M	29/03/1990	L' EVENEMENTIEL
T	01/01/1976	L' EXPANSION MANAGEMENT REVIEW
M	01/01/1927	L' INDICATEUR DE L'ENREGISTREMENT
H	01/01/1945	L' USINE NOUVELLE
M	01/05/1993	LA LETTRE DES ACHATS
M	01/02/1996	LA PRATIQUE DU SALAIRE
T	01/03/1965	LA REVUE DES SCIENCES DE GESTION
M	01/05/1976	LA REVUE FIDUCIAIRE COMPTABLE

H	01/01/1924	LA REVUE FIDUCIAIRE FEUILLET HEBDO
H	01/07/2005	LA SEMAINE JURIDIQUE
M		LA VOLONTE DES PME
M	01/10/2002	LAMY ADMINISTRATION DU PERSONNEL
M	01/05/1996	LAMY ASSOCIATIONS
M	01/09/1996	LAMY COMITE D'ENTREPRISE
M	19/01/1989	LAMY DROIT COMMERCIAL
M	15/01/2001	LAMY DROIT DE LA RESPONSABILITE
M	01/04/2000	LAMY DROIT DES MEDIAS ET DE LA COMMUNICATION
M	01/01/2000	LAMY DROIT DU CONTRAT
M	01/09/1990	LAMY DROIT DU FINANCEMENT
M	01/01/1982	LAMY DROIT ECONOMIQUE
M	01/12/2001	LAMY DROIT PENAL DES AFFAIRES
M	01/03/1997	LAMY DROIT PUBLIC DES AFFAIRES
M	15/01/2003	LAMY EMPLOI ET COMPETENCES
T	01/01/1999	LAMY ENVIRONNEMENT L'EAU
M	01/07/2003	LAMY FISCALITE DES OPERATIONS INTERNATIONALES
M	01/06/2001	LAMY NEGOCIATION COLLECTIVE
M	01/11/1988	LAMY PROTECTION SOCIALE
M	01/05/1999	LAMY PRUD'HOMMES
M	15/09/2000	LAMY REMUNERATIONS COMPLEMENTAIRES
M	01/03/1989	LAMY SOCIAL
M	15/07/2003	LAMY SOCIAL GROUPES
M	01/12/1988	LAMY SOCIETES COMMERCIALES
M	01/01/1972	LE CODE PERMANENT ENVIRONNEMENT ET NUISANCES
M	01/01/1923	LE DROIT MARITIME FRANCAIS
T	01/01/1968	LE GUIDE DES ASSURANCES SOCIALES
T	01/01/1937	LE GUIDE DU TRAVAIL
Z	01/01/2001	LE GUIDE JURIDIQUE
M	01/03/2005	LE MAGAZINE DES AFFAIRES
H	01/01/1970	LE MOCI
H	01/01/1901	LE MONITEUR DU COMMERCE ET DE L'INDUSTRIE
Z	01/01/2001	LE NOUVEAU REPERTOIRE DE DROIT
T	01/04/1998	LE NOUVEL OBJECTIF RHONE ALPES
M	01/01/1991	LE TABLEAU DE BORD
T	01/04/1993	LEGICOM
M	01/10/1999	LES CAHIERS DU DRH
M	01/01/2002	LES CAHIERS LAMY DU CE
M	20/09/1988	LES CAHIERS SOCIAUX DU BARREAU DE PARIS
M	01/01/1932	LES NOUVELLES FISCALES
M	01/04/1999	LIAISONS SOCIALES MAGAZINE
H	01/01/1945	MARCHES TROPICAUX ET MEDITERRANEENS
M	01/02/1995	MARKETING MAGAZINE
T	01/10/2002	MEDIA CE
T	15/03/1955	NON SALARIES
M	01/03/2000	NOUVEAU CODE DE PROCEDURE CIVILE COMMENTE ACTUALITES
T	01/12/2001	PERFORMANCES
M	01/01/1956	PRATIC EXPORT
T	15/03/1948	PRESTATIONS FAMILIALES
M	01/04/2002	PROPRIETE INDUSTRIELLE
M	01/05/1988	QUALITIQUE
T	01/01/2000	RECHERCHE ET APPLICATIONS EN MARKETING
H	01/01/1824	RECUEIL LE DALLOZ

T	01/12/2001	REMUNERATION ET PAYE BATIMENT
T	01/03/1988	REPRENEUR
H	01/01/1948	REVUE DE DROIT FISCAL
M	01/01/1971	REVUE DE DROIT RURAL
T	01/01/1991	REVUE DE GESTION DES RESSOURCES HUMAINES
M	01/01/1991	REVUE DE JURISPRUDENCE DE DROIT DES AFFAIRES
M	01/01/1832	REVUE DE JURISPRUDENCE FISCALE
M	01/01/1989	REVUE DE JURISPRUDENCE SOCIALE
T	01/10/1977	REVUE D'ECONOMIE INDUSTRIELLE
T	01/01/1887	REVUE D'ECONOMIE POLITIQUE
T	01/10/2003	REVUE DES CONTRATS
T	01/01/1883	REVUE DES SOCIETES
M	01/10/1985	REVUE DU DROIT DE LA PROPRIETE INTELLECTUELLE
M	01/01/1961	REVUE DU MARCHÉ COMMUN ET DE L'UNION EUROPEENNE
M	01/01/1998	REVUE LAMY - Droit des affaires
M	01/01/1997	REVUE PROCEDURES
M	01/06/1990	RF CONSEIL
M	01/01/2000	RF CONSEIL EXPERT
M	01/12/1992	RF PAYE
M	01/09/2001	RF SOCIAL
T	01/02/2001	RH & M
T		RTDCOM
H	04/02/1980	SEMAINE SOCIALE LAMY - Droit gestion rémunération
T	01/01/1971	SOCIAL BATIMENT
Z	01/01/2000	SOCIAL BATIMENT ANNUEL
T	01/01/1999	SOCIAL METALLURGIE
M	01/10/1985	SOCIAL PRATIQUE
T	01/06/1996	SYSTEMES D'INFORMATION ET MANAGEMENT
Z	01/04/2003	TISSOT SOCIAL ENTREPRISE
T	01/01/2003	TOUS LES VEHICULES UTILITAIRES MAG
H	07/10/1983	TSA HEBDO
M	01/02/1997	VEILLE
T	01/10/1988	VOYAGES D'AFFAIRES

dont Informatique

H	01/05/1966	01 INFORMATIQUE
M	01/03/1994	01 RESEAUX
T	01/04/1989	CAD MAGAZINE
T	01/06/2002	CIO - Stratégie et technologie
M	01/01/1987	COMPATIBLES PC MAGAZINE
M	01/10/1997	COMPUTER RESELLER NEWS
M	01/06/1994	CREATION NUMERIQUE PIXEL
H	01/12/1981	DECISION INFORMATIQUE
H	01/03/1983	DISTRIBUTIQUE
T	01/01/2004	EXCHANGE MAGAZINE
T	01/01/1990	HARVEST
M	01/01/2004	ISERIES NEWS
T	01/02/1996	IT EXPERT
M	01/11/2002	L' INFORMATICIEN
M	01/01/1970	L' INFORMATIQUE PROFESSIONNELLE
M	01/01/1986	LAMY DROIT DE L'INFORMATIQUE ET DES RESEAUX
H	01/02/1981	LE MONDE INFORMATIQUE
T	01/01/2003	MISC
M	01/02/1992	PC EXPERT
T	01/01/1998	PHOEBUS
T	01/03/1985	SILEX
T	01/06/2003	SQL SERVER MAGAZINE

M 01/04/1991 UNIVERS MAC WORLD
 M 01/11/2000 WINDOWS IT PRO
 M 01/04/1993 WINDOWS NEWS

dont Manutention Stockage Hygiène Sécurité

T 01/01/1980 ALARMES PROTECTION SECURITE
 T 01/03/1968 BATIMENT ENTRETIEN
 T 01/07/2002 CADENCES PACK
 T 01/05/1996 DECHETS SCIENCE ET TECHNIQUE
 M 01/04/1985 DICTIONNAIRE PERM. - Sécurité et conditions de travail
 M 01/01/1958 ED EMBALLAGE DIGEST
 M 01/01/1931 EMBALLAGES MAGAZINE - Le mensuel
 M 01/01/1980 ENVIRONNEMENT ET TECHNIQUE
 M 01/01/1959 FACE AU RISQUE
 T 01/12/1995 GUIDE DE LA SANTE SECURITE AU TRAVAIL
 T 01/01/1982 INFOVRAC
 T 01/12/1976 INTERFACES LOGISTIQUES
 T 01/01/1952 LA PREVENTION ROUTIERE DANS L'ENTREPRISE
 M 01/01/1999 LAMY ENVIRONNEMENT - Les déchets
 M 01/01/1997 LAMY HYGIENE ET SECURITE - Actualités
 T 01/04/2002 LAMY LOGISTIQUE ACTUALITES
 T 15/01/2003 LAMY MANUTENTION - Actualités
 T 01/01/1999 LE JOURNAL DU VRAC
 T 01/10/1987 LIQUIDES MAGAZINE
 M 01/01/1952 LOGISTIQUES MAGAZINE
 M 01/01/1952 MAINTENANCE ET ENTREPRISE
 T 01/11/2002 MAINTENANCE MAGAZINE
 T 01/03/1998 MAINTENANCE TERTIAIRE
 T 01/04/2003 MANUTECH
 T 01/10/1997 N & PI NUISIBLES ET PARASITES INFORMATION
 T 01/01/1959 POLLUTION ATMOSPHERIQUE
 T 01/03/1995 PREVENTIQUE SECURITE
 M 01/05/2002 PRO SECURITE
 T 01/02/2000 PROTECTION INDIVIDUELLE ET COLLECTIVE
 T 01/09/1989 QUADRATURE
 T 01/07/1998 QUALITE REFERENCES
 H 01/01/1909 RECYCLAGE RECUPERATION MAGAZINE
 T 01/03/1996 RESPONSABILITE ET ENVIRONNEMENT
 T 01/01/1964 REVUE DE DROIT SANITAIRE ET SOCIAL
 T 01/09/1999 SALLES PROPRES
 T 01/01/1946 SECURITE CIVILE ET INDUSTRIELLE
 T 01/07/1997 SECURITE INCENDIE
 T 01/01/1967 SERVICES
 M 01/10/1997 STRATEGIE LOGISTIQUE
 T 01/03/1999 VERTITUDE MAGAZINE

dont Réparation et Commerce automobile

M AUTO EXPERTISE CARROSSERIE
 M 28/07/1988 AUTO INFOS
 T 01/06/2000 AUTOMOTIVE SUPPLY
 T 01/01/1945 CARROSSERIE
 M 01/05/2003 CT MAGAZINE

M 01/09/2005 DECISION ATELIER MAGAZINE
 M 01/01/1929 ELECTRONIC AUTO VOLT
 M 01/11/1995 L' AGENT AUTOMOBILE
 H 15/09/1927 L' ARGUS DE L'AUTOMOBILE ET DES LOCOMOTIONS
 M 01/01/1965 L' EXPERT AUTOMOBILE
 M 01/01/1891 L' OFFICIEL DU CYCLE ET DE LA MOTO
 T 01/04/2000 LDM LE DEPANNEUR MAGAZINE
 M 01/05/1977 LE DISTRIBUTEUR AUTOMOBILE
 T 01/01/1997 RA RECHANGE AUTOMOBILE
 T 01/10/2002 RA REPARATION ATELIER
 T 01/01/1969 REVUE MOTO TECHNIQUE
 M 01/01/1946 REVUE TECHNIQUE AUTOMOBILE
 T 01/01/1963 REVUE TECHNIQUE CARROSSERIE
 T 01/01/1963 REVUE TECHNIQUE DIESEL
 T 01/03/1979 REVUE TECHNIQUE DU MACHINISME AGRICOLE
 T 06/07/1990 STATIONS SERVICE ACTUALITES
 M 01/01/1925 TRACTEURS MACHINES AGRICOLES

dont Hôtels Cafés Restaurants

M 01/12/1977 BRA BOISSON RESTAURATION ACTUALITES
 M 29/04/1950 CHD GENERATION L'INDUSTRIE HOTELIERE
 M 30/12/1953 COLLECTIVITES EXPRESS
 M 01/06/1998 DECISIONS
 T 01/11/2004 EUROPEAN CAMPING BUSINESS
 T 01/10/2003 FRANCE PIZZA
 T 01/12/1987 GRANDES CUISINES
 T 01/10/1998 HOTEL ET TECHNIQUES
 H 01/10/2000 HOTEL RESTAU HEBDO
 M 01/01/1994 HTR HOTEL TOURISM AND RESTAURANT INDUSTRY
 T 01/01/1983 L' HOTELIER DE PLEIN AIR
 H 01/01/1923 L' HOTELIERIE RESTAURATION
 M 01/06/1987 LA CUISINE COLLECTIVE
 M 01/01/1925 LA GAZETTE HOTELIERE
 M 01/03/1996 LA REVUE DES COMPTOIRS ET SUPPLÉMENTS
 M 01/11/1986 LE CHEF
 M 01/09/1994 LE CUISINIER
 M 01/01/1936 LE LIMONADIER RESTAURATEUR HOTELIER
 M 01/01/1972 NEO RESTAURATION MAGAZINE
 T 01/09/2005 REST-HO NEWS
 T 01/02/2004 SNACK & FOODS
 M 01/02/2004 SNACKING
 M 01/06/1988 THURIES GASTRONOMIE MAGAZINE

dont Autres Services marchands

M 01/01/2003 ACTUALITE JURIDIQUE - Pénal
 T 01/06/2003 ARCHISTORM
 T 01/01/1977 ARCHITECTURE INTERIEURE CREE
 T 01/12/2000 ARCHITECTURES A VIVRE
 T 01/04/2002 ARTISANS MAG'
 T 01/10/2004 ARTRAVEL
 M 01/01/1947 ARTS ET METIERS
 T 01/09/2001 ASSISTANTE PLUS
 M 01/01/1988 BLANCHISSERIE
 T 01/01/1970 CAHIERS DE L'ACTUALITE - Répertoire de droit civil
 T 01/01/1998 CAHIERS DE L'ACTUALITE - Répertoire de procédure civile

H 01/10/1986 CB NEWS
 T 01/01/1995 CODE CIVIL NOUVEAU CODE DE PROCEDURE CIVILE
 T 01/12/1995 CODE PENAL CODE DE LA PROCEDURE PENALE
 T 04/04/1952 COIFFURE ET STYLES
 T 01/10/1985 COIFFURES MODES BEAUTE
 M 01/05/1998 COMPUTER ARTS
 T 01/03/2004 CONCEPTS ET TENDANCES
 T 01/10/1995 CYNO MAG
 M 01/12/1989 D'ARCHITECTURES
 T 01/01/1996 DECIDEURS EN GERONTOLOGIE
 M 01/01/1995 DICTIONNAIRE PERM. - Droit des étrangers
 M 01/11/1997 DICTIONNAIRE PERM. - Droit du sport
 M 01/01/1908 DROIT ET PATRIMOINE - Le mensuel
 T 01/01/1948 DROIT ET PROCEDURES REVUE DES HUISSIERS
 M 01/11/1989 DROIT PENAL
 H 01/01/1994 ECRAN TOTAL
 M 01/03/1987 ENTRETIEN MAGAZINE
 M 01/01/1990 ESPACES
 T 01/01/2003 ESPACES NATURELS
 T 01/02/1993 ESTETICA FRANCE
 M 01/06/1994 ETAPES
 T 01/04/1993 EUROPEAN PROFESSIONAL IMAGING
 T 01/03/1988 EXPERTS
 M 01/06/1989 FUNERAIRE MAGAZINE
 T 01/09/2005 GESTION PRIVEE MAGAZINE
 T 01/02/2003 GREEN MAGAZINE
 M 01/04/2005 HELICO ET JET
 T 01/12/2004 HORS MEDIA MANAGEMENT
 T 01/03/1996 INSTANTANES TECHNIQUES
 T 01/07/1985 INTRAMUROS
 M 01/09/2005 JEUX PRO
 T 01/01/1930 L' ARCHITECTURE D'AUJOURD'HUI
 H 01/01/1990 L' ECHO TOURISTIQUE
 H 01/01/1972 L' ECLAIREUR DES COIFFEURS
 M 01/05/1998 L' OFFICIEL DU TAXI
 M 01/10/1972 L' OT
 M 01/01/1911 LA COIFFURE DE PARIS
 M 01/12/1984 LA LETTRE DU MUSICIEN
 T 01/04/2002 LA LOI
 M 01/04/2005 LA REVUE DES NOTAIRES
 T 01/05/1996 LA SCENE
 H 01/01/1926 LA SEMAINE JURIDIQUE
 M 01/11/1994 LA TRIBUNE DES AUTO-ECOLES
 M 15/05/2003 LAMY DROIT DU SPORT
 H 01/09/1944 LE FILM FRANCAIS
 T 01/01/2001 LE GUIDE DE LA PROTECTION DE L'ENFANCE
 T 01/03/2002 LE GUIDE DU HANDICAP
 M 01/10/1998 LE JURISCULTURE
 M 01/12/1988 LE MAGAZINE DE LA DISCOTHEQUE ET DES DISC JOCKEYS
 M 01/05/1997 LE MENSUEL DES MAISONS DE RETRAITE
 T 01/04/1999 LE MONDE DE L'IMAGE
 T 01/11/1990 LE NOUVEAU JOURNAL DES HUISSIERS DE JUSTICE
 M 01/02/2005 LE NOUVEAU MUSICIEN
 M 01/02/1910 LE PHOTOGRAPHE
 H 01/01/1990 LE QUOTIDIEN DU TOURISME
 M 01/01/1954 LE TECHNICIEN DU FILM
 M 01/12/1978 LEGIPRESSE
 M 01/01/1952 LES NOUVELLES ESTHETIQUES SPA
 M 01/02/1995 MARKETING DIRECT

M 01/01/1991 MONITEUR ARCHITECTURE
 H 01/09/1997 MUSIQUE INFO HEBDO
 M 01/01/1965 NOTARIAT 2000
 M 01/11/1995 ONLY FOR DJ'S
 T 01/06/1993 PASSION COIFFURE
 M 01/01/1994 PRESSING LAVERIE LIBRE SERVICE
 T 01/05/2003 PRODUCTION MAINTENANCE
 T 15/02/2004 REALISASON
 M 01/01/1881 REPERTOIRE DU NOTARIAT DEFRENOIS
 M 01/01/1999 REPERTOIRE DU NOTARIAT DEFRENOIS - Supplément rapide
 T 01/07/1998 RESEAUX DU DROIT
 T 01/08/2003 RESON@ANCE
 T 01/01/1902 REVUE CRITIQUE DE DROIT INTERNATIONAL PRIVE
 T 01/01/1970 REVUE DE SCIENCE CRIMINELLE ET DE DROIT PENAL COMPARE
 T 01/11/2000 REVUE FRANCOPHONE DU STRESS ET DU TRAUMA
 T 01/01/1964 REVUE TRIMESTRIELLE DE DROIT EUROPEEN
 T 01/01/1902 RTDCIV REVUE TRIMESTRIELLE DE DROIT CIVIL
 M 01/01/1971 SONOVISION VIDEO BROADCAST
 T 01/10/2004 SPORTS REGION MIDI PYRENEES
 H 01/01/1971 STRATEGIES
 T 01/01/1961 TARIF MEDIA
 T TECHNIQUES DE L'INGENIEUR
 T 01/01/1941 TECHNIQUES ET ARCHITECTURE
 T 01/09/2000 TERRAINS DE SPORTS
 H 01/01/1979 TOUR HEBDO
 M 01/10/1998 TOURISME ET DROIT
 Z 01/12/2001 TOUTE LA COIFFURE
 M 01/07/1997 UNIVERS DES VOYAGES

Presse des Services Non marchands

dont Recherche scientifique

T ACTA OECOLOGICA
 Z 01/01/1989 ACTUEL MARX
 T 01/09/1997 AEROSPACE SCIENCE AND TECHNOLOGY
 T 01/01/1952 ANIMAL RESEARCH
 T 01/01/1893 ANNALES DE GEOGRAPHIE
 T 01/01/1984 ANNALES DE L'IHP - Analyse non linéaire
 T 01/01/1966 ANNALES DE L'IHP - Probabilités et statistiques
 T 01/01/1906 ANNALES DE PALEONTOLOGIE
 T 01/01/1914 ANNALES DE PHYSIQUE
 T 01/01/1864 ANNALES SCIENTIFIQUES DE L'ECOLE NORMALE SUPERIEURE
 T 01/01/1923 ANNALS OF FOREST SCIENCE
 T 01/01/1970 APIDOLOGIE
 T 01/01/1988 AQUATIC LIVING RESOURCES
 H 01/01/1969 ASTRONOMY AND ASTROPHYSICS
 M 01/01/1914 BIOCHIMIE
 M 01/01/1870 BULLETIN DES SCIENCES MATHÉMATIQUES
 Z 01/01/1946 CAHIERS INTERNATIONAUX DE SOCIOLOGIE
 T 01/01/2000 CITES
 T COMMUNICATION ET LANGAGES

Z 01/06/1962 COMMUNICATIONS
 Z 01/10/2000 COMPRENDRE
 M 01/01/1900 COMPTES RENDUS - Biologies
 M 01/01/1998 COMPTES RENDUS - Chimie
 M 01/12/1992 COMPTES RENDUS - Géoscience
 M 01/01/1900 COMPTES RENDUS - Mathématique
 M 01/01/1990 COMPTES RENDUS - Mécanique
 T 01/01/2000 COMPTES RENDUS - Palevol
 M 01/01/2000 COMPTES RENDUS - Physique
 T 01/10/2003 DELEGATION DE SERVICE PUBLIC
 M 15/03/1994 DICTIONNAIRE PERM. - Bioéthique et biotechnologies
 T 01/02/2004 DROIT DE L'AMENAGEMENT
 Z 01/06/1985 DROITS
 T 01/01/1948 ENFANCE
 T 01/10/2002 ENVIRONMENTAL BIOSAFETY RESEARCH
 T 01/01/1901 ETHNOLOGIE FRANCAISE
 T 01/01/1981 EUROPEAN JOURNAL OF MECHANICS - Série A/Solids
 T 15/03/1989 EUROPEAN JOURNAL OF MECHANICS - Série B/Fluids
 T 01/01/1964 EUROPEAN JOURNAL OF SOIL BIOLOGY
 M 01/01/2001 EUROPEAN PHYSICAL JOURNAL - Applied physics - B - D - E
 M 01/01/1947 EUROPHYSICS LETTERS
 T 01/08/2005 EUROPHYSICS NEWS
 T 01/09/1990 GENESES
 T 08/06/1983 GENETICS SELECTION EVOLUTION
 T 01/01/2001 GEOBIOS
 T 01/01/1990 GEODINAMICA ACTA
 T 01/01/2002 GEOGRAPHIE ECONOMIE SOCIETE
 T 01/01/1950 GUERRES MONDIALES ET CONFLITS CONTEMPORAINS
 T 01/01/1982 HISTOIRE ECONOMIE ET SOCIETE
 M 01/01/1836 JOURNAL DE MATHÉMATIQUES PURES ET APPLIQUÉES
 Z 01/01/1990 JOURNAL INTERNATIONAL DE BIOETHIQUE
 T 01/01/2000 JOURNAL OF CULTURAL HERITAGE
 T 01/01/1991 JOURNAL OF DRUG DELIVERY SCIENCES TECHNOLOGIE
 Z 01/01/1979 L' ANNEE BALZACIENNE
 Z 01/01/1983 L' ANNEE EPIGRAPHIQUE
 Z 01/01/1901 L' ANNEE SOCIOLOGIQUE
 T 01/01/1890 L' ANTHROPOLOGIE
 T 01/01/1972 L' ESPACE GEOGRAPHIQUE
 T L' INFORMATION GEOGRAPHIQUE
 Z 01/01/1965 LA LINGUISTIQUE
 T 01/01/1966 LANGAGES
 T 01/01/1969 LANGUE FRANCAISE
 T 01/01/1933 LE TRAVAIL HUMAIN
 T 01/01/1926 LES ETUDES PHILOSOPHIQUES
 T LITTERATURE
 T MODELISATION MATHÉMATIQUE ET ANALYSE NUMÉRIQUE
 T 01/11/1985 MUSURGIA
 T 01/01/1993 NATURES SCIENCES SOCIETES
 M 01/01/1989 OPTION BIO
 T 01/01/1977 POUVOIRS
 M 01/01/1962 PPB PLANT PHYSIOLOGY AND BIOCHEMISTRY
 M 01/01/2005 PROCEEDINGS
 T 01/01/1966 RAIRO OPERATIONS RESEARCH
 T 01/01/1961 REPRODUCTION NUTRITION DEVELOPMENT

Z 01/01/1844 REVUE ARCHEOLOGIQUE
 Z 01/01/1904 REVUE D'ASSYRIOLOGIE ET D'ARCHEOLOGIE ORIENTALE
 T 01/01/1988 REVUE DE METAPHYSIQUE ET DE MORALE
 T 01/06/1958 REVUE DE MICROPALÉONTOLOGIE
 Z 01/01/1947 REVUE D'HISTOIRE DES SCIENCES
 T 01/01/1901 REVUE D'HISTOIRE LITTÉRAIRE DE LA FRANCE
 T 01/01/2002 REVUE EUROPEENNE D'HISTOIRE SOCIALE
 T 09/01/1983 REVUE FRANCAISE DE PSYCHANALYSE
 T 01/01/1976 REVUE FRANCAISE D'ETUDES AMERICAINES
 T 01/01/1876 REVUE HISTORIQUE
 T 01/01/1865 REVUE HISTORIQUE DE DROIT FRANCAIS ET ETRANGER
 T 01/01/1976 REVUE PHILOSOPHIQUE
 T 01/01/1960 REVUE TIERS MONDE
 M 01/01/1971 RFL REVUE FRANCOPHONE DES LABORATOIRES
 T SCIENCES DES ALIMENTS
 T 01/11/1959 SOCIOLOGIE DU TRAVAIL
 M SOLID STATE SCIENCE
 T 01/04/1990 SPECTRA ANALYSE
 T 01/01/1991 STP PHARMA PRATIQUE
 T 01/01/1966 THEORETICAL INFORMATICS AND APPLICATIONS
 T 01/01/1969 TOPIQUE

dont Enseignement

M 01/10/2003 ASSISTANTES MATERNELLES MAGAZINE
 M 01/01/1932 BT MAGAZINE DOCUMENTAIRE
 M 01/09/1963 BTJ
 T 01/01/1996 CARNET DE VOYAGE
 T 01/09/1970 CREATIONS
 T 01/01/1982 EASY GOING
 T 01/08/1983 EASY STREET
 T 01/08/1983 EDUCATION ENFANTINE
 M 01/09/1903 EPS 1
 T 01/01/1901 L' ATELIER DES IMAGES
 M 07/07/1989 LA CLASSE
 M 26/08/1991 LA CLASSE MATERNELLE
 M 01/09/1936 LA DOCUMENTATION PAR L'IMAGE
 T 01/01/1990 LA LETTRE DE L'ENFANCE ET DE L'ADOLESCENCE
 T 01/07/1997 LA TRIBUNE NATIONALE DE L'ENSEIGNEMENT PRIVE
 M 01/09/1999 LE JOURNAL DE L'ANIMATION
 M 01/09/1958 LE JOURNAL DES INSTITUTEURS ET DES PROFESSEURS DES ECOLES
 M 01/12/1974 LE MONDE DE L'EDUCATION
 M 01/01/1927 LE NOUVEL EDUCATEUR
 M 01/01/1998 LES CAHIERS DE L'EDUCATION
 T 01/12/1971 MINI SCHOOLS MAGAZINE
 T 01/09/1999 NEW STANDPOINTS
 M 01/09/1946 NRP - Lettres Collège
 T 01/09/2002 NRP - Lycée
 T 01/07/1950 REVUE EDUCATION PHYSIQUE ET SPORT
 T 01/09/1978 SPEAKEASY
 T 01/09/1983 TAKE IT EASY
 M 01/12/1997 VIE UNIVERSITAIRE

dont Gestion/Administration

T	01/03/2005	ACHETEURS PUBLICS
M	01/09/1998	ASSOCIATIONS MODE D'EMPLOI
T	01/01/2001	CAHIERS DE L'ACTUALITE - Responsabilité Puissance Publique
T	01/07/1995	CODE ELECTORAL
T	01/01/2004	CODE GENERAL DES COLLECTIVITES TERRITORIALES
T	01/01/1984	CODE GENERAL DES COLLECTIVITES TERRITORIALES CODE DES COMMUNES
Z	01/01/2001	COLLECTIVITES LOCALES
M	01/11/1999	COLLECTIVITES TERRITORIALES INTERCOMMUNALITE
M	01/06/1959	COMMUNES
M	01/01/1961	DROIT ADMINISTRATIF
M	01/03/1990	DROIT DE L'ENVIRONNEMENT
M	01/11/1998	ESPACES VERTS
M	01/01/1997	FEMMES TERRITORIALES
M	01/03/1998	FICHES PRATIQUES DE LA POLICE TERRITORIALE
M	01/01/2004	FICHES PRATIQUES DES COLLECTIVITES TERRITORIALES
M	01/10/1996	FICHES PRATIQUES TECHNIQUES
T	01/09/1996	GUIDE DE JURISPRUDENCE TERRITORIALE
M	01/01/1927	JOURNAL DES COMMUNES
M	01/01/1957	JOURNAL DES MAIRES ET DES CONSEILLERS MUNICIPAUX
T	01/05/1996	L'ACTUALITE JURIDIQUE - Fonctions publiques
M	01/01/1945	L'ENVIRONNEMENT MAGAZINE
H	01/01/1934	LA GAZETTE - Des Communes des Départements des Régions
M	01/01/1985	LA LETTRE DU CADRE TERRITORIAL
T	01/01/1947	LA REVUE ADMINISTRATIVE
M	01/01/1924	LA REVUE DU TRESOR
T	01/02/1991	LA REVUE INTERNATIONALE ET STRATEGIQUE
H	15/10/2002	LA SEMAINE JURIDIQUE - Administrations et collectivités territoriales
M	01/01/1923	LA VIE COMMUNALE ET DEPARTEMENTALE
H	01/12/1967	LA VOIX DES COMMUNES DES DEPARTEMENTS ET REGIONS
T	01/01/1999	LAMY ENVIRONNEMENT INSTALLATIONS CLASSEES
M	01/12/1993	LE COURRIER DES MAIRES ET DES ELUS LOCAUX
T	01/01/1999	LE GUIDE DE L'INTERVENTION SOCIALE
T	01/05/2005	LE GUIDE DES ETABLISSEMENTS D'ACCUEIL DE LA PETITE ENFANCE
M	01/04/1978	LE JO DU MAIRE
M	01/12/1995	LE JOURNAL DE L'ACTION SOCIALE ET DU DEVELOPPEMENT SOCIAL
M	01/01/1999	LE REPERTOIRE DES MAIRES - Le répertoire administratif
T	01/01/1985	LE REPERTOIRE DES MAIRES - Le répertoire de jurisprudence
T	01/01/1999	LE REPERTOIRE DES MAIRES - Le répertoire des finances locales
M	01/02/2002	LEGILOCAL
M	22/09/1992	LES ANNALES DE LA VOIRIE
M	01/10/1982	LES CAHIERS DE LA FONCTION PUBLIQUE ET DE L'ADMINISTRATION
Z	01/01/1997	LES CAHIERS DU CONSEIL CONSTITUTIONNEL

T	01/04/2000	LES CAHIERS DU MANAGEMENT TERRITORIAL
M	01/03/1995	LES CAHIERS JURIDIQUES DES COLLECTIVITES TERRITORIALES
M	01/10/1996	LES FICHES PRATIQUES DE L'ADMINISTRATION GENERALE
M	01/10/1996	LES FICHES PRATIQUES FINANCIERES
M	01/09/1999	MARCHES PUBLICS
T	01/04/2002	MEDIATIONS ET SOCIETES
M	01/01/1923	MEMORIAL DES PERCEPTEURS
M	01/09/1998	POLITIQUE ET COMMUNICATION
M	01/01/2002	PRATIQUE DU CONTENTIEUX ADMINISTRATIF
M	01/02/1999	PRATIQUES ECONOMIQUES
T	01/01/1921	RECUEIL DES DECISIONS DU CONSEIL D'ETAT
M	01/09/1996	REFERENCES
M	01/01/1949	REVUE DES COLLECTIVITES LOCALES
M	01/01/1908	REVUE DES COMMUNES ET DES ETABLISSEMENTS PUBLICS
T	01/01/1985	REVUE FRANCAISE DE DROIT ADMINISTRATIF
T	01/01/1990	REVUE FRANCAISE DE DROIT CONSTITUTIONNEL
T	01/01/1983	REVUE FRANCAISE DE FINANCES PUBLIQUES
T	01/03/2004	SOLDATS DU FEU MAGAZINE
M	01/08/1998	SPORTS ET TERRITOIRES
M	01/01/2001	TECHNI.CITES
M	01/09/2003	TESS
M	01/09/2005	TRAITS URBAINS

Production & Distribution d'énergie

T	01/01/2004	ENERGIE ET DEVELOPEMENT DURABLE
T	01/12/1996	GPL ACTUALITES
T	01/03/1998	HYDRO ENERGIE
M	01/06/1988	HYDROPLUS
M	01/01/2000	INTERNATIONAL JOURNAL OF THERMAL SCIENCES
T	09/06/1985	LA HOUILLE BLANCHE
T	01/01/1921	PETROLE ET GAZ INFORMATIONS
T	01/01/1949	REVUE DE L'ENERGIE
T	01/01/1975	REVUE GENERALE NUCLEAIRE

Presse de l'Assurance

T	01/01/1993	ASSURANCE ET INFORMATIQUE MAGAZINE
T	01/03/2005	ASSURANCES
T	01/10/1999	CODE DES ASSURANCES
M	01/11/1995	DICTIONNAIRE PERM. - Droit des assurances
H	01/01/1877	L' ARGUS DE L'ASSURANCE
M	01/01/1929	LA JURISPRUDENCE AUTOMOBILE
M	01/02/1923	LA REVUE DU COURTAGE
M	16/12/1946	LA TRIBUNE DE L'ASSURANCE
M	01/11/1994	LAMY ASSURANCES
M	01/10/1988	RESPONSABILITE CIVILE ET ASSURANCES
T	01/05/1996	REVUE GENERALE DU DROIT DES ASSURANCES
T	06/07/1990	RISQUES

Presse des Transports & des Télécommunications

dont Télécommunications

M	01/11/1995	ARCHITECTURE INFORMATIQUE ET TELECOMS
M	01/06/1988	LE JOURNAL DES TELECOMS
M	01/01/1989	QUALIPROTV
M	01/11/1986	RESEAUX ET TELECOMS

dont Transports

T	01/09/1995	AUTOCAR INFOS
H	01/01/1895	BULLETIN DES TRANSPORTS
M	10/11/1976	BUS & CAR
H	01/07/2002	EXPERTISE LOGISTIQUE
M	01/01/1980	FRANCE ROUTES
M	01/01/1980	IMGT
H	01/01/1925	L' OFFICIEL DES TRANSPORTEURS
M	01/10/1992	LA CENTRALE DU TRANSPORT ROUTIER
M	01/01/1989	LAMY TRANSPORT TOME 1
T	01/01/1973	LAMY TRANSPORT TOME 2
T	07/02/1989	LAMY TRANSPORT TOME 3
M	01/12/2002	LE JOURNAL DE LA LOGISTIQUE
H	01/01/1919	LE JOURNAL DE LA MARINE MARCHANDE
T	01/02/1988	LE RAIL
M	15/05/1934	LES ROUTIERS
M	01/01/1922	REVUE DE LA NAVIGATION PORTS ET INDUSTRIE
M	01/01/1878	REVUE GENERALE DES CHEMINS DE FER
M	01/11/2003	SOLUTIONS TRANSPORT & LOGISTIQUE
M	15/02/2001	TRANSPORT ET TOURISME PAR AUTOCAR
H	05/03/2004	TRANSPORT INFO HEBDO
T	01/01/1998	TRANSPORT SERVICE
T	01/01/1956	TRANSPORTS
M	01/10/1976	TRANSPORTS ACTUALITES
M	01/03/1999	TRANSPORTS ET TECHNOLOGIES
M	01/02/2003	TRANSPORTS INTERNATIONAUX ET LOGISTIQUE
M	15/10/1997	VILLE ET TRANSPORTS

Presse des Biens de Consommation

T	01/01/1890	ART ET METIERS DU LIVRE
M	01/01/2005	B TO B UNIQUE
T	01/09/2004	BEYOND BEAUTY MAG
T	15/04/1989	C + ACCESSOIRES
M	01/01/1949	CARACTERE
M	01/09/1999	COSMETIQUE MAGAZINE
T	01/02/1970	CREATIONS LINGERIE
T	01/01/1989	CUISIGN
T	01/10/2002	CULTURE MEDIAS
T	01/01/1960	DOUBLE LIAISON
H	10/01/2000	FASHION DAILY NEWS
M	01/01/2001	FG CONVERTING
T	01/09/1984	FLEXO GRAVURE EUROPE

M	01/01/1947	FRANCE GRAPHIQUE
M	01/01/1975	HEBDO CUIR
M	01/03/1908	IDC INDUSTRIE DU CUIR
H	22/01/1964	JOURNAL DU TEXTILE
M	01/02/1999	L' ESSENTIEL DE LA CHAUSSURE
T	01/01/1999	L' ESSENTIEL DE LA MAROQUINERIE
T	01/01/1883	L' INDUSTRIE TEXTILE
M	01/12/1959	LA CERAMIQUE MODERNE
M	14/04/1901	LA FRANCE HORLOGERE
M	01/01/1927	LA REVUE DU JOUET
T	01/10/1995	LABEL ETIQUETTES INFO
M	01/01/1940	LE BIJOUTIER
H	01/01/1909	LE CUIR
M	01/09/1979	LIVRES DE FRANCE
H	04/09/1979	LIVRES HEBDO
T		LUMINAIRES ET ECLAIRAGE
T	01/01/1960	M ET T2
T	01/02/2002	MARQUAGE TEXTILE
T	01/04/2002	MEDIAS
T	01/01/1909	MODE CUIR
T	01/01/1954	OFFRIIR INTERNATIONAL
T	01/01/1958	PARFUMS COSMETIQUES ACTUALITES
T	01/09/1998	PRESSE EDITION
M	01/01/1996	REPRODUIRE ET IMPRESSION
T	01/01/2001	TEX NEWS
M	01/12/1946	TRANSACTION
T	01/04/1991	TUT TEXTILES A USAGES TECHNIQUES
M	15/09/1977	UNION PRESSE
H	01/06/1995	UNIVERS HEBDO - Mobilier déco design
T	01/01/2004	VETEMENT PROFESSIONEL

JOURNAUX GRATUITS D'ANNONCES

dont Annonces diverses

H	01/09/1973	ALLO SAMBRE
H	01/01/1978	ANNONCES 12
H	01/01/1969	AS 36
H	01/01/1977	AS CREUSE
H	01/01/2005	ATOUT MAGAZINE BAR LE DUC
H	01/01/2005	ATOUT MAGAZINE CHARLEVILLE MEZIERES
H	01/01/2005	ATOUT MAGAZINE LAON
H	01/01/2005	ATOUT MAGAZINE MONTE LIMAR
H		ATOUT MAGAZINE REIMS
H	01/01/2005	ATOUT MAGAZINE SAINT QUENTIN
H	01/01/2005	ATOUT MAGAZINE SOISSONS
H	01/03/1995	AUTO MARCHÉ
H	01/07/1968	BIP 41
M	01/01/1997	BLEU MARINE INFORMATIONS
H	01/01/1989	BORN ANNONCES
H		CIBLE 28
M	01/01/1999	COULEUR LAURAGAIS
Z	01/01/1998	DECLIC MAGAZINE
M	01/02/1969	FLASH 77
H	01/01/1901	FLASH 88 EPINAL
H	01/01/1982	FLASH 88 SAINT DIE
H		HEBDOGAB
H	01/01/1990	INFO ALLIER
H	01/01/1992	INFO CLERMONT FERRAND

H	01/01/1992	INFO CORREZE
H	01/01/1990	INFO LIMOGES
H	01/01/1973	INTER HEBDO CHARTRES
H		IP 37 TOURS
M	01/01/2002	J'AI TROUVE !
H	01/01/2000	L' ANNONCEUR BRAYON
H	01/07/2002	L' ELAN AMBOISE
H	01/01/1986	L' OUSTAL HEBDO SARLAT
M	01/01/2005	LA GAZETTE DE MARENNES OLERON
H	01/01/1986	LA GAZETTE DE ROCHEFORT
H	01/01/1984	LA GAZETTE DE ROYAN
H	01/01/1975	LA GAZETTE DE SAINTES
H	01/01/1993	LA GAZETTE LORIENTAISE
H	01/04/1983	LA SEMAINE EN VAL DE LOIRE
H		LE 09
H		LE 16 HEBDO - Angoulême Cognac
H		LE 17 P'TIT ROCHELAIS
H	01/01/1985	LE 31
H	01/01/1972	LE 32 HEBDO
H	01/01/1974	LE 33 CARILLON
H	01/01/1983	LE 33 GARONNAIS
H	01/01/1975	LE 33 P'TIT ARCACHONNAIS
H	01/09/1988	LE 33 P'TIT BLAYAIS
H	01/01/1986	LE 33 P'TIT LIBOURNAIS
H	01/01/1983	LE 33 P'TIT MEDOCAIN
H	01/01/2002	LE 38 NORD ISERE BOURGOIN
H	01/01/1973	LE 40 HEBDO
H		LE 45
H	01/01/1984	LE 47 HEBDO
H	01/01/2004	LE 7 ANNONCES
H		LE 71 LES PETITES ANNONCES DU LUNDI MACON
H		LE 71 LES PETITES ANNONCES DU MERCREDI CHALON SUR SAONE
H	08/02/1989	LE 79 HEBDO
M	01/01/1979	LE COMMINGEOIS
H	01/01/1992	LE CONTACT TARN ET GARONNE
M	15/04/1987	LE FOUGERAIS
H		LE GAP HEBDO PERIGUEUX
H	15/04/1998	LE HIC BOCAGE
H		LE HIC CHOLET
H	01/09/2001	LE HIC SABLE LA FLECHE
H		LE HIC SAUMUR
H	01/06/1988	LE JOURNAL DES PYRENEES
H	01/01/1975	LE P'TIT BASQUE
H	01/01/1976	LE P'TIT BERGERACOIS - Le p'tit foyer
H	01/01/1975	LE P'TIT PALOIS HEBDO BEARN
M	01/02/1984	LE P'TIT VERT
Z	01/01/2001	LE P'TIT VOISIN
M	01/01/1998	LE P'TIT ZAPPEUR
H		LE PUBLI BIGOURDAN
H	01/01/1989	LES ANNONCES DU LOT
H	01/10/1997	MEDIA PUB 75
H	01/04/1992	MEDIA PUB 77
H	01/01/1998	MEDIA PUB 78
H	01/01/1993	MEDIA PUB 91
H	01/01/1993	MEDIA PUB 92
H	01/01/1993	MEDIA PUB 93
H	01/01/1986	MEDIA PUB 94
H	01/01/1998	MEDIA PUB 95
M	01/01/1982	MERCY MAGAZINE
H	01/07/1972	PAC
H	30/07/1970	PAM
H		PARIS NORD 77-93
H		PARIS NORD OISE

H		PARIS NORD VAL D'OISE
H	01/01/1977	PARIS PANAME
H	01/09/2005	PARU VENDU - Chartres
H	01/01/1974	PARU VENDU ABBEVILLE
H		PARU VENDU AIX EN PROVENCE
H		PARU VENDU ALBERTVILLE
H		PARU VENDU ALBI
H	01/01/2004	PARU VENDU ALENCON
H		PARU VENDU ALES
H	01/07/2002	PARU VENDU AMBERIEU
H		PARU VENDU AMIENS
H		PARU VENDU ANGERS
H	01/01/2005	PARU VENDU ANGOULEME
H		PARU VENDU ANNECY
H		PARU VENDU ANNEMASSE
H	01/10/2005	PARU VENDU APT
H	23/11/1978	PARU VENDU ARCACHON
H		PARU VENDU ARGENTEUIL
H	01/01/1983	PARU VENDU ARLES
H	01/01/1977	PARU VENDU ARMENTIERES
H	01/01/1984	PARU VENDU ARRAS
H	01/01/2004	PARU VENDU AUBAGNE
H		PARU VENDU AURILLAC
H	01/01/2000	PARU VENDU AUTUN
H	01/01/1980	PARU VENDU AUXERRE
H	01/01/2004	PARU VENDU AUXONNE
H	01/01/2004	PARU VENDU AVALLON
H		PARU VENDU AVIGNON
H	13/10/1976	PARU VENDU BEAUNE
H	01/01/1977	PARU VENDU BEAUVAIS
H	01/01/2002	PARU VENDU BEDARIEUX CLERMONT L'HERAULT
H	01/01/1990	PARU VENDU BELFORT
H	01/09/2002	PARU VENDU BELLEY
H	01/01/2001	PARU VENDU BERGERAC SAINTE FOY LA GRANDE
H	01/01/1981	PARU VENDU BESANCON
H		PARU VENDU BETHUNE
H	01/01/1983	PARU VENDU BEZIERS
H	01/02/1972	PARU VENDU BORDEAUX
H	01/06/1982	PARU VENDU BOULOGNE SUR MER
H		PARU VENDU BOURG EN BRESSE
H		PARU VENDU BOURGOIN
H		PARU VENDU BREST
H	01/01/1990	PARU VENDU BRIE CHAMPAGNE
H	01/01/1989	PARU VENDU CAEN
H	01/01/1989	PARU VENDU CAHORS
H	01/01/1981	PARU VENDU CALAIS
H	01/01/1981	PARU VENDU CAMBRAI
H	01/01/1992	PARU VENDU CANNES
H	01/09/1975	PARU VENDU CARCASSONNE
H	01/01/2001	PARU VENDU CASTRES
H	01/03/1999	PARU VENDU CHALON SUR SAONE
H		PARU VENDU CHALONS EN CHAMPAGNE
H		PARU VENDU CHAMBERY
H	01/01/1972	PARU VENDU CHARLEVILLE MEZIERES
H	01/09/1997	PARU VENDU CHAROLAIS
H	01/01/2004	PARU VENDU CHATEAU GONTIER
H	01/01/2005	PARU VENDU CHATEAU THIERRY
H	01/09/2001	PARU VENDU CHATEAULIN
H	01/01/1983	PARU VENDU CHAUMONT
H	01/01/2005	PARU VENDU CHAUNY
H	01/01/1989	PARU VENDU CLERMONT FERRAND
H	01/01/2004	PARU VENDU CLISSON
H		PARU VENDU CLUSES

H 01/07/2005	PARU VENDU COGNAC
H 01/01/2005	PARU VENDU COLMAR
H	PARU VENDU COMPIEGNE
H 01/09/2004	PARU VENDU CONTACT 86 PAYS CHATELLERAUDAIS
H 01/12/1985	PARU VENDU CONTACT 86 POITIERS
H 01/01/2004	PARU VENDU COSNE SUR LOIRE
H	PARU VENDU CREIL
H 08/04/2003	PARU VENDU CREPY EN VALOIS
H 01/01/1990	PARU VENDU CRETEIL
H 01/09/1996	PARU VENDU DAX
H 01/01/1967	PARU VENDU DIJON
H 01/01/2001	PARU VENDU DINAN
H 01/01/1992	PARU VENDU DOLE
H 01/01/1990	PARU VENDU DOUAI
H	PARU VENDU DRAGUIGNAN
H 01/01/2004	PARU VENDU DREUX
H 01/01/1981	PARU VENDU DUNKERQUE
H 01/01/2003	PARU VENDU ECULLY
H 01/01/2005	PARU VENDU EPERNAY
H 01/03/1996	PARU VENDU EST LYONNAIS
H 01/01/1980	PARU VENDU ETAMPES
H 01/01/2002	PARU VENDU EVREUX
H 01/01/1984	PARU VENDU EVRY
H 01/09/2003	PARU VENDU FIGEAC
H 01/01/1984	PARU VENDU FLASH 79 NIORT
H 01/01/1984	PARU VENDU FLASH 79 PARTHENAY
H	PARU VENDU FONTAINEBLEAU
H 01/09/2002	PARU VENDU FONTENAY LE COMTE
H 01/01/2002	PARU VENDU FOUGERES
H	PARU VENDU GRENOBLE
H 01/01/2003	PARU VENDU GRESIVAUDAN
H 01/04/2003	PARU VENDU GUIGAMP
H 01/01/1983	PARU VENDU HAGUENAU
H 01/01/2004	PARU VENDU ISSOIRE
H 01/01/2004	PARU VENDU LA COTE SAINT ANDRE
H 01/01/2004	PARU VENDU LA ROCHE SUR YON
H	PARU VENDU LA ROCHELLE
H 01/01/2002	PARU VENDU LA TOUR DU PIN
H 01/01/1978	PARU VENDU LANGON
H 01/04/2003	PARU VENDU LANNION
H 01/01/1999	PARU VENDU LAON
H 01/09/1998	PARU VENDU LAVAL
H 20/11/1980	PARU VENDU LE 41 BLOIS
H 01/01/1995	PARU VENDU LE 45 HEBDO
H 01/01/1983	PARU VENDU LE HAVRE
H 01/01/1993	PARU VENDU LE MANS
H 01/01/2001	PARU VENDU LE PUY
H 01/01/1983	PARU VENDU LENS
H 01/12/2001	PARU VENDU LES HERBIERS
H 01/01/1985	PARU VENDU LIBOURNE
H 01/01/1976	PARU VENDU LILLE
H 01/01/2004	PARU VENDU LIMOGES
H 01/10/2001	PARU VENDU LISIEUX
H	PARU VENDU LONS-LE-SAUNIER
H 01/01/1992	PARU VENDU LORIENT
H 01/01/1997	PARU VENDU LOT ET GARONNE AGEN
H 01/10/2005	PARU VENDU LOUDEAC
H 01/01/1998	PARU VENDU LOUHANS
H 01/01/2002	PARU VENDU LOUVIERS
H 01/03/2005	PARU VENDU LUNEL
H	PARU VENDU LYON
H 01/01/1991	PARU VENDU MACON
H 01/01/2004	PARU VENDU MANTES LA JOLIE

H 01/01/2004	PARU VENDU MARIIGNANE
H 01/09/1980	PARU VENDU MARNE LA VALLEE
H 01/01/2004	PARU VENDU MARSEILLE
H 01/01/2003	PARU VENDU MAURIENNE
H 01/01/2004	PARU VENDU MAYENNE
H 01/01/2001	PARU VENDU MELUN
H 09/09/1987	PARU VENDU METZ
H 01/10/2004	PARU VENDU MILLAU
H 01/01/2004	PARU VENDU MONTARGIS
H	PARU VENDU MONTAUBAN
H 01/12/1976	PARU VENDU MONTBARD
H 01/01/1993	PARU VENDU MONTCEAU LE CREUSOT
H	PARU VENDU MONTELMAR
H	PARU VENDU MONTPELLIER
H 01/01/1993	PARU VENDU MONTS DU LYONNAIS
H 01/01/1992	PARU VENDU MOYON
H 01/07/2002	PARU VENDU MORTEAU
H 01/01/2004	PARU VENDU MOULINS
H 01/01/2005	PARU VENDU MULHOUSE
H 01/03/1967	PARU VENDU NANCY
H	PARU VENDU NANTES
H 01/03/1978	PARU VENDU NARBONNE
H 01/01/2004	PARU VENDU NEVERS
H 01/09/2001	PARU VENDU NICE
H	PARU VENDU NIMES
H 01/01/2004	PARU VENDU NOGENT LE ROTROU
H 01/01/2005	PARU VENDU NOYON
H 01/01/1982	PARU VENDU NRS 18 BOURGES
H 01/01/2002	PARU VENDU NRS 36 CHATEAUXROUX
H	PARU VENDU NRS 37 TOURS
H 01/01/1977	PARU VENDU ORANGE
H 01/01/1980	PARU VENDU ORSAY PALAISEAU
H 01/01/1998	PARU VENDU OYONNAX
H 01/01/1978	PARU VENDU PAU
H 01/01/1989	PARU VENDU PAYS BASQUE BAYONNE
H	PARU VENDU PAYS DE GEX-FERNEY VOLTAIRE
H 01/07/2005	PARU VENDU PAYS DE RETZ
H 01/01/1993	PARU VENDU PERIGUEUX
H 01/07/2005	PARU VENDU PERONNE
H	PARU VENDU PERPIGNAN
H 01/01/1973	PARU VENDU PIC SAINT QUENTIN
H 01/01/2004	PARU VENDU PLOERME
H 01/01/1992	PARU VENDU PONTARLIER
H 01/01/2005	PARU VENDU PONTIVY
H 01/01/1989	PARU VENDU PONTOISE
H 01/01/1992	PARU VENDU QUIMPER
H 01/01/2004	PARU VENDU REDON
H	PARU VENDU REIMS
H	PARU VENDU RENNES
H	PARU VENDU RETHEL
H 01/01/2002	PARU VENDU RIVES DE GIER
H 01/01/1980	PARU VENDU ROANNE
H 01/01/2003	PARU VENDU ROCHEFORT
H 01/07/2004	PARU VENDU RODEZ
H 01/01/1981	PARU VENDU ROUBAIX
H 01/04/1977	PARU VENDU ROUEN
H 01/01/2003	PARU VENDU ROUSSILLON CONFLENT 3C
H	PARU VENDU SAINT BRIEUC
H	PARU VENDU SAINT ETIENNE
H 01/04/2004	PARU VENDU SAINT FLOUR BRIOUDE
H 01/10/2004	PARU VENDU SAINT GERMAIN EN LAYE
H 01/01/2004	PARU VENDU SAINT LO

H 01/10/2005	PARU VENDU SAINT TROPEZ
H 01/01/1980	PARU VENDU SAINTE GENEVIEVE DES BOIS
H 01/01/2003	PARU VENDU SAINTES
H	PARU VENDU SAINT-MALO
H 01/01/2004	PARU VENDU SALON DE PROVENCE
H 01/01/2001	PARU VENDU SARCELLES
H 01/01/2004	PARU VENDU SAUMUR
H 01/01/2001	PARU VENDU SENS
H 03/09/1980	PARU VENDU SETE
H	PARU VENDU SOISSONS
H 01/10/1971	PARU VENDU ST DIZIER
H	PARU VENDU ST NAZAIRE
H 01/01/1983	PARU VENDU ST OMER
H 01/09/1985	PARU VENDU STRASBOURG
H 01/10/2002	PARU VENDU TARARE
H 01/01/2003	PARU VENDU TASSIN CRAPONNE
H 01/01/2004	PARU VENDU THIERS
H 01/01/1989	PARU VENDU THIONVILLE
H 01/01/2001	PARU VENDU THONON
H 01/07/2002	PARU VENDU TOUL
H 01/09/2002	PARU VENDU TOULON
H 01/01/1989	PARU VENDU TOULOUSE
H	PARU VENDU TROYES
H 01/01/2002	PARU VENDU VAL DE SAONE
H	PARU VENDU VALENCE
H	PARU VENDU VALENCIENNES
H 01/10/2004	PARU VENDU VALLEE DE LA CANCHE
H 01/01/2003	PARU VENDU VALLEE SUD
H 01/01/1990	PARU VENDU VANNES
H 01/01/2002	PARU VENDU VERNEUIL SUR AVRE
H 01/01/2004	PARU VENDU VERNON
H 01/01/1993	PARU VENDU VERSAILLES
H	PARU VENDU VESOUL
H 01/01/2004	PARU VENDU VICHY
H	PARU VENDU VIENNE ANNONAY
H	PARU VENDU VILLEFRANCHE
H 01/01/2001	PARU VENDU VITRE
H	PARU VENDU VOIRON
M 01/01/1998	PAYS DE RETZ ANNONCES
M 01/01/1993	PLAY TIME
H 01/01/1979	PRESSE SERVICE 19
H 01/01/1992	PRESSE SERVICE 86
H 01/01/1993	PUB HEBDO MEAUX
H 01/01/1992	PUBLI 45 ORLEANS
H 01/01/1980	PUBLI 7 CHERBOURG
H 01/01/1983	PUBLI 7 MONTARGIS
H 01/01/1993	PUBLI AVEYRON
H 24/04/1990	PUBLI COMMINGES
H 01/01/1990	PUBLI LANNEMEZAN
H 01/10/1999	PUBLI LAURAGAIS
H 01/10/1999	PUBLI MURET ARIEGE
M 01/10/1995	PUBLI PAM
H 15/04/1973	PUBLI TARN
H 01/01/1968	PUBLI TOULOUSE
M 11/01/1999	SPECIAL ANNONCES MARENNES OLERON
H 01/01/1979	SUD 31
H	TELE VENDEE LA ROCHE SUR YON
H	TELEX
H 01/01/2001	TOP ANNONCES - ABBEVILLE
H	TOP ANNONCES - AIX
H 01/05/2003	TOP ANNONCES - ALBERTVILLE
H	TOP ANNONCES - ALENCON

H	TOP ANNONCES - ALES
H 01/01/2003	TOP ANNONCES - AMBERIEU
H 01/01/1994	TOP ANNONCES - AMIENS
M 01/01/2002	TOP ANNONCES - ANCENIS
H 01/01/1982	TOP ANNONCES - ANGERS
M 01/01/1997	TOP ANNONCES - ANGERS RURAL
H 01/01/2002	TOP ANNONCES - ANGOULEME
H 01/01/1990	TOP ANNONCES - ANNECY
H 01/01/1990	TOP ANNONCES - ANNEMASSE
H	TOP ANNONCES - ANTIBES
H	TOP ANNONCES - ARLES
H 01/01/2001	TOP ANNONCES - ARMENTIERES
H 01/01/2001	TOP ANNONCES - ARRAS
H 01/01/1980	TOP ANNONCES - AUBAGNE
H 01/01/2004	TOP ANNONCES - AURILLAC
H 01/01/1988	TOP ANNONCES - AVIGNON
H 01/01/1983	TOP ANNONCES - AVRANCHES
H	TOP ANNONCES - BAYEUX
H 01/06/2000	TOP ANNONCES - BEAUNE
H 01/01/1976	TOP ANNONCES - BEAUVAIS
H 01/01/1997	TOP ANNONCES - BESANCON
H 01/01/2001	TOP ANNONCES - BETHUNE
H 01/01/1975	TOP ANNONCES - BEZIERS
H 01/01/2001	TOP ANNONCES - BOULOGNE SUR MER
H 01/01/2004	TOP ANNONCES - BOURG EN BRESSE
H 01/01/1990	TOP ANNONCES - BOURGOIN
H	TOP ANNONCES - BREST
H 01/01/2005	TOP ANNONCES - BRIGNOLES
H	TOP ANNONCES - BRIVE
H 01/01/1983	TOP ANNONCES - CAEN
H 01/01/2001	TOP ANNONCES - CALAIS
H 01/01/2001	TOP ANNONCES - CAMBRAI
H	TOP ANNONCES - CANNES
H 31/08/1998	TOP ANNONCES - CARCASSONNE
H 01/01/2003	TOP ANNONCES - CHALONS EN CHAMPAGNE
H 01/01/1989	TOP ANNONCES - CHALONS SUR SAONE
H 01/01/1990	TOP ANNONCES - CHAMBERY
H 01/01/2001	TOP ANNONCES - CHATEAU THIERRY
M 01/01/2002	TOP ANNONCES - CHATEAUBRIANT
H 01/01/1992	TOP ANNONCES - CHELLES
H 01/01/1983	TOP ANNONCES - CHERBOURG
H 01/01/1982	TOP ANNONCES - CHOLET
H 01/01/2002	TOP ANNONCES - COGNAC
H 01/01/2000	TOP ANNONCES - COLMAR
H 01/12/1995	TOP ANNONCES - COMPIEGNE
H 01/03/2000	TOP ANNONCES - CREIL
H 01/01/1973	TOP ANNONCES - CRETEIL CHAMPIGNY
H 01/01/1980	TOP ANNONCES - DIEPPE
H	TOP ANNONCES - DIJON
H 01/01/1989	TOP ANNONCES - DINAN
H 01/01/1995	TOP ANNONCES - DOLE
H 01/01/1984	TOP ANNONCES - DOUAI
H	TOP ANNONCES - DREUX
H 01/01/2000	TOP ANNONCES - DUNKERQUE
H 01/01/1980	TOP ANNONCES - ELBEUF
H 01/01/2001	TOP ANNONCES - EPERNAY
H 01/01/1994	TOP ANNONCES - EPINAL
H 01/01/2000	TOP ANNONCES - ERMONT
H	TOP ANNONCES - EVREUX
H 01/01/1989	TOP ANNONCES - EVRY
H 01/01/1982	TOP ANNONCES - GAP

H 01/01/1975	TOP ANNONCES - GRASSE
H 01/12/2003	TOP ANNONCES - GRENOBLE
H	TOP ANNONCES - GUERET
H 01/01/1991	TOP ANNONCES - HAGUENAU
H 01/01/1984	TOP ANNONCES - HENIN BEAUMONT
H	TOP ANNONCES - HYERES
H	TOP ANNONCES - LA ROCHE SUR YON
H	TOP ANNONCES - LA ROCHELLE
H	TOP ANNONCES - LA SEYNE
H	TOP ANNONCES - LAVAL
H 01/01/1980	TOP ANNONCES - LE HAVRE
H	TOP ANNONCES - LE MANS
H 04/11/1977	TOP ANNONCES - LE PUY
H 01/01/2001	TOP ANNONCES - LENS
H 01/01/1984	TOP ANNONCES - LILLE
H	TOP ANNONCES - LIMOGES
H 20/08/1984	TOP ANNONCES - LISIEUX
H 01/01/2000	TOP ANNONCES - LONS LE SAUNIER
H	TOP ANNONCES - LORIENT
H 01/12/1987	TOP ANNONCES - LYON
H 01/10/2000	TOP ANNONCES - MACON
H	TOP ANNONCES - MANOSQUE
H 01/01/1982	TOP ANNONCES - MANTES
H	TOP ANNONCES - MARIIGNANE
H 01/01/1982	TOP ANNONCES - MARSEILLE
H 01/01/2001	TOP ANNONCES - MAUBEUGE
H 01/01/1989	TOP ANNONCES - MEAUX
H 01/11/1980	TOP ANNONCES - MELUN
H 01/01/1990	TOP ANNONCES - METZ
H 01/01/1977	TOP ANNONCES - MONACO MENTON
H	TOP ANNONCES - MONTCEAU LES MINES
H 01/01/2002	TOP ANNONCES - MONTELMAR
H	TOP ANNONCES - MONTLUCON
H 01/01/1983	TOP ANNONCES - MONTPELLIER
H	TOP ANNONCES - MORLAIX
H 01/01/1903	TOP ANNONCES - MOULINS
H 01/01/2005	TOP ANNONCES - MULHOUSE
H 01/09/1994	TOP ANNONCES - NANCY
H	TOP ANNONCES - NANTES
H 20/08/1984	TOP ANNONCES - NARBONNE
H 01/01/1989	TOP ANNONCES - NEVERS
H	TOP ANNONCES - NICE
H	TOP ANNONCES - NIMES
H 01/01/2001	TOP ANNONCES - NIORT
H 01/01/1988	TOP ANNONCES - ORANGE
H 01/01/2001	TOP ANNONCES - ORLEANS
H 01/01/1982	TOP ANNONCES - PARIS BOUM BOUM
H 01/01/1994	TOP ANNONCES - PERPIGNAN
H 01/01/1997	TOP ANNONCES - PONTARLIER
H	TOP ANNONCES - PONTIVY
H	TOP ANNONCES - QUIMPER
H	TOP ANNONCES - REDON
H 01/01/2001	TOP ANNONCES - REIMS
H 01/01/1983	TOP ANNONCES - RENNES
H 01/01/1989	TOP ANNONCES - ROANNE
H 01/01/2002	TOP ANNONCES - ROCHEFORT
H 01/01/2001	TOP ANNONCES - ROUBAIX
H	TOP ANNONCES - ROUEN
H 01/01/1983	TOP ANNONCES - ROYAN
H 01/01/1984	TOP ANNONCES - RUEIL ASNIERES
H 01/01/2004	TOP ANNONCES - SABLE LA FLECHE
H 01/01/1984	TOP ANNONCES - SAINT BRIEUC
H 01/01/1997	TOP ANNONCES - SAINT DIE

H 01/01/1990	TOP ANNONCES - SAINT ETIENNE
H 01/01/1982	TOP ANNONCES - SAINT GERMAIN
H 01/01/1983	TOP ANNONCES - SAINT LO
H	TOP ANNONCES - SAINT MALO
H	TOP ANNONCES - SAINT NAZAIRE
H 01/01/2001	TOP ANNONCES - SAINT OMER
H 01/01/2001	TOP ANNONCES - SAINT QUENTIN
H	TOP ANNONCES - SAINT RAPHAEL
H 01/12/1995	TOP ANNONCES - SAINTES
H 01/01/2004	TOP ANNONCES - SALLANCHES
H	TOP ANNONCES - SALON MARTIGUES
H	TOP ANNONCES - SAVERNE
H 01/01/1983	TOP ANNONCES - SETE
H 01/01/2001	TOP ANNONCES - SOISSONS
H 01/01/1980	TOP ANNONCES - STRASBOURG
H 01/01/2001	TOP ANNONCES - TERNOIS
H 01/01/1992	TOP ANNONCES - THAIS
H 01/01/1990	TOP ANNONCES - THIONVILLE
H 01/07/1987	TOP ANNONCES - TOULON
H	TOP ANNONCES - TOURS
H 01/01/1996	TOP ANNONCES - VALENCE
H 01/01/2001	TOP ANNONCES - VALENCIENNES
H	TOP ANNONCES - VANNES
H 01/01/2002	TOP ANNONCES - VERNON
H 01/01/1983	TOP ANNONCES - VERSAILLES
H	TOP ANNONCES - VICHY
H 01/03/1988	TOP ANNONCES - VIENNE
H 01/05/1988	TOP ANNONCES - VILLEFRANCHE
H	TOP ANNONCES - VILLEMONTBLE MONTREUIL AULNAY
H 01/01/2001	TOP ANNONCES - VILLENEUVE D'ASCO
H	TOP ANNONCES - VIRE
M 01/01/1989	TOP ANNONCES - VITRE
H 01/12/2003	TOP ANNONCES - VOIRON
H 01/01/1980	TOP ANNONCES - YVETOT
H 01/01/1990	TOP EST
H 01/03/1978	VAL ET 18
H	VAL MAGAZINE
M 01/01/2000	VIVRE A L'OUEST

dont Annonces Immobilières

M 26/02/1992	GUIDE DU NEUF
H 01/01/2001	IMMO DEUX SEVRES
M 01/01/2001	IMMO VIENNE
M 01/01/2004	IMMOMEDIA 11
M 01/01/2004	IMMOMEDIA 24+47
M 01/01/2004	IMMOMEDIA 31
M 01/01/2004	IMMOMEDIA 34
M 01/01/2004	IMMOMEDIA 66
M 01/01/2004	IMMOMEDIA 81
M 01/01/2004	IMMOMEDIA 82+46
H 01/12/1999	L' OFFRE IMMOBILIERE - Meurthe et Moselle
H 01/12/2000	L' OFFRE IMMOBILIERE - Vosges
M 01/01/2005	L' OFFRE IMMOBILIERE 93 - 94
M 01/01/2003	L' OFFRE IMMOBILIERE PROVENCE ALPES DU SUD
M 03/03/1977	LE MARCHE IMMOBILIER
M 01/01/2004	LOGIC IMMO AIN BRESSE BUGEY
M 01/01/2003	LOGIC IMMO AIX
M 01/01/2003	LOGIC IMMO ANGERS
M 01/01/2003	LOGIC IMMO AUDE

M 01/01/2003 LOGIC IMMO BAB PAYS BASQUE ET LANDES
M 01/01/2003 LOGIC IMMO BORDEAUX
M 01/01/2003 LOGIC IMMO BOURGOGNE
M 01/01/2003 LOGIC IMMO CAEN
M 01/01/2003 LOGIC IMMO CHARENTES POITOU VENDEE
M 01/01/2003 LOGIC IMMO CLERMONT FERRAND
M 01/01/2003 LOGIC IMMO COTE D'OPALE
M 01/01/2005 LOGIC IMMO COTE D'OR
M 01/01/2003 LOGIC IMMO DROME
M 01/01/2003 LOGIC IMMO ESSONNE
M 01/01/2003 LOGIC IMMO GRENOBLE
M 01/01/2003 LOGIC IMMO HAUTS DE SEINE
M 01/01/2003 LOGIC IMMO LE HAVRE
M 01/01/2003 LOGIC IMMO LENS ARTOIS
M LOGIC IMMO LENS HAINAUT
M 01/01/2003 LOGIC IMMO LILLE
M 01/01/2005 LOGIC IMMO LOIRE HAUTE LOIRE
M 01/01/2003 LOGIC IMMO LOIRET CHER CENTRE CENTRE LOIRE
M 01/01/2003 LOGIC IMMO LYON
M 01/01/2003 LOGIC IMMO MANCHE
M 01/01/2003 LOGIC IMMO MARSEILLE
M 01/01/2003 LOGIC IMMO METZ
M 01/01/2003 LOGIC IMMO MONTPELLIER
M 01/01/2003 LOGIC IMMO MULHOUSE
M 01/01/2003 LOGIC IMMO NANCY
M 01/01/2003 LOGIC IMMO NANTES
M 01/01/2003 LOGIC IMMO NICE
M 01/01/2003 LOGIC IMMO NIMES GARD
M 01/01/2003 LOGIC IMMO OISE
M 01/01/2003 LOGIC IMMO PARIS EST
M 01/01/1999 LOGIC IMMO PARIS OUEST
M 01/01/2003 LOGIC IMMO PERPIGNAN
M 01/01/2003 LOGIC IMMO RENNES ET REGION
M 01/01/2003 LOGIC IMMO ROUEN
M 01/01/2003 LOGIC IMMO SAVOIE HAUTE SAVOIE
M 01/01/2003 LOGIC IMMO SEINE ET MARNE
M 01/01/2003 LOGIC IMMO SEINE SAINT DENIS
M LOGIC IMMO SOMME PICARDIE
M 01/01/2003 LOGIC IMMO ST ETIENNE LOIRE
M 01/01/2003 LOGIC IMMO STRASBOURG
M 01/01/2003 LOGIC IMMO TOULON
M 01/01/2003 LOGIC IMMO TOULOUSE
M 01/01/2003 LOGIC IMMO VAL DE MARNE
M 01/01/2003 LOGIC IMMO VAL D'OISE
M 01/01/2003 LOGIC IMMO VAUCLUSE
M 01/01/1998 LOGIC IMMO YVELINES NORD
M 01/11/1999 LOGIC IMMO YVELINES SUD
M 01/01/2003 MAG IMMO - Côte d'Armor
M 01/01/2000 MAG IMMO - Cote d'Azur
M 01/01/2003 MAG IMMO - Finistère
M 01/01/2003 MAG IMMO - Lille
M 01/01/2003 MAG IMMO - Marseille
M 01/01/2000 MAG IMMO - Morbihan
M 01/01/2000 MAG IMMO - Nantes
M 01/01/2003 MAG IMMO - Orthez
M 01/01/2000 MAG IMMO - Région parisienne Est
M 01/01/2000 MAG IMMO - Région Parisienne Nord
H 01/01/2000 MAG IMMO - Région parisienne Ouest
M 01/01/2000 MAG IMMO - Région Parisienne Sud

M 01/01/2000 MAG IMMO - Region Parisienne Sud Ouest
M 01/01/2003 MAG IMMO - Toulouse
M 01/01/2000 MAG IMMO - Var
M 01/10/1986 NOTINFO - Calvados
M 01/01/2002 NOTINFO - Dieppe
M 01/01/2002 NOTINFO - Eure
M 01/01/2002 NOTINFO - Orne
M 01/01/2002 NOTINFO - Rouen
M 01/04/2001 PRATIC IMMO - Edition Gard
M 01/01/2000 PRATIC IMMO - Edition Vaucluse
M 15/06/2003 PRO A PART
T 01/02/2005 PROPERTIES COTE D'AZUR
M 01/01/1999 REFLEX IMMOBILIER
M 01/07/2005 SELECTIS ILE DE France
M 01/07/2005 SELECTIS PACA

PRESSE GRATUITE D'INFORMATION

Presse gratuite d'information

dont Information générale et politique

H 01/09/2004 ECONOMIE MATIN - Paris
H 01/01/2005 JOURNAL ST MARTIN'S WEEK
M 01/03/2003 LA GAZETTE DE COTE D'OR
M 01/10/1999 LE CRIQUET MAGAZINE - Avallonnais et de l'Auxois
M 01/01/2004 LE CRIQUET MAGAZINE - Pays de Brocéliande et d'Armor
M 01/01/1993 LE CRIQUET MAGAZINE - Pays nantais
M 01/01/2003 LE JOURNAL DU PAYS
M 01/01/2004 MAG CLERMONT FERRAND
M 01/01/2005 MAG LIMOGES
M NEUILLY JOURNAL INDEPENDANT

dont Information spécialisée grand public

M 01/01/2005 A NOUS LYON !
H 01/06/1998 A NOUS PARIS !
T 01/07/2005 BEACH BROTHER
M 01/01/1989 COTE MAGAZINE
T 01/01/1989 COTE MARSEILLE PROVENCE
T 01/04/1990 COTE METROPOLE LYON
T 01/03/2004 ESCAPE
M 01/09/2004 FEMME EN VILLE
T 01/01/1981 FMT
M 01/06/2005 HOMME EN VILLE
T 01/11/1998 L'ACTIVITE PISCINE
M 01/01/1999 LET'S MOTIV TOULOUSE
M 01/01/2003 MAG NAUTIC
H 01/01/2004 MEDIA CINE 92
H 01/01/2004 MEDIA CINE 93
H 01/01/2004 MEDIA CINE 94
H 01/01/2004 PARIS PANAME CINE

H 01/06/2004 PARU VENDU PARIS PREMIERE COURONNE
Z 01/03/2004 SKI TIME
Z 01/03/2004 SNOW TIME
M 01/01/2001 SPECTACLES A DIJON
M 01/01/1991 SPECTACLES A METZ
M 01/05/1984 SPECTACLES A NANCY
M 01/05/1997 SPECTACLES A STRASBOURG
H 01/03/2004 SPORT FREE ATTITUDE
Z 01/11/2004 SURF TIME
T 01/06/2005 VACANCES PRATIQUES
M 01/01/2005 VISITE DECO
M 01/01/2000 VISITE IMMO
T 01/06/1994 VIVE LA FORME

Quelle est l'évolution du tirage et de la diffusion des quotidiens nationaux ? Quelle part du financement de la presse spécialisée technique et professionnelle provient des recettes de publicité ? Toutes les catégories de presse ont-elles recours au portage ? Quel type de papier est utilisé généralement par la presse médicale et dans quelles proportions ?

Autant de questions dont les réponses se trouvent dans les Tableaux statistiques de la presse.

Cet ouvrage présente les résultats détaillés par famille de titres de l'enquête menée chaque année par le département statistique de la Direction du développement des médias (DDM). Il met en outre à la disposition du lecteur des informations d'origines diverses (Insee, Service des études et des statistiques industrielles, Association mondiale des journaux...) et constitue donc un outil de référence pour toute personne s'intéressant à l'économie de la presse.



Prix : 13 €

Imprimé en France
DF : 5TS03720
ISBN : 978-2-11-006512-4

La Documentation française

29-31, quai Voltaire
75344 Paris Cedex 07
Téléphone : 01.40.15.70.00
Télécopie : 01.40.15.72.30
www.ladocumentationfrancaise.fr

9 782110 065124

