



Guide des spectateurs

Viewer guidelines Leitfaden für Zuschauer



Explications des fonctionnalités de la plateforme Interactio

Explanations of the features of the Interactio platform Erläuterungen zu den Funktionen der Interactio-Plattform





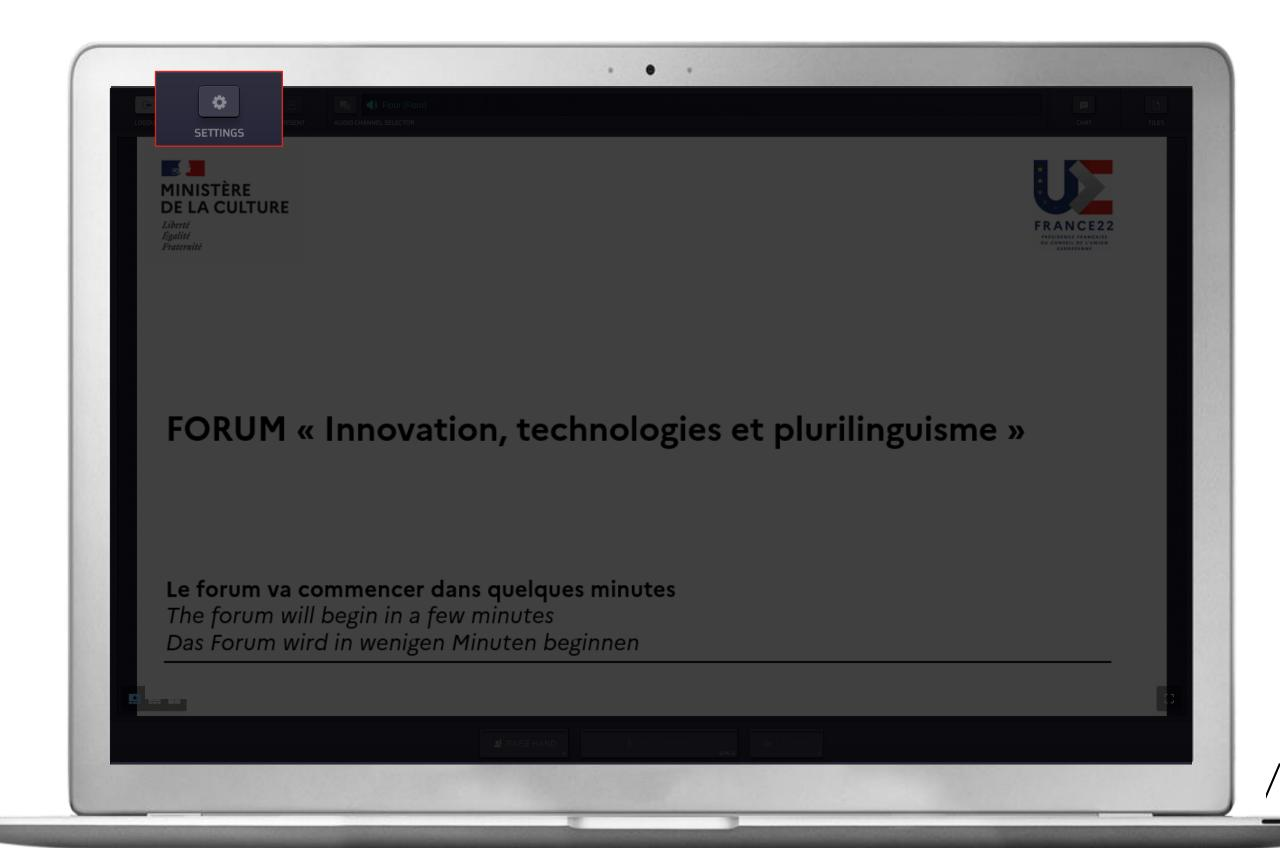


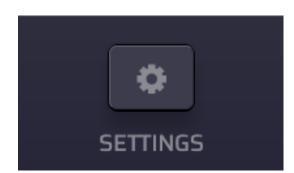
Explications des fonctionnalités de la plateforme Interactio

Explanations of the features of the Interactio platform









Appuyez sur Paramètres périphériques (Settings) pour sélectionner vos périphériques audio/vidéo et ajuster les paramètres à n'importe quel moment durant la conférence

Press Device Settings to select your incoming audio device and adjust the settings at any time during the event

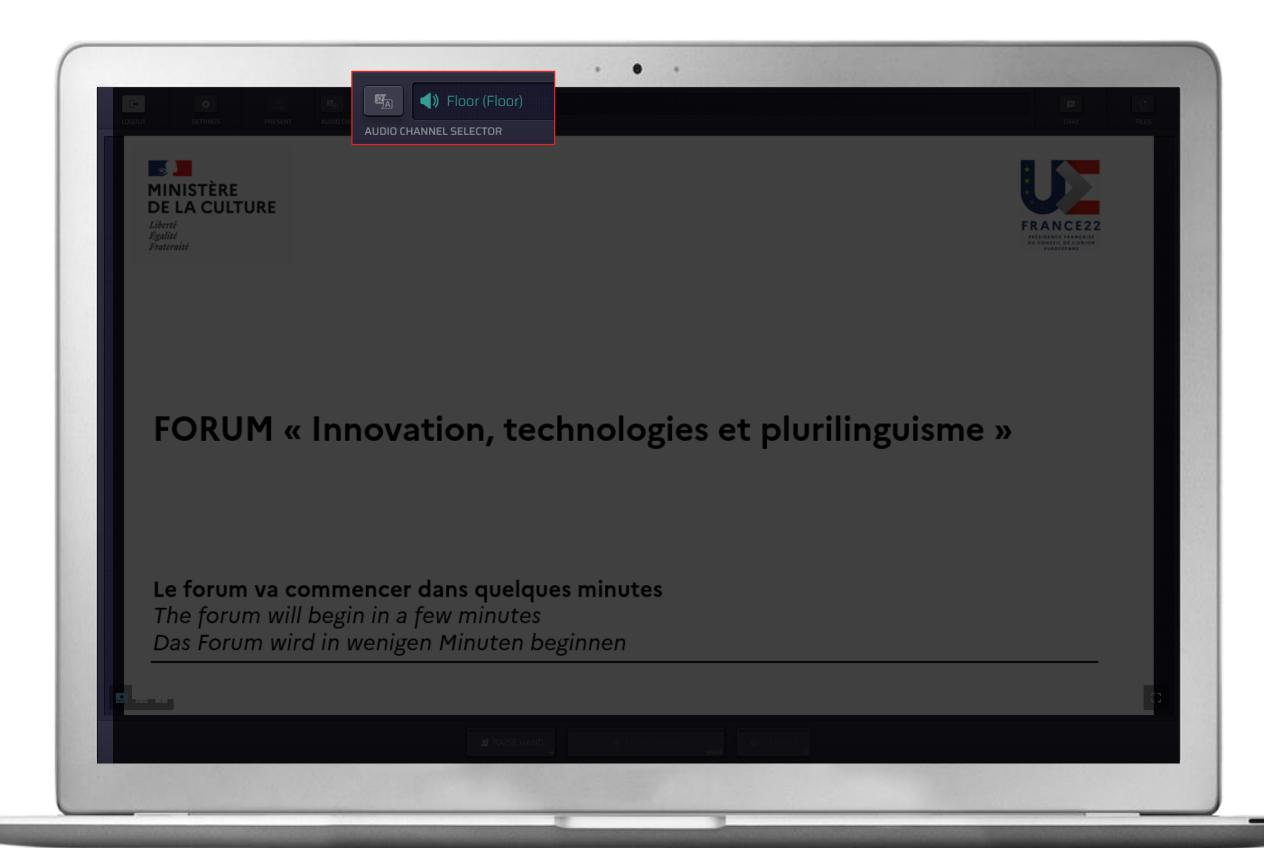
Tippen Sie auf Geräteeinstellungen, um Ihre Audio-/Videogeräte auszuwählen und die Einstellungen jederzeit während der Konferenz anzupassen.

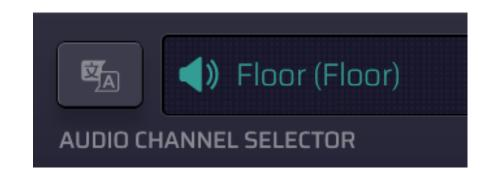


Explications des fonctionnalités de la plateforme Interactio

Explanations of the features of the Interactio platform Erläuterungen zu den Funktionen der Interactio-Plattform







Voir les Langues disponibles et choisir celle que vous préférez (Français, ANGLAIS, ALLEMAND)

See what Languages are available and select your preferred one (French, ENGLISH or GERMAN)

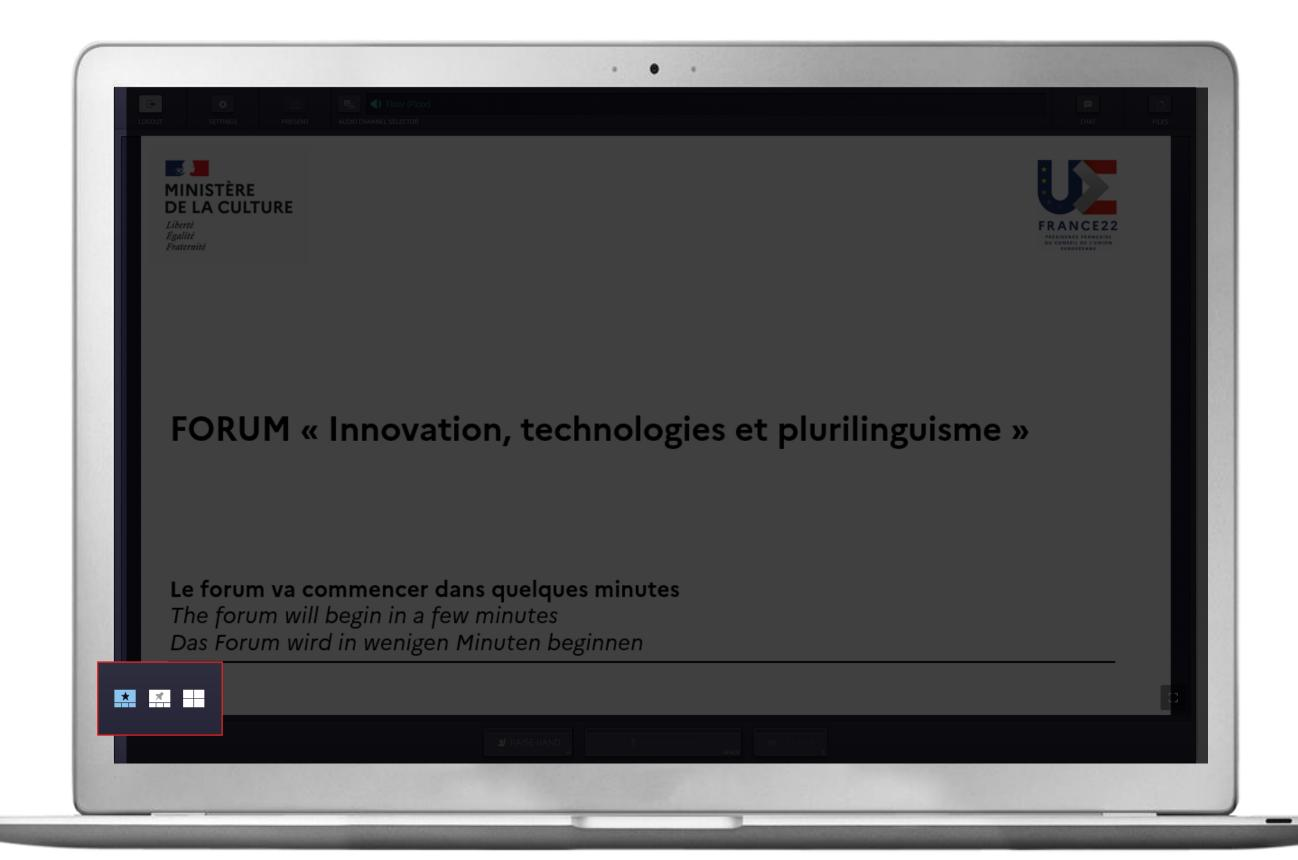
Sehen Sie sich die verfügbaren Sprachen an und wählen Sie Ihre bevorzugte Sprache (Deutsch, Englisch, Französisch).

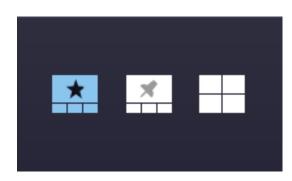


Explications des fonctionnalités de la plateforme Interactio

Explanations of the features of the Interactio platform Erläuterungen zu den Funktionen der Interactio-Plattform







Basculer entre différents Modes vidéo :

- Intervenant actif (vue Étoile)
- Épinglé (configuration recommandée)
 - Galerie

Switch between different Video modes:

- Active speaker (Star view)
- Pinned (recommended configuration)
 - Gallery

Zwischen verschiedenen Videomodi wechseln:

- Aktiver Sprecher (Stern-Ansicht)
- Angeheftet (empfohlene Konfiguration)
 - Galerie

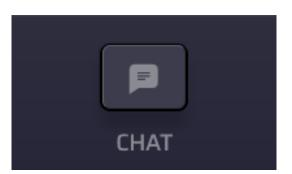


Explications des fonctionnalités de la plateforme Interactio

Explanations of the features of the Interactio platform Erläuterungen zu den Funktionen der Interactio-Plattform







Pendant les sessions de questions/réponses, vous pouvez écrire vos questions dans le chat

During the Q&A sessions, you can write your questions into the chat

Während der Frage-und-Antwort-Sitzungen,können Sie Ihre Fragen in den Chat schreiben

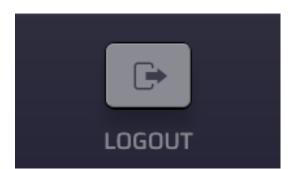


Explications des fonctionnalités de la plateforme Interactio

Explanations of the features of the Interactio platform Erläuterungen zu den Funktionen der Interactio-Plattform







Déconnectez-vous une fois la conférence finie

Logout once the event ends

Melden Sie sich nach Ende der Konferenz ab

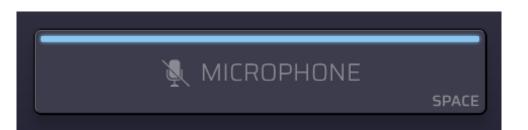


Explications des fonctionnalités de la plateforme Interactio




Explanations of the features of the Interactio platform Erläuterungen zu den Funktionen der Interactio-Plattform





Bouton bleu = votre micro est coupé

Blue button = your microphone is off



Bouton rouge = votre micro est ouvert, vous pouvez parler Red button = your microphone is on, you can speak